



### ACCIONES

La más tranzada  
Millones de pesos  
Abril 01

**ECOPETROL** ▶ **\$35.328,57**

Alzas  
Precio de cierre  
Abril 01

**ISA**  
**\$24.900,00** **2,47%**

Bajas  
Precio de cierre  
Abril 01

**CLH**  
**\$2.700,00** **-0,74%**

Fuente: BVC

### BONOS DE DEUDA PÚBLICA

(CIFRAS EN PESOS)

| TASA FIJA |         | UVR    |         |
|-----------|---------|--------|---------|
| VCTO.     | CIERRE* | VCTO.  | CIERRE* |
| SEP-19    |         | MAR-33 |         |
| MAR-21    |         | ABR-28 | 9.260   |
| JUL-20    |         | ABR-35 | 4.330   |
| FEB-23    | 0.450   | SEP-30 | 9.444   |
| MAY-22    | 4.966   | FEB-37 | 4.350   |
| MAY-25    | 2.665   | JUN-32 | 9.567   |
| JUL-24    | 8.300   | JUN-47 |         |
| MAR-27    | 3.331   | OCT-34 | 9.636   |
| AGO-26    | 8.930   |        |         |

### ADR LATINOAMERICANOS

| NOMBRE           | CIERRE (DLRS) |
|------------------|---------------|
| AMBEV-PRF ADR    | N/A           |
| AMERICA-SPON ADR | 21,79         |
| BANCO CHILE-ADR  | 21,56         |
| BANCO LATINOAM-E | 15,4          |
| BANCO MACRO-ADR  | 17,81         |
| BANCO SANTAN-ADR | 3,48          |
| BANCOLOMBIA-ADR  | 43,34         |
| BRADESCO-ADR     | 4,67          |
| BRP GROUP INC-A  | 27,77         |
| BRASKEM SA-ADR   | 18,87         |
| BUENAVENTURA-ADR | 10,32         |
| CEMEX SAB-SP ADR | 5,29          |
| CEMIG SA-ADR     | 3,27          |
| COCA-COLA F-ADR  | 56            |
| COPA HOLDIN-CL A | 82,8          |
| COPEL-ADR        | 8,01          |
| EMBOT ANDINA-ADR | 13,77         |
| EMBOT ANDINA-ADR | 11,22         |
| EMBRAER SA-ADR   | 12,95         |
| FOMENTO ECON-ADR | 83            |
| GERDAU SA-ADR    | 6,51          |
| GOL-ADR          | 7,87          |
| GRUPO AERPO-ADR  | 227,11        |
| GRUPO AERPO-ADR  | 163,81        |
| READY CAPITAL CO | 15,23         |
| GRUPO TELEV-ADR  | 11,71         |
| INDUS BACHOC-ADR | 46,56         |
| IRSA SA-ADR      | 4,98          |

Fuente: ICAP SECURITIES COLOMBIA. Estos reportes pertenecen a comportamientos mensuales y no diarios. Casillas \* cierre en blanco: Valores no operados en el día.



### OPCIONES Y FUTUROS BVC

| INSTRUMENTO        | VOLUMEN (COP)* | No. CONTRATOS | PRECIO   | OPEN INTEREST** |
|--------------------|----------------|---------------|----------|-----------------|
| ECOPETROL JUN 2022 | 2.310          | 700           | \$3.300  | 1.300           |
| ISA JUN 2022       | 50             | 2             | \$25.202 | 84              |
| TES24 MAY 2022     | 80.955         | 314           | 103%     | 36              |
| TES26 ABR 2022     | 61.670         | 260           | 95%      | 278             |
| TES25 ABR 2022     | 57.574         | 250           | 92%      | 1.002           |
|                    | 44.072         | 206           | 86%      | 438             |
| TES28 ABR 2022     | 8.538          | 40            | 85%      | 82              |
| TES32 ABR 2022     | 8.359          | 40            | 84%      | 48              |
| USD ABR 2022       | 133.134        | 704           | \$3.782  | 2.494           |
| MINI USD ABR 2022  | 1.534          | 81            | \$3.787  | 1.094           |
| COLCAP SEP 2022    | 345            | 85            | \$1.621  | 25              |

\* Los volúmenes informados corresponden al valor en millones de COP de las operaciones calzadas o registradas hasta las 03:45:00 p. m.

\*\*El Open Interest corresponde al número de contratos de posición abierta al inicio de la jornada.

Fuente: Bloomberg



### MOVIMIENTO ACCIONARIO ABRIL 01 DE 2022

| Especies Ganasta EQTY (1) | Modalidad | Cantidad No. Acciones | Número de Oper. | Monto Millones | Pr. Promedio Pesos(2) | Pr. Inicial Pesos | Pr. Mínimo Pesos(3) | Pr. Máximo Pesos(3) | Pr. Último Pesos | Variac. Día (4) | Variac. Anual (5) | Comp. EQTY (6) | PROX. P. EXD. (7) INICIA | TERMINA     | Vr. Dividendo Anual Pesos | Cap. Bursátil Millones (8) | Valor en Libros | Utilidad por Acción |
|---------------------------|-----------|-----------------------|-----------------|----------------|-----------------------|-------------------|---------------------|---------------------|------------------|-----------------|-------------------|----------------|--------------------------|-------------|---------------------------|----------------------------|-----------------|---------------------|
| BBVACOL                   | S         | 36.208,00             | 3               | 14,14          | 390,41                | 390,00            | 390,00              | 390,00              | 390,00           | 0,00%           | 30,00%            | 0,10%          | 10-JUN-2022              | 17-JUN-2022 | 16,32                     | 5.606.401,14               | 373,88          | 52,37               |
| BOCOLOMBIA                | C         | 213.173,00            | 189             | 9.261,51       | 43.445,99             | 43.380,00         | 42.480,00           | 43.680,00           | 43.610,00        | 0,53%           | 51,69%            | 10,61%         | 24-JUN-2022              | 5-JUL-2022  | 260,00                    | 40.539.174,76              | 29.323,63       | 1.593,41            |
| BOGOTA                    | C         | 71.740,00             | 98              | 3.588,72       | 50.023,92             | 49.650,00         | 49.800,00           | 50.200,00           | 50.200,00        | 1,11%           | -35,64%           | 2,18%          |                          |             | 3.336,00                  | 16.630.283,86              | 44.306,00       | 12.791,82           |
| BVC                       | C         | 52.425,00             | 51              | 497,18         | 9.483,55              | 9.400,00          | 9.400,00            | 9.500,00            | 9.400,00         | 0,00%           | -21,73%           | 0,22%          | 25-ABR-2022              | 2-MAY-2022  | 1.157,84                  | 568.826,61                 | 9.785,29        | 2.023,16            |
| CELSIA                    | C         | 118.029,00            | 99              | 519,26         | 4.399,44              | 4.360,00          | 4.370,00            | 4.417,00            | 4.403,00         | 0,99%           | -5,33%            | 2,41%          | 13-ABR-2022              | 22-ABR-2022 | 262,00                    | 4.711.089,16               | 4.857,17        | 260,91              |
| CEMARGOS                  | C         | 502.318,00            | 355             | 3.158,93       | 6.288,71              | 6.230,00          | 6.235,00            | 6.330,00            | 6.330,00         | 1,61%           | 22,91%            | 3,22%          | 08-ABR-2022              | 19-ABR-2022 | 207,57                    | 8.277.301,51               | 6.459,85        | 236,34              |
| CLH                       | C         | 15.508,00             | 4               | 42,07          | 2.712,94              | 2.720,00          | 2.700,00            | 2.700,00            | 2.700,00         | -0,74%          | -32,50%           | 0,11%          |                          |             | 0,00                      | 1.561.351,52               | 7.783,73        | 103,67              |
| CNEC                      | C         | 180.292,00            | 85              | 1.707,17       | 9.468,93              | 9.585,00          | 9.410,00            | 9.700,00            | 9.535,00         | -0,52%          | -8,49%            | 0,87%          |                          |             | 633,25                    | 1.711.675,53               | 3.567,53        | 173,50              |
| CONCRECRET                | C         | 907.577,00            | 68              | 289,10         | 318,55                | 317,20            | 316,10              | 322,00              | 318,00           | 0,25%           | -33,05%           | 0,11%          |                          |             | 0,00                      | 360.693,07                 | 1.463,04        | 92,95               |
| CORFICOLCF                | C         | 29.073,00             | 73              | 814,26         | 28.007,36             | 28.080,00         | 27.960,00           | 28.200,00           | 27.970,00        | -0,39%          | -14,54%           | 2,98%          | 17-MAY-2022              | 24-MAY-2022 | 2.042,00                  | 9.461.975,33               | 30.154,38       | 6.147,59            |
| ECOPETROL                 | C         | 9923.633,00           | 1.193           | 35.328,57      | 3.560,04              | 3.538,00          | 3.518,00            | 3.598,00            | 3.530,00         | -0,23%          | 49,20%            | 12,17%         | 13-ABR-2022              | 22-ABR-2022 | 17,00                     | 145.141.932,26             | 1.532,09        | 274,65              |
| ELCONDOR                  | C         | 53.157,00             | 7               | 37,15          | 698,90                | 700,00            | 699,00              | 699,10              | 699,00           | -0,14%          | -33,30%           | 0,10%          |                          |             | 24,27                     | 401.481,71                 | 1.884,05        | 54,81               |
| ENKA                      | C         | 200.000,00            | 1               | 4,90           | 24,50                 | 24,00             | -                   | -                   | 24,00            | 0,00%           | 55,84%            | 0,08%          |                          |             | 0,00                      | 282.569,38                 | 38,15           | 6,42                |
| ETB                       | C         | 138.644,00            | 29              | 25,49          | 183,84                | 181,00            | 184,00              | 184,90              | 184,90           | 2,15%           | -16,33%           | 0,07%          |                          |             | 0,00                      | 656.497,33                 | 588,25          | 38,19               |
| EXITO                     | C         | 15.433,00             | 22              | 255,76         | 16.572,45             | 16.950,00         | 16.200,00           | 16.920,00           | 16.920,00        | -0,18%          | 23,68%            | 0,19%          |                          |             | 387,00                    | 7.573.465,03               | 14.736,06       | 907,72              |
| FABRICATO                 | C         | -                     | -               | -              | -                     | -                 | -                   | -                   | 9,00             | 0,00%           | 100,00%           | 0,05%          |                          |             | 0,00                      | 82.816,64                  | 48,44           | -5,17               |
| GEB                       | C         | 511.340,00            | 82              | 1.264,97       | 2.473,84              | 2.470,00          | 2.460,00            | 2.530,00            | 2.464,00         | -0,24%          | -8,40%            | 7,82%          |                          |             | 273,00                    | 22.622.420,17              | 1.540,11        | 292,75              |
| GRUBOLIVAR                | C         | 7.638,00              | 25              | 658,78         | 86.250,01             | 85.000,00         | 85.000,00           | 87.000,00           | 86.500,00        | 1,76%           | 33,08%            | 1,49%          |                          |             | 1.529,00                  | 18.495.381,25              | 147.389,08      | 9.893,48            |
| GRUPOARGOS                | C         | 186.484,00            | 124             | 2.614,45       | 14.019,72             | 13.880,00         | 13.830,00           | 14.120,00           | 13.980,00        | 0,72%           | 18,68%            | 4,61%          | 28-JUN-2022              | 6-JUL-2022  | 382,00                    | 11.184.830,35              | 19.131,83       | 316,53              |
| GRUPOAVAL                 | C         | 3.242,00              | 4               | 3,13           | 964,02                | 964,00            | -                   | -                   | 964,80           | 0,00%           | -18,79%           | 0,50%          | 24-MAY-2022              | 1-JUN-2022  | 54,00                     | 20.706.598,64              | 744,00          | 149,38              |
| GRUPOSAURA                | C         | 543.882,00            | 556             | 19.684,33      | 36.192,28             | 35.620,00         | 35.350,00           | 36.300,00           | 36.300,00        | 1,91%           | 67,28%            | 8,55%          | 24-JUN-2022              | 5-JUL-2022  | 603,40                    | 19.483.563,07              | 42.317,14       | 686,96              |
| ISA                       | C         | 356.055,00            | 227             | 8.758,22       | 24.597,95             | 24.300,00         | 24.180,00           | 24.900,00           | 24.900,00        | 2,47%           | 10,67%            | 10,02%         | 15-JUL-2022              | 25-JUL-2022 | 1.303,00                  | 27.581.179,56              | 12.423,17       | 1.679,78            |
| MINEROS                   | C         | 6.414,00              | 35              | 22,17          | 3.456,16              | 3.442,00          | -                   | -                   | 3.442,00         | 0,00%           | -22,30%           | 0,47%          |                          |             | 258,36                    | 900.728,04                 | 4.840,34        | 639,62              |
| NUTRESA                   | C         | 333.142,00            | 146             | 15.138,11      | 45.440,43             | 45.800,00         | 45.000,00           | 46.500,00           | 46.500,00        | 1,53%           | 100,69%           | 4,43%          | 08-ABR-2022              | 19-ABR-2022 | 702,00                    | 21.296.812,14              | 17.787,05       | 1.411,87            |
| OCCIDENTE                 | S         | -                     | -               | -              | -                     | -                 | -                   | -                   | 29.200,00        | 0,00%           | -12,84%           | 0,46%          | 26-ABR-2022              | 3-MAY-2022  | 1.233,96                  | 4.552.272,67               | 29.518,24       | 2.753,33            |
| PAZRIO                    | S         | -                     | -               | -              | -                     | -                 | -                   | -                   | 10,81            | 0,00%           | 35,63%            | 0,01%          | 26-SEP-2022              | 3-OCT-2022  | 0,00                      | 268.851,70                 | 42,92           | 2,85                |
| PFAVAL                    | C         | 1.385.299,00          | 305             | 1.180,24       | 851,98                | 851,60            | 842,00              | 857,00              | 854,40           | 0,33%           | -25,31%           | 3,40%          | 24-MAY-2022              | 1-JUN-2022  | 54,00                     | 20.706.598,64              | 744,00          | 149,38              |
| PFCOLOM                   | C         | 478.336,00            | 688             | 19.308,34      | 40.365,64             | 40.310,00         | 40.030,00           | 40.500,00           | 40.500,00        | 0,47%           | 38,79%            | 11,45%         | 24-JUN-2022              | 5-JUL-2022  | 260,00                    | 40.539.174,76              | 29.323,63       | 1.593,41            |
| PFCMARGOS                 | C         | 55.150,00             | 50              | 224,64         | 4.073,27              | 4.100,00          | 4.000,00            | 4.150,00            | 4.150,00         | 1,22%           | 1,22%             | 0,96%          | 08-ABR-2022              | 19-ABR-2022 | 127,60                    | 8.277.301,51               | 6.459,85        | 236,34              |
| PFCORFICOL                | C         | 7.556,00              | 13              | 174,41         | 23.081,93             | 22.850,00         | 23.000,00           | 23.110,00           | 23.000,00        | 0,66%           | -14,81%           | 0,29%          | 17-MAY-2022              | 24-MAY-2022 | 2.042,00                  | 9.461.975,33               | 30.154,38       | 6.147,59            |
| PFDVAVINDA                | C         | 50.099,00             | 79              | 1.664,48       | 33.223,77             | 32.950,00         | 32.510,00           | 33.380,00           | 33.380,00        | 1,31%           | 11,83%            | 3,33%          | 08-SEP-2022              | 15-SEP-2022 | 311,03                    | 3.604.822,50               | 27.592,79       | 1.482,96            |
| PFGUPOARG                 | C         | 10.488,00             | 24              | 98,54          | 9.395,34              | 9.400,00          | 9.400,00            | 9.400,00            | 9.400,00         | 0,00%           | -1,05%            | 2,13%          | 28-JUN-2022              | 6-JUL-2022  | 382,00                    | 11.184.830,35              | 19.131,83       | 316,53              |
| PFGURPSURA                | C         | 68.737,00             | 58              | 1.546,01       | 22.491,64             | 22.300,00         | 22.360,00           | 22.900,00           | 22.400,00        | 0,45%           | 18,27%            | 2,68%          | 24-JUN-2022              | 5-JUL-2022  | 603,40                    | 19.483.563,07              | 42.317,14       | 686,96              |
| POPULAR                   | S         | -                     | -               | -              | -                     | -                 | -                   | -                   | 261,00           | 0,00%           | -6,79%            | 0,08%          | 26-ABR-2022              | 3-MAY-2022  | 13,68                     | 2.016.310,22               | 385,91          | 38,60               |
| PROMIGAS                  | C         | 6.332,00              | 29              | 45,73          | 7.221,37              | 7.200,00          | 7.200,00            | 7.200,00            | 7.200,00         | 0,00%           | -4,00%            | 1,38%          | 13-ABR-2022              | 22-ABR-2022 | 462,00                    | 8.170.905,91               | 4.116,31        | 1.228,24            |
| TERPEL                    | C         | 10.795,00             | 57              | 112,27         | 10.400,16             | 10.450,00         | 10.380,00           | 10.400,00           | 10.400,00        | -0,48%          | 34,19%            | 0,45%          |                          |             | 0,00                      | 1.886.814,85               | 13.074,45       | 2.168,14            |
| VILLAS                    | C         | 1.950,00              | 2               | 9,70           | 4.972,56              | 5.000,00          | -                   | -                   | 5.000,00         | 0,00%           | 0,00%             | 0,01%          | 26-ABR-2022              | 3-MAY-2022  | 285,36                    | 1.123.687,74               | 7.342,88        | 628,40              |

(1) La Ganasta EQTY se recalcula trimestralmente evaluando la frecuencia y rotación de cada especie. (2) El precio medio es calculado al tomar el volumen total de todas las operaciones de contado realizadas en el día de negociación, dividido entre la cantidad total de acciones negociadas en el mismo día. (3) Los precios mayor y menor son calculados tomando solo las operaciones de contado del día de negociación que han cumplido con el criterio de marcación de precio definido en el artículo 3.3.3.3 de la Circular Única de la BVC. (4) La variación diaria se calcula considerando el cambio entre el precio de cierre del día y el último precio de cierre de la acción. (5) La variación anual se calcula considerando el cambio en el precio de cierre en un año calendario. (6) La participación porcentual de cada acción en el EQTY se calcula teniendo en cuenta el último precio de cierre y la ponderación fija que se asigna trimestralmente. (7) Hace referencia al tiempo durante el cual se entiende que una operación de compra venta de acciones no comprende el derecho a percibir los dividendos pendientes de pago por parte del comprador siempre que tales operaciones se celebren en el período determinado entre el primer día hábil de pago de dividendos de las respectivas acciones y los cuatro (4) días hábiles bursátiles inmediatamente anteriores a tal fecha. (8) Es el valor dado a una empresa en bolsa y se obtiene multiplicando el número de acciones en circulación para cada uno de los diferentes tipos de acciones que componen el capital de la empresa por su precio de cierre. (9) Es el rendimiento del dividendo en el año sobre el precio de cierre de la acción. (10) Es la relación de precio de cierre con el valor en libros. (11) Es la relación del precio de cierre con la utilidad por acción. (12)

**ÍNDICE DE MILLONARIOS** (Datos del 31 de Marzo 2022)

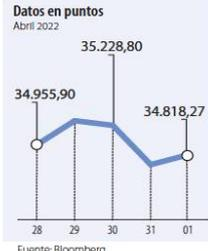
|   | Patrimonio neto total | Último cambio(\$) | Cambio YTD(\$) |
|---|-----------------------|-------------------|----------------|
|  ELON R MUSK             | 271.000 MILLONES      | 3.830 MILLONES    | 1.140 MILL.    |
|  JEFF BEZOS              | 188.000 MILLONES      | 3.110 MILLONES    | 4.300 MILL.    |
|  BERNARD ARNAULT         | 149.000 MILLONES      | 2.950 MILLONES    | 29.400 MILL.   |
|  WILLIAM HENRY GATES III | 134.000 MILLONES      | 1.020 MILLONES    | 4.480 MILL.    |
|  WARREN E. BUFFETT       | 128.000 MILLONES      | 1.680 MILLONES    | 18.700 MILL.   |
|  LARRY PAGE              | 124.000 MILLONES      | 2.270 MILLONES    | 4.620 MILL.    |
|  SERGEY BRIN             | 119.000 MILLONES      | 2.130 MILLONES    | 4.880 MILL.    |
|  STEVE BALLMER           | 108.000 MILLONES      | 1.520 MILLONES    | 2.140 MILL.    |
|  LAWRENCE JOSEPH ELLISON | 104.000 MILLONES      | 746 MILLONES      | 3.070 MILL.    |
|  MUKESH AMBANI           | 98.200 MILLONES       | 1.580 MILLONES    | 8.240 MILL.    |

Fuente: Bloomberg / Cifras en dólares

| Yield (9) | QTOBIN (10) | RPG (11) | YTD (12) | COMP. COLCAP(13) | COMP. COLCSC(14) | Especies Ganasta EQTV(1) |
|-----------|-------------|----------|----------|------------------|------------------|--------------------------|
| 4,18%     | 1,04        | 7,45     | 21,88%   | 0,00%            | 4,98%            | BBVACOL                  |
| 0,60%     | 1,49        | 27,37    | 25,68%   | 10,75%           | 0,00%            | BCOLOMBIA                |
| 6,65%     | 1,13        | 3,92     | -28,49%  | 0,97%            | 0,00%            | BOGOTA                   |
| 12,32%    | 0,96        | 4,65     | -4,81%   | 0,30%            | 10,82%           | BVC                      |
| 5,95%     | 0,91        | 16,88    | 5,23%    | 2,05%            | 0,00%            | CELSIA                   |
| 3,28%     | 0,98        | 26,78    | 3,60%    | 2,87%            | 0,00%            | CEMARGOS                 |
| 0,00%     | 0,35        | 26,04    | -5,59%   | 0,00%            | 5,50%            | CLH                      |
| 6,64%     | 2,67        | 54,96    | -5,69%   | 1,32%            | 0,00%            | CNEC                     |
| 0,00%     | 0,22        | 3,42     | 9,66%    | 0,00%            | 5,56%            | CONCONCRET               |
| 7,30%     | 0,93        | 4,55     | -2,20%   | 2,63%            | 0,00%            | CORFICOLCF               |
| 0,48%     | 2,30        | 12,85    | 31,23%   | 16,85%           | 0,00%            | ECOPETROL                |
| 3,47%     | 0,37        | 12,75    | -13,70%  | 0,00%            | 4,97%            | ELCONDOR                 |
| 0,00%     | 0,63        | 3,74     | 17,53%   | 0,00%            | 3,71%            | ENKA                     |
| 0,00%     | 0,31        | 4,84     | -2,68%   | 0,07%            | 3,20%            | ETB                      |
| 2,29%     | 1,15        | 18,64    | 47,26%   | 0,00%            | 9,26%            | EXITO                    |
| 0,00%     | 0,19        | -1,74    | 12,50%   | 0,00%            | 2,60%            | FABRICATO                |
| 11,08%    | 1,60        | 8,42     | -1,44%   | 6,56%            | 0,00%            | GEB                      |
| 1,77%     | 0,59        | 8,74     | 12,70%   | 1,32%            | 0,00%            | GRUBOLIVAR               |
| 2,73%     | 0,73        | 44,17    | 3,17%    | 4,00%            | 0,00%            | GRUPOARGOS               |
| 5,60%     | 1,30        | 6,46     | -8,46%   | 0,00%            | 0,00%            | GRUPOAVAL                |
| 1,66%     | 0,86        | 52,84    | 21,00%   | 4,12%            | 0,00%            | GRUPOSURA                |
| 5,23%     | 2,00        | 14,82    | 11,16%   | 10,67%           | 0,00%            | ISA                      |
| 7,51%     | 0,71        | 5,38     | -5,31%   | 0,25%            | 0,00%            | MINEROS                  |
| 4,23%     | 0,99        | 10,61    | 6,18%    | 0,00%            | 15,72%           | NUTRESA                  |
| 0,00%     | 0,25        | 3,79     | -22,73%  | 0,00%            | 0,48%            | PAZRIO                   |
| 6,32%     | 1,15        | 5,72     | -19,32%  | 3,25%            | 0,00%            | PFAVAL                   |
| 0,64%     | 1,38        | 25,42    | 26,56%   | 17,71%           | 0,00%            | PFBECOLM                 |
| 3,07%     | 0,64        | 17,56    | -0,24%   | 0,84%            | 0,00%            | PFCMARGOS                |
| 8,88%     | 0,76        | 3,74     | -0,86%   | 0,32%            | 13,87%           | PFCORFICOL               |
| 0,93%     | 1,21        | 22,51    | 4,97%    | 3,31%            | 0,00%            | PFDVAVNDA                |
| 4,06%     | 0,49        | 29,70    | 1,08%    | 1,93%            | 0,00%            | PFGRUPOARG               |
| 2,69%     | 0,53        | 32,61    | 0,67%    | 2,45%            | 0,00%            | PFGRUPOSURA              |
| 5,24%     | 0,68        | 6,76     | -12,94%  | 0,00%            | 4,06%            | POPULAR                  |
| 6,42%     | 1,75        | 5,86     | 1,41%    | 0,87%            | 0,00%            | PROMIGAS                 |
| 0,00%     | 0,80        | 4,80     | 0,58%    | 0,37%            | 14,64%           | TERPEL                   |
| 5,71%     | 0,68        | 7,96     | 11,11%   | 0,00%            | 0,64%            | VILLAS                   |

Variación porcentual del precio de cierre de hoy con el primer día hábil del año. (13) La participación porcentual de cada acción en el COLCAP se calcula teniendo en cuenta el último precio de cierre y la ponderación fija que se asigna trimestralmente. (14) La participación porcentual de cada acción en el COLCSC se calcula teniendo en cuenta el último precio de cierre y la ponderación fija que se asigna trimestralmente.

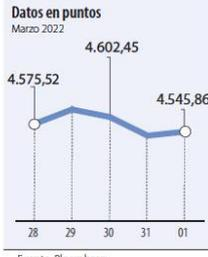
**DOW JONES**



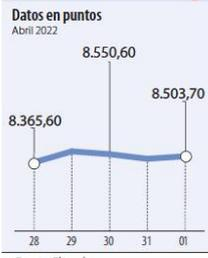
**NASDAQ**



**STANDARD & POOR'S**



**IBEX**



**NIKKEI**



**BOVESPA**



**FONDOS DE INVERSIÓN COLECTIVA CATEGORIZADOS**

DATOS AL 30 DE MARZO DE 2022

| CATEGORÍA DE FIC / ADMINISTRADOR                     | NOMBRE FIC   | RENTABILIDAD EFECTIVA ANUAL MENSUAL (%) | RENTABILIDAD EFECTIVA ANUAL SEMESTRAL (%) | RENTABILIDAD EFECTIVA ANUAL ANUAL (%) |
|--|--|---|---|---------------------------------------|
| <b>FONDOS RENTA FIJA PESOS DE LIQUIDEZ</b>           |  |   |   |                                       |
| BTG PACTUAL  | BTG PACTUAL - LIQUIDEZ - CLASE A                   | 1,026                                   | 1,558                                     | 1,451                                 |
| FIDUAGRARIA  | CONFIRENTA - 1                                     | 2,492                                   | 1,497                                     | 1,365                                 |
| FIDUCIARIA BANCOLOMBIA S.A.                          | FIDUCIARIA - ÚNICA                                 | 2,719                                   | 1,490                                     | 1,340                                 |
| FIDUCIARIA CORFICOLOMBIANA S.A.                      | FIC VALOR PLUS I - TP1                             | 2,659                                   | 0,626                                     | 0,761                                 |
| FIDUCOLMENA  | RENTAFACIL - PERSONA NATURAL Y PYME                | 2,433                                   | 0,494                                     | 0,773                                 |
| FIDUOCCIDENTE S.A.                                   | FIC OCCIDENTE - PYMES Y PERSONA NATURAL            | 3,328                                   | 1,622                                     | 1,579                                 |
| SKANDIA FIDUCIARIA S.A.                              | SKANDIA EFECTIVO - TIPO D                          | 2,367                                   | 1,360                                     | 1,236                                 |
| FIDUCOOMEVA  | FIC ABIERTO AVANZAR VISTA - ASOCIADOS A COOMEVA    | 1,745                                   | 0,820                                     | 0,966                                 |
| VALORES BANCOLOMBIA S.A.                             | RENTE LIQUIDEZ - ÚNICA                             | 4,766                                   | 3,088                                     | 2,680                                 |
| <b>FONDOS RENTA FIJA NACIONAL ENTIDADES PÚBLICAS</b> |  |   |   |                                       |
| FIDUCIARIA BANCOLOMBIA S.A.                          | FIDUOXEDENTES - ÚNICA                              | 2,481                                   | 1,378                                     | 1,401                                 |
| FIDUAGRARIA  | FIC 600 - 1  | 3,336                                   | 1,397                                     | 1,506                                 |
| FIDUCIARIA BOGOTA S.A.                               | FIDUGOB - HASTA 10.834 SMLLV                       | 2,096                                   | 0,809                                     | 1,079                                 |
| FIDUCOLDEX   | FIC FIDUCOLDEX - PERSONA NATURAL < 2,000 MM        | 1,979                                   | 0,880                                     | 1,092                                 |
| FIDUOCCIDENTE S.A.                                   | FIC OCCITIOSOROS - TIPO 1 - GENERAL I              | 3,756                                   | 1,773                                     | 1,529                                 |
| FIDUPOPULAR  | FIDULIQUIDEZ - FIDULIQUIDEZ DIRECTOS               | 2,940                                   | 1,499                                     | 1,559                                 |
| ITAU ASSET MANAGEMENT                                | ITAU MONEY MARKET - TIPO A                         | 3,425                                   | 1,396                                     | 1,452                                 |
| <b>FONDOS RENTA FIJA PESOS DE CORTO PLAZO</b>        |  |   |   |                                       |
| FIDUAGRARIA  | RENTAPAIS - ÚNICA                                  | 3,408                                   | 2,290                                     | 1,907                                 |
| FIDUCIARIA POPULAR S.A.                              | RENTAR - RENTAR OTROS INVERSIONISTAS               | 1,501                                   | 0,114                                     | -                                     |
| FIDUCIARIA BANCOLOMBIA S.A.                          | FIDURENTA - PARTICIPACION 30                       | -1,456                                  | -1,095                                    | 0,360                                 |
| FIDUOCCIDENTE S.A.                                   | FIC OCCIAVANZA - ÚNICA                             | 7,883                                   | 3,291                                     | 2,614                                 |
| FIDUPOPULAR  | RENTAR 30 - ÚNICA                                  | 0,126                                   | -0,373                                    | 1,099                                 |
| ITAU ASSET MANAGEMENT                                | ITAU CORTO PLAZO - TIPO A                          | 2,920                                   | 0,789                                     | 1,160                                 |
| <b>FONDOS RENTA FIJA PESOS DE MEDIANO PLAZO</b>      |  |   |   |                                       |
| CORREDORES DAVIVIENDA                                | FIC MULTIESCALA - A                                | -2,309                                  | -2,337                                    | -0,467                                |
| FIDUCIARIA BANCOLOMBIA S.A.                          | PLAN SEMILLA - ÚNICA                               | -4,296                                  | -3,521                                    | -0,937                                |
| FIDUCIARIA CORFICOLOMBIANA S.A.                      | DEUDA CORPORATIVA - ÚNICA                          | -3,258                                  | -1,688                                    | 0,052                                 |
| ITAU ASSET MANAGEMENT                                | ITAU MEDIANO PLAZO - ÚNICA                         | 0,116                                   | -2,910                                    | -0,766                                |
| <b>FONDOS RENTA FIJA PESOS DE LARGO PLAZO</b>        |  |   |   |                                       |
| CORREDORES DAVIVIENDA                                | FIC RENTA FIJA LARGO PLAZO - PÚBLICO GENERAL       | -12,009                                 | -7,297                                    | -3,608                                |
| CREDICORP CAPITAL S.A.                               | CREDICORP CAPITAL RENTA FIJA COLOMBIA - ÚNICA      | -7,673                                  | -9,132                                    | -4,179                                |
| FIDUCIARIA BANCOLOMBIA S.A.                          | RENTE FIJA PLAZO - ÚNICA                           | -6,732                                  | -6,136                                    | -2,220                                |
| FIDUCIARIA BOGOTA S.A.                               | ÓPTIMO - ÚNICA                                     | -2,873                                  | -12,197                                   | -5,886                                |
| ITAU ASSET MANAGEMENT                                | ITAU LARGO PLAZO - ÚNICA                           | -7,266                                  | -10,070                                   | -5,278                                |
| <b>FONDO DE ACTIVO DE CRÉDITO</b>                    |  |   |   |                                       |
| CREDICORP CAPITAL S.A.                               | CREDICORP CAPITAL FACTORING - ÚNICA                | 7,765                                   | 6,920                                     | 6,688                                 |
| CREDICORP CAPITAL S.A.                               | CREDICORP CAPITAL DERECHOS ECONOMICOS 2026 - ÚNICA | 6,406                                   | 6,586                                     | 6,405                                 |
| <b>FONDO ACCIONARIO NACIONAL</b>                     |  |   |   |                                       |
| FIDUCIARIA BANCOLOMBIA S.A.                          | RENTE ACCIONES - PÚBLICO GENERAL                   | 102,533                                 | 36,817                                    | 20,916                                |
| FIDUCIARIA CORFICOLOMBIANA S.A.                      | ACCIONES PLUS - ÚNICA                              | 74,614                                  | 35,013                                    | 22,186                                |
| ITAU ASSET MANAGEMENT                                | FIC ITAU ACCIONES - ÚNICA                          | 107,865                                 | 43,208                                    | 25,870                                |
| VALORES BANCOLOMBIA S.A.                             | RENTE VARIABLE COLOMBIA - ÚNICA                    | 109,626                                 | 40,725                                    | 24,081                                |
| <b>FONDO DE RENTA FIJA INTERNACIONAL</b>             |  |   |   |                                       |
| CREDICORP CAPITAL S.A.                               | CREDICORP CAPITAL DEUDA CORPORATIVA LATAM - ÚNICA  | -10,555                                 | -11,136                                   | -3,525                                |
| CREDICORP CAPITAL S.A.                               | CREDICORP CAPITAL RENTA FIJA GLOBAL - ÚNICA        | -21,246                                 | -14,778                                   | -5,410                                |
| CREDICORP CAPITAL S.A.                               | CREDICORP CAPITAL DÓLAR EFECTIVO - ÚNICA           | -39,159                                 | -5,140                                    | -0,940                                |
| BTG PACTUAL S.A.                                     | RENTE FIJA INTERNACIONAL - CLASE A                 | -51,657                                 | -18,572                                   | -6,709                                |
| <b>FONDO ACCIONARIO INTERNACIONAL</b>                |  |   |   |                                       |
| BTG PACTUAL  | ACCIONES MERCADOS EMERGENTES - CLASE A             | -35,171                                 | -13,451                                   | -13,187                               |
| CREDICORP CAPITAL S.A.                               | CREDICORP CAPITAL ACCIONES GLOBALES - ÚNICA        | -12,790                                 | -2,612                                    | 3,928                                 |
| VALORES BANCOLOMBIA S.A.                             | RENTE ALTA CONVICIÓN - ÚNICA                       | 53,963                                  | 3,639                                     | 7,571                                 |
| FIDUCIARIA CORFICOLOMBIANA S.A.                      | ACCIONES GLOBALES - ÚNICA                          | -8,753                                  | -2,419                                    | 2,630                                 |
| <b>FONDO DE ALTO RENDIMIENTO NACIONAL</b>            |  |   |   |                                       |
| FIDUCIARIA CORFICOLOMBIANA S.A.                      | CAPITAL PLUS - ÚNICA                               | 3,002                                   | 0,591                                     | 1,144                                 |
| FIDUOCCIDENTE S.A.                                   | FIC RENTA FIJA DINAMICA - ÚNICA                    | -1,152                                  | -1,635                                    | 0,281                                 |
| SKANDIA FIDUCIARIA S.A.                              | SKANDIA MULTIPLAZO - TIPO D                        | 1,052                                   | -2,181                                    | -0,409                                |
| VALORES BANCOLOMBIA S.A.                             | RENTE FIJA PLUS - PÚBLICO GENERAL                  | -3,762                                  | -3,329                                    | -0,463                                |
| <b>FONDO BALANCEADO MENOR RIESGO</b>                 |  |   |   |                                       |
| FIDUCIARIA BOGOTA S.A.                               | ES+ - PRINCIPAL                                    | 5,126                                   | -1,801                                    | 1,242                                 |
| FIDUCIARIA CORFICOLOMBIANA S.A.                      | S.A. ESTRATEGIA MODERADA - ÚNICA                   | 13,066                                  | 7,638                                     | 5,404                                 |
| OLD MUTUAL SOCIEDAD FIDUCIARIA S.A.                  | FIC SKANDIA DINÁMICO - TIPO D180                   | 2,556                                   | -4,148                                    | -3,183                                |
| <b>FONDO BALANCEADO MODERADO</b>                     |  |   |   |                                       |
| FIDUCIARIA BANCOLOMBIA S.A.                          | RENTE BALANCEADO - ÚNICA                           | 15,756                                  | 2,499                                     | 4,541                                 |
| FIDUCIARIA BOGOTA S.A.                               | CUBRIR BALANCEADO INTERNACIONAL - >= 80 SMLLV      | -14,817                                 | -0,489                                    | 3,729                                 |
| <b>FONDO BALANCEADO MAYOR RIESGO</b>                 |  |   |   |                                       |
| FIDUCIARIA DAVIVIENDA                                | FIC SEGURIDAD - ÚNICA                              | 67,359                                  | 26,873                                    | 16,543                                |
| <b>FONDO INMOBILIARIO DE RENTA NACIONAL</b>          |  |   |   |                                       |
| CREDICORP CAPITAL S.A.                               | INMOVAL FONDO INMOBILIARIO - ÚNICA                 | 36,248                                  | 18,627                                    | 13,134                                |
| SKANDIA FIDUCIARIA S.A.                              | SKANDIA COMPRAR PARA ARRENDAR - TIPO C             | 14,092                                  | 11,641                                    | 9,164                                 |
| <b>FONDO INMOBILIARIO DE DESARROLLO NACIONAL</b>     |  |   |   |                                       |
| OLD MUTUAL SOCIEDAD FIDUCIARIA S.A.                  | GRANDES SUPERFICIES - ÚNICA                        | 20,699                                  | 12,241                                    | 10,745                                |
| CREDICORP CAPITAL S.A.                               | INMOVAL DESARROLLOS - ÚNICA                        | 1,295                                   | -0,410                                    | -0,447                                |

NOTAS: - La información de cada categoría corresponde al Grupo de Participación Retail. - Las rentabilidades se encuentran expresadas en términos efectivos anuales y no son indicativas de futuros resultados. - El inversionista debe tener en cuenta otros factores tales como la política de inversión y el perfil de riesgo de cada Fondo de Inversión Colectiva. - La información contenida es solo una guía general y no debe ser usada como base para la toma de decisiones de inversión o desinversión.

Fuente: www.ficcolombia.com