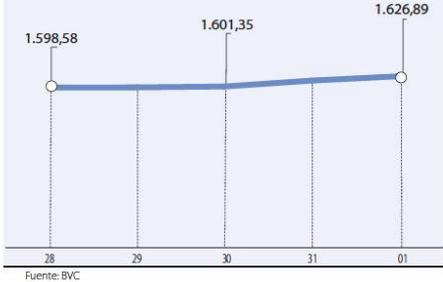


**MSCI COLCAP**

Datos en unidades  
Abril 2022



**ACCIONES**

La más tranzada  
Millones de pesos  
Abril 01

**ECOPETROL** ▶ \$35.328,57

Alzas  
Precio de cierre  
Abril 01

ISA  
\$24.900,00 **2,47%**

Bajas  
Precio de cierre  
Abril 01

CLH  
\$2.700,00 **-0,74%**

Fuente: BVC

**BONOS DE DEUDA PÚBLICA**

(CIFRAS EN PESOS)

TASA FIJA	UVR	
VCTO.	CIERRE*	
SEP-19	MAR-33	
MAR-21	ABR-28	9.260
JUL-20	ABR-35	4.330
FEB-23	SEP-30	9.444
MAY-22	FEB-37	4.350
MAY-25	JUN-32	9.567
JUL-24	JUN-47	
MAR-27	OCT-34	9.636
AGO-26		8.930

Fuente: ICAP SECURITIES COLOMBIA. Estos reportes pertenecen a comportamientos mensuales y no diarios. Casillas \* cierre en blanco: Valores no operados en el día.

**ADR LATINOAMERICANOS**

NOMBRE	CIERRE (DLRS)
AMBEV-PRF ADR	N/A
AMERICA-SPON ADR	21,79
BANCO CHILE-ADR	21,56
BANCO LATINOAM-E	15,4
BANCO MACRO-ADR	17,81
BANCO SANTAN-ADR	3,48
BANCOLOMBIA-ADR	43,34
BRADESCO-ADR	4,67
BRP GROUP INC-A	27,77
BRASKEM SA-ADR	18,87
BUENAVENTURA-ADR	10,32
CEMEX SAB-SP ADR	5,29
CEMIG SA-ADR	3,27
COCA-COLA F-ADR	56
COPEL-ADR	82,8
COPEL-ADR	8,01
EMBOT ANDINA-ADR	13,77
EMBOT ANDINA-ADR	11,22
EMBRAER SA-ADR	12,95
FOMENTO ECON-ADR	83
GERDAU SA-ADR	6,51
GOL-ADR	7,87
GRUPO AEROPRO-ADR	227,11
GRUPO AEROPRO-ADR	163,81
READY CAPITAL CO	15,23
GRUPO TELEV-ADR	11,71
INDUS BACHOC-ADR	46,56
IRSA SA-ADR	4,98

Fuente: Bloomberg

**COLSC**

Datos en unidades  
Abril 2022



**COLIR**

Datos en unidades  
Abril 2022



**OPCIONES Y FUTUROS BVC**

INSTRUMENTO	VOLUMEN (COP)*	No. CONTRATOS	PRECIO	OPEN INTEREST**
ECOPETROL JUN 2022	2.310	700	\$3.300	1.300
ISA JUN 2022	50	2	\$25.202	84
TES24 MAY 2022	80.955	314	103%	36
TES26 ABR 2022	61.670	260	95%	278
TES25 ABR 2022	57.574	250	92%	1.002
	44.072	206	86%	438
TES28 ABR 2022	8.538	40	85%	82
TES32 ABR 2022	8.359	40	84%	48
USD ABR 2022	133.134	704	\$3.782	2.494
MINI USD ABR 2022	1.534	81	\$3.787	1.094
COLCAP SEP 2022	345	85	\$1.621	25

\* Los volúmenes informados corresponden al valor en millones de COP de las operaciones calzadas o registradas hasta las 03:45:00 p. m.  
\*\*El Open Interest corresponde al número de contratos de posición abierta al inicio de la jornada.



**MOVIMIENTO ACCIONARIO ABRIL 01 DE 2022**

Especies Canasta EQTY (1)	Modalidad	Cantidad No. Acciones	Número de Oper.	Monto Millones	Pr. Promedio Pesos(2)	Pr. Inicial Pesos	Pr. Mínimo Pesos(3)	Pr. Máximo Pesos(3)	Pr. Último Pesos	Variac. Día (4)	Variac. Anual (5)	Comp. EQTY (6)	PROX. P. EXD. (7) INICIA	TERMINA	Vr. Dividendo Anual Pesos	Cap. Bursátil Millones (8)	Valor en Libros	Utilidad por Acción
BBVACOL	S	36.208,00	3	14,14	390,41	390,00	390,00	390,00	390,00	0,00%	30,00%	0,10%	10-JUN-2022	17-JUN-2022	16,32	5.606.401,14	373,88	52,37
BOCOLOMBIA	C	213.173,00	189	9.261,51	43.445,99	43.380,00	42.480,00	43.680,00	43.610,00	0,53%	-51,69%	10,61%	24-JUN-2022	5-JUL-2022	260,00	40.539.174,76	29.323,63	1.593,41
BOGOTA	C	71.740,00	98	3.588,72	50.023,92	49.650,00	49.800,00	50.200,00	50.200,00	1,11%	-35,64%	2,18%			3.336,00	16.630.283,86	44.206,00	12.791,82
BVC	C	52.425,00	51	497,18	9.483,55	9.400,00	9.400,00	9.500,00	9.400,00	0,00%	-21,73%	0,22%	25-ABR-2022	2-MAY-2022	1.157,84	568.826,61	9.785,29	2.023,16
CELSIA	C	118.029,00	99	519,26	4.399,44	4.360,00	4.370,00	4.417,00	4.403,00	0,99%	-5,33%	2,41%	13-ABR-2022	22-ABR-2022	262,00	4.711.089,16	4.857,17	260,91
CEMARGOS	C	502.318,00	355	3.158,93	6.288,71	6.230,00	6.235,00	6.330,00	6.330,00	1,61%	22,91%	3,22%	08-ABR-2022	19-ABR-2022	207,57	8.277.301,51	6.459,85	236,34
CLH	C	15.508,00	4	42,07	2.712,94	2.720,00	2.700,00	2.700,00	2.700,00	-0,74%	-32,50%	0,11%			0,00	1.561.351,52	7.783,73	103,67
CNEC	C	180.292,00	85	1.707,17	9.468,93	9.585,00	9.410,00	9.700,00	9.525,00	-0,52%	-8,49%	0,87%			633,25	1.711.675,53	3.567,53	173,50
CONCRET	C	907.577,00	68	289,10	318,55	317,20	316,10	322,00	318,00	0,25%	-33,05%	0,11%			0,00	360.693,07	1.463,04	92,95
CORFICOLCF	C	29.073,00	73	814,26	28.007,36	28.080,00	27.960,00	28.200,00	27.970,00	-0,39%	-14,54%	2,98%	17-MAY-2022	24-MAY-2022	2.042,00	9.461.975,33	30.154,38	6.147,59
ECOPETROL	C	9.923.633,00	1.193	35.328,57	3.560,04	3.538,00	3.518,00	3.598,00	3.530,00	-0,23%	49,20%	12,17%	13-ABR-2022	22-ABR-2022	17,00	145.141.932,26	1.532,09	274,65
ELCONDOR	C	53.157,00	7	37,15	698,90	700,00	699,00	699,00	699,00	-0,14%	-33,30%	0,10%			24,27	401.481,71	1.884,05	54,81
ENKA	C	200.000,00	1	4,90	24,50	24,00	-	-	24,00	0,00%	55,84%	0,08%			0,00	282.569,38	38,15	6,42
ETB	C	138.644,00	29	25,49	183,84	181,00	184,00	184,90	184,90	2,15%	-16,33%	0,07%			0,00	656.497,33	588,25	38,19
EXITO	C	15.433,00	22	255,76	16.572,45	16.950,00	16.200,00	16.920,00	16.920,00	-0,18%	23,68%	0,19%			387,00	7.573.465,03	14.736,06	907,72
FABRICATO	C	-	-	-	-	-	-	-	9,00	0,00%	100,00%	0,05%			0,00	82.816,64	48,44	-5,17
GEB	C	511.340,00	82	1.264,97	2.473,84	2.470,00	2.460,00	2.530,00	2.464,00	-0,24%	-8,40%	7,82%			273,00	22.622.420,17	1.540,11	292,75
GRUPOBOLIVAR	C	7.638,00	25	658,78	86.250,01	85.000,00	85.000,00	87.000,00	86.500,00	1,76%	33,08%	1,49%			1.529,00	18.495.381,25	147.389,08	9.893,48
GRUPOARGOS	C	186.484,00	124	2.614,45	14.019,72	13.880,00	13.830,00	14.120,00	13.980,00	0,72%	18,68%	4,61%	28-JUN-2022	6-JUL-2022	382,00	11.184.830,35	19.131,83	316,53
GRUPOVAL	C	3.242,00	4	3,13	964,02	964,80	-	-	964,80	0,00%	-18,79%	0,50%	24-MAY-2022	1-JUN-2022	54,00	20.706.598,64	744,00	149,38
GRUPOSURA	C	543.882,00	556	19.684,33	36.192,28	35.620,00	35.350,00	36.300,00	36.300,00	1,91%	67,28%	8,55%	24-JUN-2022	5-JUL-2022	603,40	19.483.563,07	42.317,14	686,96
ISA	C	356.055,00	227	8.758,22	24.597,95	24.300,00	24.180,00	24.900,00	24.900,00	2,47%	10,67%	10,02%	15-JUL-2022	25-JUL-2022	1.303,00	27.581.179,56	12.423,17	1.679,78
MINEROS	C	6.414,00	35	22,17	3.456,16	3.442,00	-	-	3.442,00	0,00%	-22,30%	0,47%			258,36	900.728,04	4.840,34	639,62
NUTRESA	C	333.142,00	146	15.138,11	45.440,43	45.800,00	45.000,00	46.500,00	46.500,00	1,53%	100,69%	4,43%	08-ABR-2022	19-ABR-2022	702,00	21.296.812,14	17.787,05	1.411,87
OCCIDENTE	S	-	-	-	-	-	-	-	29.200,00	0,00%	-12,84%	0,46%	26-ABR-2022	3-MAY-2022	1.233,96	4.552.272,67	29.518,24	2.753,33
PAZRIO	S	-	-	-	-	-	-	-	10,81	0,00%	35,63%	0,01%	26-SEP-2022	3-OCT-2022	0,00	268.851,70	42,92	2,85
PFANAL	C	1.385.299,00	305	1.180,24	851,98	851,60	842,00	857,00	854,40	0,33%	-25,31%	3,40%	24-MAY-2022	1-JUN-2022	54,00	20.706.598,64	744,00	149,38
PBECOLOM	C	478.336,00	688	19.308,34	40.365,64	40.310,00	40.030,00	40.500,00	40.500,00	0,47%	38,79%	11,45%	24-JUN-2022	5-JUL-2022	260,00	40.539.174,76	29.323,63	1.593,41
PCEMARGOS	C	55.150,00	50	224,64	4.073,27	4.100,00	4.000,00	4.150,00	4.150,00	1,22%	1,72%	0,96%	08-ABR-2022	19-ABR-2022	127,60	8.277.301,51	6.459,85	236,34
PFORFICOL	C	7.556,00	13	174,41	23.081,93	22.850,00	23.000,00	23.110,00	23.000,00	0,66%	-14,81%	0,29%	17-MAY-2022	24-MAY-2022	2.042,00	9.461.975,33	30.154,38	6.147,59
PFDAVINDA	C	50.099,00	79	1.664,48	33.223,77	32.950,00	32.510,00	33.380,00	33.380,00	1,31%	11,83%	3,33%	08-SEP-2022	15-SEP-2022	311,03	3.604.822,50	17.592,79	1.482,96
PGRUPOARG	C	10.488,00	24	98,54	9.395,34	9.400,00	9.400,00	9.400,00	9.400,00	0,00%	-1,05%	2,13%	28-JUN-2022	6-JUL-2022	382,00	11.184.830,35	19.131,83	316,53
PGRUPOSURA	C	68.737,00	58	1.546,01	22.491,64	22.300,00	22.360,00	22.900,00	22.400,00	0,45%	18,27%	2,68%	24-JUN-2022	5-JUL-2022	603,40	19.483.563,07	42.317,14	686,96
POPULAR	S	-	-	-	-	-	-	-	261,00	0,00%	-6,79%	0,08%	26-ABR-2022	3-MAY-2022	13,68	2.016.310,22	385,91	38,60
PROMIGAS	C	6.332,00	29	45,73	7.221,37	7.200,00	7.200,00	7.200,00	7.200,00	0,00%	-4,00%	1,38%	13-ABR-2022	22-ABR-2022	462,00	8.170.905,91	4.116,31	1.228,24
TERPEL	C	10.795,00	57	112,27	10.400,16	10.450,00	10.380,00	10.400,00	10.400,00	-0,48%	34,19%	0,45%			0,00	1.886.814,85	13.074,45	2.168,14
VILLAS	C	1.950,00	2	9,70	4.972,56	5.000,00	-	-	5.000,00	0,00%	0,00%	0,01%	26-ABR-2022	3-MAY-2022	285,36	1.123.687,74	7.342,88	628,40

Otras Especies (1)	Modalidad	Cantidad No. Acciones	Número de Oper.	Monto Millones	Pr. Promedio Pesos(2)	Pr. Inicial Pesos	Pr. Mínimo Pesos(3)	Pr. Máximo Pesos(3)	Pr. Último Pesos	Variac. Día (4)	Variac. Anual (5)	Fecha	ULTIMO MOVIMIENTO DE LA ESPECIE P. Medio	P. Cierre	P.P. Exd. (7)	Cap. Bursátil Millones (8)	Valor en Libros
HCOSEL	C	500.319,00	22	7.829,33	15.648,68	15.430,00	15.505,00	16.541,50	15.505,00	0,49%	25,75%	31-MAR-2022	15.375,82	15.430,00	-	155,05	15.000,00
ICOLCAP	C	443.748,00	35	7.364,25	16.595,56	16.348,50	16.564,50										

**ÍNDICE DE MILLONARIOS** (Datos del 31 de Marzo 2022)

	Patrimonio neto total	Último cambio(\$)	Cambio YTD(\$)
ELON R MUSK	271.000 MILLONES	3.830 MILLONES	1.140 MILL.
JEFF BEZOS	188.000 MILLONES	3.110 MILLONES	4.300 MILL.
BERNARD ARNAULT	149.000 MILLONES	2.950 MILLONES	29.400 MILL.
WILLIAM HENRY GATES III	134.000 MILLONES	1.020 MILLONES	4.480 MILL.
WARREN E. BUFFETT	128.000 MILLONES	1.680 MILLONES	18.700 MILL.
LARRY PAGE	124.000 MILLONES	2.270 MILLONES	4.620 MILL.
SERGEY BRIN	119.000 MILLONES	2.130 MILLONES	4.880 MILL.
STEVE BALLMER	108.000 MILLONES	1.520 MILLONES	2.140 MILL.
LAWRENCE JOSEPH ELLISON	104.000 MILLONES	746 MILLONES	3.070 MILL.
MUKESH AMBANI	98.200 MILLONES	1.580 MILLONES	8.240 MILL.

Fuente: Bloomberg / Cifras en dólares

Yield (9)	QTOBIN (10)	RPG (11)	YTD (12)	COMP. COLCAP(13)	COMP. COLSIC(14)	Especies Ganasta EQTY(1)
4,18%	1,04	7,45	21,88%	0,00%	4,98%	BBVACOL
0,60%	1,49	27,37	25,68%	10,75%	0,00%	BCOLOMBIA
6,65%	1,13	3,92	-28,49%	0,97%	0,00%	BOGOTA
12,32%	0,96	4,65	-8,11%	0,30%	10,82%	BVC
5,95%	0,91	16,88	5,23%	2,05%	0,00%	CELSIA
3,28%	0,98	26,78	3,60%	2,87%	0,00%	CEMARGOS
0,00%	0,35	26,04	-5,99%	0,00%	5,50%	CLH
6,64%	2,67	54,96	-5,69%	1,32%	0,00%	CNEC
0,00%	0,22	3,42	9,66%	0,00%	5,56%	CONCONCRET
7,30%	0,93	4,55	-2,20%	2,63%	0,00%	CORFICOLCF
0,48%	2,30	12,85	31,23%	16,85%	0,00%	ECOPETROL
3,47%	0,37	12,75	-13,70%	0,00%	4,97%	ELCONDOR
0,00%	0,63	3,74	17,53%	0,00%	3,71%	ENKA
0,00%	0,31	4,84	-2,68%	0,07%	3,20%	ETB
2,29%	1,15	18,64	47,26%	0,00%	9,26%	EXITO
0,00%	0,19	-1,74	12,50%	0,00%	2,60%	FABRICATO
11,08%	1,60	8,42	-1,44%	6,56%	0,00%	GEB
1,77%	0,59	8,74	12,70%	1,32%	0,00%	GRUBOLIVAR
2,73%	0,73	44,17	3,17%	4,00%	0,00%	GRUPOARGOS
5,60%	1,30	6,46	-8,46%	0,00%	0,00%	GRUPOANAL
1,66%	0,86	52,84	21,00%	4,12%	0,00%	GRUPOSURA
5,23%	2,00	14,82	11,16%	10,67%	0,00%	ISA
7,51%	0,71	5,38	-5,31%	0,35%	0,00%	MINEROS
1,51%	2,61	32,94	62,36%	4,13%	0,00%	NUTRESA
4,23%	0,99	10,61	6,18%	0,00%	15,72%	OCCIDENTE
0,00%	0,25	3,79	-22,73%	0,00%	0,48%	PAZRIO
6,32%	1,15	5,72	-19,32%	3,25%	0,00%	PFAVAL
0,64%	1,38	25,42	26,56%	17,71%	0,00%	PFCOLOM
3,07%	0,64	17,56	-0,24%	0,84%	0,00%	PFCEMARGOS
8,88%	0,76	3,74	-0,86%	0,32%	13,87%	PFCORFICOL
0,93%	1,21	22,51	4,97%	3,31%	0,00%	PFDVAVNDA
4,06%	0,49	29,70	1,08%	1,93%	0,00%	PFGRUPOARG
2,69%	0,53	32,61	0,67%	2,45%	0,00%	PFGRUPOSURA
5,24%	0,68	6,76	-12,94%	0,00%	4,06%	POPULAR
6,42%	1,75	5,86	1,41%	0,87%	0,00%	PROMIGAS
0,00%	0,80	4,80	0,58%	0,37%	14,64%	TERPEL
5,71%	0,68	7,96	11,11%	0,00%	0,64%	VILLAS

Utilidad por Acción	YIELD (9)	QTOBIN (10)	RPG (11)	YTD (12)	Otras Especies
0,00	2,40%	1,03	0,00	15,44%	HCOLSEL
0,00	2,16%	0,97	0,00	16,39%	ICOLCAP

Variación porcentual del precio de cierre de hoy con el primer día hábil del año. (13) La participación porcentual de cada acción en el COLCAP se calcula teniendo en cuenta el último precio de cierre y la ponderación fija que se asigna trimestralmente. (14) La participación porcentual de cada acción en el COLSIC se calcula teniendo en cuenta el último precio de cierre y la ponderación fija que se asigna trimestralmente.

Continúa S. Salsosa Fuente: BVC

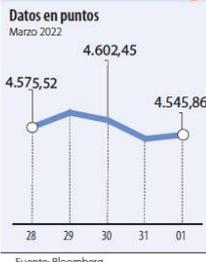
**DOW JONES**




**NASDAQ**



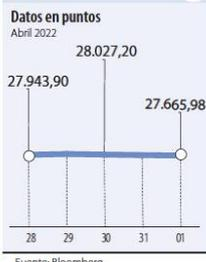
**STANDARD & POOR'S**



**IBEX**



**NIKKEI**



**BOVESPA**



**FONDOS DE INVERSIÓN COLECTIVA CATEGORIZADOS**

DATOS AL 30 DE MARZO DE 2022

CATEGORÍA DE FIC / ADMINISTRADOR	NOMBRE FIC	RENTABILIDAD SEMESTRAL ANUAL (%)	RENTABILIDAD TRIMESTRAL ANUAL (%)	RENTABILIDAD ANUAL (%)
<b>FONDOS RENTA FIJA PESOS DE LIQUIDEZ</b>				
BTG PACTUAL	BTG PACTUAL - LIQUIDEZ - CLASE A	1,026	1,558	1,451
FIDUAGRARIA	CONFIRENTA - 1	2,492	1,497	1,365
FIDUCIARIA BANCOLOMBIANA S.A.	FIDUCUENTA - ÚNICA	2,719	1,490	1,340
FIDUCIARIA CORFICOLOMBIANA S.A.	FIC VALOR PLUS I - TP1	2,659	0,626	0,761
FIDUCOLMENA	RENTAFACIL - PERSONA NATURAL Y PYME	2,433	0,494	0,773
FIDUOCCIDENTE S.A.	FIC OCCIDENTE - PYMES Y PERSONA NATURAL	3,328	1,622	1,579
SKANDIA FIDUCIARIA S.A.	SKANDIA EFECTIVO - TIPO D	2,367	1,360	1,236
FIDUCOOMEVA	FIC ABIERTO AVANZAR VISTA - ASOCIADOS A COOMEVA	1,745	0,820	0,966
VALORES BANCOLOMBIANA S.A.	RENDA LIQUIDEZ - ÚNICA	4,766	3,088	2,680
<b>FONDOS RENTA FIJA NACIONAL ENTIDADES PÚBLICAS</b>				
FIDUCIARIA BANCOLOMBIANA S.A.	FIDUOXCEDENTES - ÚNICA	2,481	1,378	1,401
FIDUAGRARIA	FIC 600 - 1	3,336	1,397	1,506
FIDUCIARIA BOGOTA S.A.	FIDUGOB - HASTA 10.834 SMLLV	2,096	0,809	1,079
FIDUCOLDEX	FIC FIDUCOLDEX - PERSONA NATURAL < 2,000 MM	1,979	0,880	1,092
FIDUOCCIDENTE S.A.	FIC OCCIDENTOS - TIPO 1 - GENERAL I	3,756	1,773	1,529
FIDUPOPULAR	FIDULIQUIDEZ - FIDULIQUIDEZ DIRECTOS	2,940	1,499	1,559
ITAU ASSET MANAGEMENT	ITAU MONEY MARKET - TIPO A	3,425	1,396	1,452
<b>FONDOS RENTA FIJA PESOS DE CORTO PLAZO</b>				
FIDUAGRARIA	RENTAPAIS - ÚNICA	3,408	2,290	1,907
FIDUCIARIA POPULAR S.A.	RENTAR - RENTAR OTROS INVERSIONISTAS	1,501	0,114	-
FIDUCIARIA BANCOLOMBIANA S.A.	FIDURENTA - PARTICIPACION 30	-1,456	-1,095	0,360
FIDUOCCIDENTE S.A.	FIC OCCIAVANZA - ÚNICA	7,883	3,291	2,614
FIDUPOPULAR	RENTAR 30 - ÚNICA	0,126	-0,373	1,099
ITAU ASSET MANAGEMENT	ITAU CORTO PLAZO - TIPO A	2,920	0,789	1,160
<b>FONDOS RENTA FIJA PESOS DE MEDIANO PLAZO</b>				
CORREDORES DAVIVIENDA	FIC MULTIESCALA - A	-2,309	-2,337	-0,467
FIDUCIARIA BANCOLOMBIANA S.A.	PLAN SEMILLA - ÚNICA	-4,296	-3,521	-0,937
FIDUCIARIA CORFICOLOMBIANA S.A.	DEUDA CORPORATIVA - ÚNICA	-3,258	-1,688	0,052
ITAU ASSET MANAGEMENT	ITAU MEDIANO PLAZO - ÚNICA	0,116	-2,910	-0,766
<b>FONDOS RENTA FIJA PESOS DE LARGO PLAZO</b>				
CORREDORES DAVIVIENDA	FIC RENTA FIJA LARGO PLAZO - PÚBLICO GENERAL	-12,009	-7,297	-3,608
CREDICORP CAPITAL S.A.	CREDICORP CAPITAL RENTA FIJA COLOMBIA - ÚNICA	-7,673	-9,132	-4,179
FIDUCIARIA BANCOLOMBIANA S.A.	RENDA FIJA PLAZO - ÚNICA	-6,732	-6,136	-2,220
FIDUCIARIA BOGOTA S.A.	ÓPTIMO - ÚNICA	-2,873	-12,197	-5,886
ITAU ASSET MANAGEMENT	ITAU LARGO PLAZO - ÚNICA	-7,266	-10,070	-5,278
<b>FONDO DE ACTIVO DE CRÉDITO</b>				
CREDICORP CAPITAL S.A.	CREDICORP CAPITAL FACTORING - ÚNICA	7,765	6,920	6,688
CREDICORP CAPITAL S.A.	CREDICORP CAPITAL DERECHOS ECONÓMICOS 2026 - ÚNICA	6,406	6,586	6,405
<b>FONDOS ACCIONARIO NACIONAL</b>				
FIDUCIARIA BANCOLOMBIANA S.A.	RENDA ACCIONES - PÚBLICO GENERAL	102,533	36,817	20,916
FIDUCIARIA CORFICOLOMBIANA S.A.	ACCIONES PLUS - ÚNICA	74,614	35,013	22,186
ITAU ASSET MANAGEMENT	FIC ITAU ACCIONES - ÚNICA	107,865	43,208	25,870
VALORES BANCOLOMBIANA S.A.	RENDA VARIABLE COLOMBIA - ÚNICA	109,626	40,725	24,081
<b>FONDO DE RENTA FIJA INTERNACIONAL</b>				
CREDICORP CAPITAL S.A.	CREDICORP CAPITAL DEUDA CORPORATIVA LATAM - ÚNICA	-10,555	-11,136	-3,525
CREDICORP CAPITAL S.A.	CREDICORP CAPITAL RENTA FIJA GLOBAL - ÚNICA	-21,246	-14,778	-5,410
CREDICORP CAPITAL S.A.	CREDICORP CAPITAL DÓLAR EFECTIVO - ÚNICA	-39,159	-5,140	-0,940
BTG PACTUAL S.A.	RENDA FIJA INTERNACIONAL - CLASE A	-51,657	-18,572	-6,709
<b>FONDO ACCIONARIO INTERNACIONAL</b>				
BTG PACTUAL	ACCIONES MERCADOS EMERGENTES - CLASE A	-35,171	-13,451	-13,187
CREDICORP CAPITAL S.A.	CREDICORP CAPITAL ACCIONES GLOBALES - ÚNICA	-12,790	-2,612	3,928
VALORES BANCOLOMBIANA S.A.	RENDA ALTA CONVICIÓN - ÚNICA	53,963	3,639	7,571
FIDUCIARIA CORFICOLOMBIANA S.A.	ACCIONES GLOBALES - ÚNICA	-8,753	-2,419	2,630
<b>FONDO DE ALTO RENDIMIENTO NACIONAL</b>				
FIDUCIARIA CORFICOLOMBIANA S.A.	CAPITAL PLUS - ÚNICA	3,002	0,591	1,144
FIDUOCCIDENTE S.A.	FIC RENTA FIJA DINÁMICA - ÚNICA	-1,152	-1,635	0,281
SKANDIA FIDUCIARIA S.A.	SKANDIA MULTIPLAZO - TIPO D	1,052	-2,181	-0,409
VALORES BANCOLOMBIANA S.A.	RENDA FIJA PLUS - PÚBLICO GENERAL	-3,762	-3,329	-0,463
<b>FONDO BALANCEADO MENOR RIESGO</b>				
FIDUCIARIA BOGOTA S.A.	ES+ - PRINCIPAL	5,126	-1,801	1,242
FIDUCIARIA CORFICOLOMBIANA S.A.	S.A. ESTRATEGIA MODERADA - ÚNICA	13,066	7,638	5,404
OLD MUTUAL SOCIEDAD FIDUCIARIA S.A.	FIC SKANDIA DINÁMICO - TIPO D180	2,556	-4,148	-3,183
<b>FONDO BALANCEADO MODERADO</b>				
FIDUCIARIA BANCOLOMBIANA S.A.	RENDA BALANCEADO - ÚNICA	15,756	2,499	4,541
FIDUCIARIA BOGOTA S.A.	CUBRIR BALANCEADO INTERNACIONAL - >= 80 SMLLV	-14,817	-0,489	3,729
<b>FONDO BALANCEADO MAYOR RIESGO</b>				
FIDUCIARIA DAVIVIENDA	FIC SEGURIDAD - ÚNICA	67,359	26,873	16,543
<b>FONDO INMOBILIARIO DE RENTA NACIONAL</b>				
CREDICORP CAPITAL S.A.	INMOVAL FONDO INMOBILIARIO - ÚNICA	36,248	18,627	13,134
SKANDIA FIDUCIARIA S.A.	SKANDIA COMPRAR PARA ARRENDAR - TIPO C	14,092	11,641	9,164
<b>FONDO INMOBILIARIO DE DESARROLLO NACIONAL</b>				
OLD MUTUAL SOCIEDAD FIDUCIARIA S.A.	GRANDES SUPERFICIES - ÚNICA	20,699	12,241	10,745
CREDICORP CAPITAL S.A.	INMOVAL DESARROLLOS - ÚNICA	1,295	-0,410	-0,447

NOTAS: - La información de cada categoría corresponde al Grupo de Participación Retail. - Las rentabilidades se encuentran expresadas en términos efectivos anuales y no son indicativas de futuros resultados. - El inversionista debe tener en cuenta otros factores tales como la política de inversión y el perfil de riesgo de cada Fondo de Inversión Colectiva. - La información contenida es solo una guía general y no debe ser usada como base para la toma de decisiones de inversión o desinversión. Fuente: www.ficcolombiana.com