

### ACCIONES

La más tranzada  
Millones de pesos  
Mayo 16

**ECOPETROL** ▶ 33.572,80

Alzas  
Precio de cierre  
Mayo 16

**PFDVAVNDA** **\$38.120,00** **3,08%**

Bajas  
Precio de cierre  
Mayo 16

**PFAVH** **\$1.250,00** **-4,94%**

Fuente: BVC

### BONOS DE DEUDA PÚBLICA

(CIFRAS EN PESOS)

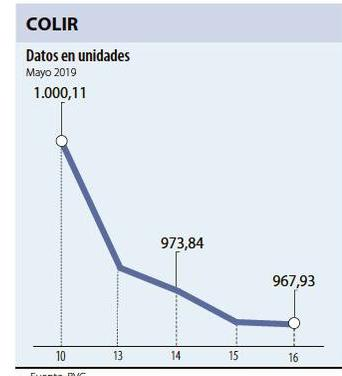
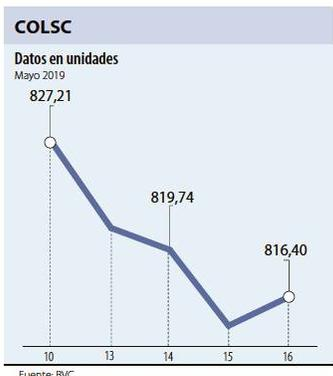
VCTO.	TASA FIJA	CIERRE*	VCTO.	UVR	CIERRE*
NOV-18			MAY-17		
SEP-19	4.338		ABR-19		
JUL-20	4.465		MAR-21	1.753	
MAY-22	5.305		FEB-23	2.276	
JUL-24	5.845		MAY-25		
AGO-26	6.270		MAR-33		
ABR-28	6.530		ABR-35	3.570	
SEP-30	6.785				

Fuente: ICAP SECURITIES COLOMBIA Estos reportes pertenecen a comportamientos mensuales y no diarios. Casillas \* cierre\* en blanco: Valores no operados en el día.

### ADR LATINOAMERICANOS

NOMBRE	CIERRE (DLRS)
AMERICA-SPON ADR	14,31
AMERICAN RENAL A	6,41
BANCO CHILE-ADR	28,29
BANCO LATINOAM-E	20,33
BANCO MACRO-ADR	45,73
BANCO SANTAN-ADR	4,62
BANCOLOMBIA-ADR	47,3
BBVA BANCO F-ADR	8,6
BRADESCO-ADR	8,09
BUENAVENTURA-ADR	15,11
CEMEX SAB-SP ADR	4,4
CEMIG SA-ADR	3,14
COCA-COLA F-ADR	63,14
COPA HOLDIN-CLA	93,87
COPEL-ADR PR B	10,86
CPFL ENERGIA-ADR	14,41
EMBOT ANDINA-ADR	20,4
EMBOT ANDINA-ADR	18,15
EMBRAER SA-ADR	17,15
FOMENTO ECON-ADR	98,73
GERDAU SA-ADR	3,37
GOL-ADR	10,42
GRUPO AEROPRO-ADR	158,51
GRUPO AEROPRO-ADR	100,03
READY CAPITAL CO	14,71
GRUPO TELEV-ADR	9,45
INDUS BACHOC-ADR	54,65
IRSA SA-ADR	9,27

Fuente: Bloomberg



### OPCIONES Y FUTUROS BVC

INSTRUMENTO	VOLUMEN (COP)*	No. CONTRATOS	PRECIO	OPEN INTEREST**
PFAVH JUN 2019	1.534	1.283	\$1.196	6.036
CLH SEP 2019	565	125	\$4.522	210
PFBCELOM JUN 2019	119	3	\$39.574	178
EXITO JUN 2019	99	7	\$14.086	946
ECOPETROL JUN 2019	31	10	\$3.123	3.431
TES22 JUN 2019	201.293	774	104%	2.768
TES24 JUN 2019	18.861	64	118%	984
TES28 JUN 2019	9.654	40	97%	573
TES26 JUN 2019	8.549	32	107%	412
TES20 JUN 2019	5.351	20	107%	1.001
TES32 JUN 2019	2.505	10	100%	332
USD JUN 2019	198.411	1.204	\$3.296	5.350
MINI USD JUN 2019	824	50	\$3.296	562
COLCAP JUN 2019	754	20	\$1.508	342

\* Los volúmenes informados corresponden al valor en millones de COP de las operaciones calzadas o registradas hasta las 03:45:00 p. m.  
\*\*El Open Interest corresponde al número de contratos de posición abierta al inicio de la jornada.

## MOVIMIENTO ACCIONARIO MAYO 16 DE 2019

Especies Canasta EQTY (1)	Modalidad	Cantidad No. Acciones	Número de Oper.	Monto Millones	Pr. Promedio Pesos(2)	Pr. Inicial Pesos	Pr. Mínimo Pesos(3)	Pr. Máximo Pesos(3)	Pr. Último Pesos	Variac. Día (4)	Variac. Anual (5)	Comp. EQTY (6)	PROX. P. EXD. (7) INICIA	TERMINA	Vr. Dividendo Anul Pesos	Cap. Bursátil Millones (8)	Valor en Libros	Utilidad por Acción
BBVACOL	C	103.352,00	4	32,04	310,00	310,00	310,00	310,00	310,00	0,00%	15,67%	0,08%	07-JUN-2019	13-JUN-2019	19,09	4.440.993,21	302,11	38,18
BCOLOMBIA	C	162.734,00	193	5.996,38	36.847,76	37.520,00	36.200,00	37.600,00	36.620,00	-2,40%	9,51%	9,42%	25-JUN-2019	2-JUL-2019	1.092,00	36.252.943,85	24.560,08	2.823,52
BMC	S	-	-	-	-	-	-	-	-	0,00%	86,49%	0,02%	-	-	168,73	81.694,66	1.345,43	188,93
BOGOTA	C	483,00	3	32,15	66.568,41	66.340,00	66.620,00	66.620,00	66.620,00	0,42%	-4,67%	2,74%	28-MAY-2019	4-JUN-2019	3.840,00	22.069.910,57	55.127,18	8.526,64
BVC	C	585,00	2	7,04	12.040,00	12.140,00	-	-	12.140,00	0,00%	8,39%	0,02%	26-AGO-2019	30-AGO-2019	550,00	734.633,51	8.156,46	648,84
CELSIA	C	242.888,00	79	1.047,17	4.311,34	4.310,00	4.300,00	4.315,00	4.305,00	-0,12%	-6,00%	2,36%	17-JUL-2019	23-JUL-2019	184,00	4.606.231,84	4.841,17	507,26
CEMARGOS	C	1.259.661,00	310	9.283,08	7.369,51	7.400,00	7.200,00	7.500,00	7.330,00	-0,95%	-22,84%	3,66%	28-JUN-2019	5-JUL-2019	242,00	9.709.497,00	6.215,24	131,17
CLH	C	236.814,00	46	1.048,45	4.427,30	4.430,00	4.345,00	4.500,00	4.345,00	-1,92%	-48,76%	0,64%	-	-	0,00	2.512.619,40	8.498,69	352,67
CNEC	C	13.821,00	7	138,09	9.991,29	10.000,00	10.000,00	10.040,00	10.000,00	0,00%	7,53%	0,21%	-	-	0,00	1.774.620,00	3.762,03	-399,85
CONCRET	C	84.257,00	11	43,99	522,05	520,00	522,00	522,00	522,00	0,38%	-39,93%	0,16%	-	-	0,00	5.925.081,08	1.292,16	67,56
CORFICOLCF	C	17.234,00	27	402,89	23.377,76	23.380,00	23.100,00	23.400,00	23.400,00	0,09%	0,86%	2,06%	-	-	1.657,90	6.900.317,01	22.513,47	6.100,14
ECOPETROL	C	10.888.703,00	780	33.572,80	3.083,27	3.030,00	3.030,00	3.120,00	3.075,00	1,49%	-4,06%	10,51%	-	-	225,00	126.433.836,17	1.391,49	281,06
ELCONDOR	C	846.537,00	14	1.037,84	1.225,98	1.250,00	1.225,00	1.270,00	1.270,00	1,60%	16,51%	0,16%	12-JUL-2019	18-JUL-2019	52,50	729.444,59	1.816,93	200,49
ENKA	S	12.590.000,00	7	96,63	7,67	7,70	7,50	7,70	7,70	0,00%	0,00%	0,03%	-	-	0,00	90.657,68	32,08	0,36
ESTRA	S	-	-	-	-	-	-	-	139,00	0,00%	-43,27%	0,00%	-	-	0,00	9.897,63	371,21	17,14
ETB	C	463.609,00	17	109,26	235,68	240,00	233,00	238,00	233,00	-2,92%	-39,48%	0,08%	-	-	0,00	827.278,94	534,82	11,74
EXITO	C	42.779,00	53	606,39	14.174,83	14.480,00	14.000,00	14.440,00	14.280,00	-1,38%	-9,73%	3,03%	03-JUL-2019	9-JUL-2019	312,12	6.391.789,63	17.090,40	624,22
FABRICATO	C	376.596,00	2	2,11	5,60	5,65	-	-	5,65	0,00%	-30,33%	0,03%	-	-	0,00	51.990,44	58,28	-3,45
GEB	C	5.896.000,00	84	12.815,30	2.173,56	2.150,00	2.155,00	2.185,00	2.180,00	1,40%	5,83%	6,63%	21-JUN-2019	28-JUN-2019	130,00	20.014.965,90	1.367,62	185,56
GRUBOLIVAR	C	2.000,00	2	103,01	51.503,30	51.000,00	51.500,00	51.500,00	51.500,00	0,98%	-1,90%	0,19%	11-JUN-2019	17-JUN-2019	1.333,00	4.068.001,07	116.557,01	14.126,12
GRUPOARGOS	C	216.451,00	208	3.537,77	16.344,46	16.500,00	16.040,00	17.000,00	16.160,00	-2,06%	-14,95%	5,20%	08-JUL-2019	12-JUL-2019	350,00	13.374.061,80	18.636,75	946,86
GRUPOVAL	C	58.964,00	8	68,86	1.167,78	1.170,00	1.170,00	1.170,00	1.170,00	0,00%	-1,68%	0,63%	28-MAY-2019	4-JUN-2019	60,00	26.068.790,08	817,81	129,61
GRUPOSURA	C	290.458,00	301	9.737,81	33.525,71	33.000,00	33.280,00	33.780,00	33.500,00	1,52%	-11,33%	8,39%	25-JUN-2019	2-JUL-2019	550,00	19.155.168,19	39.649,96	1.114,47
ISA	C	521.377,00	237	8.192,68	15.713,53	15.720,00	15.600,00	15.760,00	15.720,00	0,00%	11,65%	7,33%	18-JUL-2019	24-JUL-2019	552,00	17.412.696,49	17.037,09	1.380,50
MINEROS	C	122.010,00	17	286,40	2.347,35	2.335,00	2.335,00	2.350,00	2.350,00	0,64%	0,00%	0,26%	04-JUL-2019	10-JUL-2019	174,00	614.965,39	3.134,49	499,23
NUTRESA	C	40.029,00	25	1.046,85	26.152,27	26.140,00	26.120,00	26.200,00	26.180,00	0,15%	-1,13%	6,86%	11-JUN-2019	17-JUN-2019	612,00	12.046.032,13	18.250,73	1.108,75
OCCIDENTE	S	-	-	-	-	-	-	-	38.620,00	0,00%	0,00%	-0,97%	0,00%	0,00%	1.860,00	6.200.848,31	27.235,75	2.491,42
PFAVH	C	6.280.738,00	232	7.396,71	1.177,68	1.170,00	1.170,00	1.190,00	1.170,00	0,00%	-3,70%	4,99%	28-MAY-2019	4-JUN-2019	60,00	26.068.790,08	817,81	129,61
PFAVH	C	4.224.205,00	290	5.129,96	1.214,42	1.315,00	1.160,00	1.315,00	1.250,00	-4,94%	-55,75%	0,45%	20-MAY-2019	24-MAY-2019	50,00	425.634,90	3.172,78	3,71
PFBVAVCOL	S	-	-	-	-	-	-	-	270,00	0,00%	8,00%	0,01%	07-JUN-2019	13-JUN-2019	19,09	4.440.993,21	302,11	38,18
PFBCELOM	C	598.904,00	347	23.358,38	39.001,88	38.940,00	38.700,00	39.480,00	38.900,00	-0,10%	16,12%	9,76%	25-JUN-2019	2-JUL-2019	1.092,00	36.252.943,85	24.560,08	2.823,52
PFCEMARGOS	C	15.971,00	17	97,74	6.119,56	6.310,00	6.060,00	6.200,00	6.060,00	-3,96%	-25,00%	1,34%	28-JUN-2019	5-JUL-2019	242,00	9.709.497,00	6.215,24	131,17
PFORFICOL	C	62,00	1	1,20	19.400,00	20.980,00	-	-	20.980,00	0,00%	4,38%	0,22%	-	-	1.657,90	6.900.317,01	22.513,47	6.100,14
PFDVAVNDA	C	7.116,00	23	266,47	37.446,89	36.980,00	36.520,00	38.120,00	38.120,00	3,08%	17,44%	3,51%	12-SEP-2019	18-SEP-2019	840,00	4.116.711,61	22.901,91	2.645,47
PFGRUPOARG	C	19.087,00	16	263,51	13.805,85	13.860,00	13.700,00	14.000,00	13.900,00	0,29%	-16,27%	3,11%	08-JUL-2019	12-JUL-2019	350,00	13.374.061,80	18.636,75	946,86
PFGRUPOSURA	C	108.368,00	171	3.334,33	30.768,58	30.720,00	30.480,00	31.400,00	30.480,00	-0,78%	-12,91%	3,50%	25-JUN-2019	2-JUL-2019	550,00	19.155.168,19	39.649,96	1.114,47
PROMIGAS	C	2.537,00	5	14,99	5.910,34	5.980,00	-	-	5.980,00	0,00%	-21,32%	1,08%	17-JUN-2019	21-JUN-2019	355,00	6.786.391,30	2.831,10	639,21
TERPEL	C	12.151,00	2	130,02	10.700,00	10.700,00	10.700,00	10.700,00	10.700,00	0,00%	-14,26%	0,50%	-	-	368,59	1.941.242,20	10.817,70	737,17
VALSIMESA	S	-	-	-	-	-	-	-	4.700,00	0,00%	28,42%	0,02%	-	-	0,00	174.472,41	8.590,68	757,82
VILLAS	S	-	-	-	-	-	-	-	5.100,00	0,00%	-7,27%	0,01%	28-MAY-2019	4-JUN-2019	384,00	1.145.049,39	6.663,10	712,68

Otras Especies (1)	Modalidad	Cantidad No Acciones	Número de Oper.	Monto Millones	Pr. Promedio Pesos(2)	Pr. Inicial Pesos	Pr. Mínimo Pesos(3)	Pr. Máximo Pesos(3)	Pr. Último Pesos	Variac. Día (4)	Variac. Anual (5)	Fecha	ULTIMO MOVIMIENTO DE LA ESPECIE P. Medio	P. Cierre	Cap. Bursátil Millones (8)	Valor en Libros
HCOLSEL	C	512.000,00	14	7.039,34	13.748,72	13.729,00	13.737,50	13.757,00	13.737,50	0,06%	-3,70%	15-MAY-2019	13.731,60	13.729,00	137,38	15.000,00
ICOLCAP	C	210.443,00	9	3.207,28	15.240,61	15.327,00	15.205,50									

**ÍNDICE DE MILLONARIOS** (Datos del 16 de Mayo 2019)

	Patrimonio neto total	Último cambio(\$)	Cambio YTD(\$)
 JEFF BEZOS	117.00 MILLONES	1.83 BILLONES	8.23 BILL.
 WILLIAM HENRY GATES III	103.00 MILLONES	351 MILLONES	12.2 BILL.
 BERNARD ARNAULT	89.400 MILLONES	727 MILLONES	20.8 BILL.
 WARREN E. BUFFETT	83.800 MILLONES	346 MILLONES	25.1 MILL.
 MARK ZUCKERBERG	72.800 MILLONES	2.09 BILLONES	20.8 BILL.
 AMANCIO ORTEGA GAONA	64.000 MILLONES	338 MILLONES	5.37 BILL.
 LAWRENCE JOSEPH ELLISON	58.100 MILLONES	404 MILLONES	8.74 BILL.
 LARRY PAGE	57.000 MILLONES	1.77 BILLONES	5.73 BILL.
 SERGEY BRIN	55.400 MILLONES	1.73 BILLONES	5.58 BILL.
 CARLOS SLIM HELÚ	55.300 MILLONES	269 MILLONES	495 MILL.

Fuente: Bloomberg / Cifras en dólares

**DOW JONES**



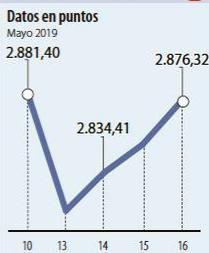
Fuente: Bloomberg

**NASDAQ**



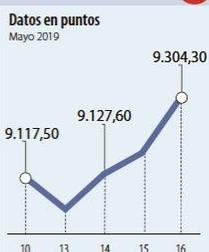
Fuente: Bloomberg

**STANDARD & POOR'S**



Fuente: Bloomberg

**IBEX**



Fuente: Bloomberg

**NIKKEI**



Fuente: Bloomberg

**BOVESPA**



Fuente: Bloomberg

**FONDOS DE INVERSIÓN COLECTIVA CATEGORIZADOS**

DATOS DEL 14 DE MAYO DE 2019

CATEGORIA DE FIC / ADMINISTRADOR	NOMBRE FIC	RENTABILIDAD EFECTIVA ANUAL		
		MENSUAL (%)	SEMESTRAL (%)	ANUAL (%)
<b>FONDOS RENTA FIJA NACIONAL LIQUEZ</b>				
ACCIONES Y VALORES	FIC ACCIVAL VISTA - ÚNICA	3,886	3,581	3,523
FIDUCIARIA BANCOLOMBIA S.A.	FIDUCUENTA - ÚNICA	3,713	3,417	3,391
BBVA FIDUCIARIA	BBVA EFECTIVO - CLIENTE INVERSIONISTA	3,727	3,606	3,548
BTG PACTUAL	BTG PACTUAL - LIQUEZ - CLASE A	-	-	3,568
CREDICORP CAPITAL S.A.	FONVAL - ÚNICA	3,971	3,761	3,732
FIDUCIARIA BOGOTA S.A.	SUMAR - HASTA 97 SMMMLV	2,614	2,412	2,387
FIDUCIARIA CORFICOLOMBIANA S.A.	FIC VALOR PLUS I - TP1	2,931	2,692	2,703
FIDUCIARIA DAVIVIENDA	FIC CONSOLIDAR - ÚNICA	3,750	3,308	3,334
FIDUOCCIDENTE S.A.	FIC OCCIRENTA - PYMES Y PERSONA NATURAL	3,525	3,272	3,343
FIDUCOOMEVA	FIC ABIERTO AVANZAR VISTA - RETAIL	3,461	2,751	3,092
FIDUPOPULAR	RENTAR - RENTAR TP1	3,525	3,318	3,438
OLD MUTUAL SOCIEDAD FIDUC S.A.	OLD MUTUAL EFECTIVO - TIPO D	4,207	3,360	3,610
ULTRASERFINCO S.A.	ULTRASERFINCO - LIQUEZ - P3	3,521	3,031	3,167
VALORES BANCOLOMBIA S.A.	RENDA LIQUEZ - ÚNICA	3,815	3,409	3,442
<b>FONDOS RENTA FIJA NACIONAL ENTIDADES PÚBLICAS</b>				
FIDUCIARIA BANCOLOMBIA S.A.	FIDUEXCEDENTES - ÚNICA	3,708	3,437	3,387
FIDUAGRARIA	FIC 600 - RETAIL	3,799	3,496	3,447
FIDUCIARIA BOGOTA S.A.	FIDUGOB - HASTA 10.834 SMMMLV	3,848	3,720	3,703
FIDUCOLDEX	FIC FIDUCOLDEX - ÚNICA	3,863	3,774	3,699
FIDUCIARIA CORFICOLOMBIANA S.A.	CONFIANZA PLUS - ÚNICA	3,658	3,381	3,267
FIDUPOPULAR	FIDULIQUIDEZ - FIDULIQUIDEZ TP11	3,212	3,138	3,121
ITAU ASSET MANAGEMENT	ITAU MONEY MARKET - TIPO A	3,503	3,502	3,461
<b>FONDOS RENTA FIJA NACIONAL CORTO PLAZO</b>				
FIDUCIARIA BANCOLOMBIA S.A.	FIDURENTA - PARTICIPACION 30	4,307	4,765	4,534
BBVA FIDUCIARIA	BBVA FAM - CLIENTE INVERSIONISTA	3,623	3,722	3,687
BBVA FIDUCIARIA	BBVA PLAZO 30 - ÚNICA	3,431	4,145	4,106
CREDICORP CAPITAL S.A.	FONVAL DEUDA CORPORATIVA - ÚNICA	4,306	4,297	4,328
FIDUAGRARIA	CONFIRENTA - ÚNICA	2,995	3,430	3,345
FIDUOCCIDENTE S.A.	FIC OCCIBONOS - ÚNICA	3,421	3,925	3,856
FIDUPOPULAR	RENTAR 30 - ÚNICA	4,700	4,731	4,682
ITAU ASSET MANAGEMENT	ITAU CORTO PLAZO - TIPO A	3,226	3,953	3,887
ULTRASERFINCO S.A.	ESPARTA 30 - ÚNICA	4,532	4,427	4,517
<b>FONDOS RENTA FIJA NACIONAL MEDIANO PLAZO</b>				
ACCIONES Y VALORES	FIC ACCIVAL RENTA FIJA 180 - ÚNICA	3,965	5,136	-
BTG PACTUAL	DEUDA PRIVADA - CLASE A	5,075	5,232	4,921
CORREDORES DAVIVIENDA	FIC MULTIESCALA - A	6,044	5,173	4,749
FIDUAGRARIA	RENTAPAIS - ÚNICA	3,409	-	-
FIDUCIARIA BANCOLOMBIA S.A.	PLAN SEMILLA - ÚNICA	4,103	5,731	5,331
FIDUCIARIA CORFICOLOMBIANA S.A.	DEUDA CORPORATIVA - ÚNICA	3,474	4,281	4,257
FIDUCOLDEX	FIC FIDUCOLDEX 60 MODERADO - ÚNICA	4,810	5,308	5,069
FIDUCIARIA DAVIVIENDA	DAVIPLUS RENTA FIJA PESOS - ÚNICA	3,997	4,283	4,740
ITAU ASSET MANAGEMENT	ITAU MEDIANO PLAZO - ÚNICA	2,725	5,086	4,717
ULTRASERFINCO S.A.	ESPARTA 180 - ÚNICA	4,409	4,594	4,608
<b>FONDOS RENTA FIJA NACIONAL LARGO PLAZO</b>				
CREDICORP CAPITAL S.A.	FONVAL RENTA FIJA COLOMBIA - ÚNICA	1,848	7,371	5,735
FIDUCIARIA BANCOLOMBIA S.A.	RENDA FIJA PLAZO - ÚNICA	1,996	8,109	6,426
FIDUCIARIA BOGOTA S.A.	ÓPTIMO - ÚNICA	-4,225	8,398	4,295
ITAU ASSET MANAGEMENT	ITAU LARGO PLAZO - ÚNICA	-4,084	7,449	3,244
<b>FONDOS ACCIONARIO NACIONAL</b>				
ACCIONES Y VALORES	FIC ACCIVAL ACCIONES NACIÓN - ÚNICA	-45,386	12,602	-4,089
BTG PACTUAL	ACCIONES COLOMBIA - CLASE A	-40,042	20,346	1,078
CORREDORES DAVIVIENDA	FIC ACCIÓN - A	-44,974	19,175	-2,927
CREDICORP CAPITAL S.A.	FONVAL ACCIONES DINAMICO - ÚNICA	-41,924	19,654	0,583
CREDICORP CAPITAL S.A.	FONVAL ACCIONES VALOR - ÚNICA	11,225	6,804	-3,669
FIDUBOGOTA	FIDUQUACIÓN - ÚNICA	-41,152	19,122	0,123
FIDUCIARIA BANCOLOMBIA S.A.	RENDA ACCIONES - ÚNICA	-44,615	19,956	-2,467
FIDUCIARIA CORFICOLOMBIANA S.A.	ACCIONES PLUS - ÚNICA	-44,793	17,195	-0,945
ULTRASERFINCO S.A.	"SERFINCO ACCIONES" - ÚNICA	-40,569	20,695	-0,614
ULTRASERFINCO S.A.	ULTRASERFINCO GEÁ - ÚNICA	-52,062	23,059	-2,704
VALORES BANCOLOMBIA S.A.	RENDA VARIABLE COLOMBIA - ÚNICA	-44,463	19,654	-2,565
<b>FONDO DE RENTA FIJA INTERNACIONAL</b>				
BTG PACTUAL	RENDA FIJA INTERNACIONAL - CLASE A	93,264	17,737	20,447
CREDICORP CAPITAL S.A.	FONVAL DEUDA CORPORATIVA LATAM - ÚNICA	9,535	13,368	7,240
CREDICORP CAPITAL S.A.	FONVAL GLOBAL RENTA FIJA - ÚNICA	7,469	10,833	5,063
<b>FONDO ACCIONARIO INTERNACIONAL</b>				
BTG PACTUAL	ACCIONES INTERNACIONALES - CLASE A	46,890	12,642	13,126
CREDICORP CAPITAL S.A.	FONVAL ACCIONES RECURSOS NATURALES - ÚNICA	-82,529	-15,649	-26,078
CREDICORP CAPITAL S.A.	FONVAL GLOBAL ACCIONES - ÚNICA	-29,993	12,357	-1,385
VALORES BANCOLOMBIA S.A.	RENDA ALTA CONVINCION - ÚNICA	-38,393	5,470	-4,859
FIDUCIARIA CORFICOLOMBIANA S.A.	ACCIONES GLOBALES - ÚNICA	31,403	10,861	7,234
<b>FONDO DE ALTO RENDIMIENTO NACIONAL</b>				
CREDICORP CAPITAL S.A.	FONVAL RENTA FIJA ALTO RENDIMIENTO - ÚNICA	0,739	4,254	4,275
FIDUCIARIA CORFICOLOMBIANA S.A.	CAPITAL PLUS - ÚNICA	3,672	4,103	4,158
FIDUPOPULAR	RENTAR CAPITAL - ÚNICA	5,214	4,811	5,057
FIDUOCCIDENTE S.A.	FIC RENTA FIJA DINAMICA - ÚNICA	4,729	4,203	4,369
OLD MUTUAL SOCIEDAD FIDUC S.A.	OLD MUTUAL MULTIPLAZO - TIPO D	5,393	5,454	5,028
ULTRASERFINCO S.A.	ESPARTA PLUS - ÚNICA	6,747	5,004	5,244
<b>FONDO BALANCEADO MENOR RIESGO LOCAL</b>				
FIDUCIARIA BOGOTA S.A.	ES+ - PRINCIPAL	-7,190	6,449	3,627

NOTAS: - La información de cada categoría corresponde al Grupo de Participación Retail. - Las rentabilidades se encuentran expresadas en términos efectivos anuales y no son indicativas de futuros resultados. - El inversionista debe tener en cuenta otros factores tales como la política de inversión y el perfil de riesgo de cada Fondo de Inversión Colectiva. - La información contenida es solo una guía general y no debe ser usada como base para la toma de decisiones de inversión o desinversión. Fuente: www.sifcolombia.com

Yield (9)	QTOBIN (10)	RPQ (11)	YTD (12)	COMP. COLCAP(13)	COMP. COLCSE(14)	Especies Canasta EQTY(1)
6,16%	1,03	8,12	16,98%	0,00%	4,41%	BBVACOL
2,98%	1,49	12,97	20,46%	6,24%	0,00%	BCOLOMBIA
12,23%	1,03	7,30	86,49%	0,00%	0,00%	BMC
5,76%	1,21	7,81	19,39%	2,66%	0,00%	BOGOTA
4,53%	1,49	18,77	1,34%	0,26%	14,68%	BVC
4,27%	0,89	8,49	7,62%	2,30%	0,00%	CELSIA
3,30%	1,18	55,88	5,32%	3,56%	0,00%	CEMARGOS
0,00%	0,51	12,32	17,43%	0,62%	0,00%	CLH
0,00%	2,66	-25,01	3,73%	0,21%	12,39%	CNEC
0,00%	0,40	7,73	41,85%	0,15%	9,04%	CONCRECRET
7,09%	1,04	3,84	42,68%	2,00%	0,00%	CORFICOLCF
7,32%	2,21	10,94	16,26%	15,32%	0,00%	ECOPETROL
4,13%	0,70	6,33	15,45%	0,00%	9,37%	ELCONDOR
0,00%	0,24	21,39	10,00%	0,00%	1,69%	ENKCA
0,00%	0,37	8,11	-0,71%	0,00%	0,00%	ESTRA
0,00%	0,44	19,85	-7,17%	0,08%	4,82%	ETB
2,19%	0,84	22,88	15,16%	2,96%	0,00%	EXITO
0,00%	0,10	-1,64	-5,83%	0,00%	1,80%	FABRICATO
5,96%	1,59	11,75	23,16%	6,46%	0,00%	GEB
2,59%	0,44	3,65	0,98%	0,00%	10,81%	GRUBOLIVAR
2,17%	0,87	17,07	-4,38%	5,06%	0,00%	GRUPOARGOS
5,13%	1,43	9,03	26,49%	0,61%	0,00%	GRUPOAVAL
1,64%	0,84	30,06	4,30%	8,16%	0,00%	GRUPOSURA
3,51%	1,46	11,39	12,45%	7,13%	0,00%	ISA
7,40%	0,75	4,71	14,91%	0,00%	17,02%	MINEROS
2,34%	1,43	23,61	11,40%	6,68%	0,00%	NUTRESA
4,82%	1,42	15,50	1,63%	0,00%	0,00%	OCCIDENTE
5,13%	1,43	9,03	17,12%	4,85%	0,00%	PFAVAL
4,00%	0,39	336,93	-24,70%	0,43%	0,00%	PFAVH
7,07%	0,89	7,07	-1,82%	0,00%	0,00%	PFBVACOL
2,81%	1,58	13,78	23,89%	13,09%	0,00%	PFCOLOM
3,99%	0,98	46,20	3,59%	1,30%	0,00%	PFCEMARGOS
7,90%	0,93	3,44	44,69%	0,00%	12,98%	PFCORFICOL
2,20%	1,66	14,41	23,29%	3,42%	0,00%	PFDVVINDA
2,52%	0,75	14,68	-4,14%	3,03%	0,00%	PFGRUPOARG
1,80%	0,77	27,35	-1,93%	3,41%	0,00%	PFGRUPOSURA
5,94%	2,11	9,36	11,15%	0,00%	0,00%	PROMIGAS
3,44%	0,99	14,51	11,46%	0,00%	0,00%	TERPEL
0,00%	0,55	6,20	3,75%	0,00%	0,98%	VALSIMESA
7,53%	0,77	7,16	0,00%	0,00%	0,00%	VILLAS

Variación porcentual del precio de cierre de hoy con el primer día hábil del año. (13) La participación porcentual de cada acción en el COLCAP se calcula teniendo en cuenta el último precio de cierre y la ponderación fija que se asigna trimestralmente. (14) La participación porcentual de cada acción en el COLCSE se calcula teniendo en cuenta el último precio de cierre y la ponderación fija que se asigna trimestralmente. Fuente: BVC