



ACCIONES

La más tranzada
Millones de pesos Septiembre 30

ECOPETROL ▶ \$24.731,18

Alzas
Precio de cierre Septiembre 30

PFDAVVNDA ▲ 1,80%
\$33.400,00

Bajas
Precio de cierre Septiembre 30

ENKA ▼ 2,69%
\$23,55

Fuente: BVC

BONOS DE DEUDA PÚBLICA

(CIFRAS EN PESOS)

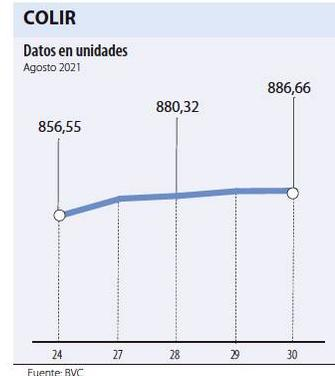
TASA FIJA	UVR		
VCTO.	CIERRE*	VCTO.	CIERRE*
SEP-19		MAR-33	3.754
MAR-21		ABR-28	7.130
JUL-20		ABR-35	3.838
FEB-23	1.010	SEP-30	7.415
MAY-22	2.482	FEB-37	3.906
MAY-25	1.850	JUN-32	7.730
JUL-24	5.400	JUN-47	
MAR-27	2.400	OCT-34	7.875
AGO-26	6.589		

Fuente: ICAP SECURITIES COLOMBIA Estos reportes pertenecen a comportamientos mensuales y no diarios. Casillas * cierre en blanco: Valores no operados en el día.

ADR LATINOAMERICANOS

NOMBRE	CIERRE (DLRS)
AMBEV-PRF ADR	N/A
AMERICA-SPON ADR	17,67
BANCO CHILE-ADR	18,49
BANCO LATINOAM-E	17,54
BANCO MACRO -ADR	16,99
BANCO SANTAN-ADR	3,62
BANCOLOMBIA-ADR	34,62
BRADESCO-ADR	3,83
BRP GROUP INC-A	33,29
BRASKEM SA-ADR	21,83
BUENAVENTURA-ADR	6,76
CEMEX SAB-SP ADR	7,17
CEMIG SA-ADR	2,52
COCA-COLA F-ADR	56,27
COPIA HOLDIN-CL A	81,38
COPEL-ADR	6,53
EMBOT ANDINA-ADR	12,95
EMBOT ANDINA-ADR	10,99
EMBRAER SA-ADR	17
FOMENTO ECON-ADR	86,72
GERDAU SA-ADR	4,92
GOL-ADR	7,63
GRUPO AEROP-ADR	187
GRUPO AEROP-ADR	116,32
READY CAPITAL CO	14,43
GRUPO TELEV-ADR	10,98
INDUS BACHOC-ADR	44,2
IRSA SA-ADR	4,09

Fuente: Bloomberg



OPCIONES Y FUTUROS BVC

INSTRUMENTO	VOLUMEN (COP)*	No. CONTRATOS	PRECIO	OPEN INTEREST**
ECOPETROL DIC 2021	1.219	442	\$2.758	3.844
CNEC DIC 2021	206	20	\$10.282	84
PFBCOLOM DIC 2021	100	3	\$33.424	256
	4.691	21	92%	632
TES24 NOV 2021	2.774	10	111%	351
USD OCT 2021	222.290	1.164	\$3.819	2.135
MINI USD OCT 2021	1.567	82	\$3.822	943
COLCAP DIC 2021	17	5	\$1.359	5.485

* Los volúmenes informados corresponden al valor en millones de COP de las operaciones cazadas o registradas hasta las 03:45:00 p. m.
**El Open Interest corresponde al número de contratos de posición abierta al inicio de la jornada.

Fuente: BVC

MOVIMIENTO ACCIONARIO SEPTIEMBRE 30 DE 2021

Especies Ganasta EQTY (1)	Modalidad	Cantidad No. Acciones	Número de Oper.	Monto Millones	Pr. Promedio Pesos(2)	Pr. Inicial Pesos	Pr. Mínimo Pesos(3)	Pr. Máximo Pesos(3)	Pr. Último Pesos	Variac. Día (4)	Variac. Anual (5)	Comp. EQTY (6)	PROX. P. EXD. (7) INICIA	TERMINA	Vr. Dividendo Anual Pesos	Cap. Bursátil Millones (8)	Valor en Libros	Utilidad por Acción
BBVACOL	S	-	-	-	-	-	-	-	309,00	0,00%	9,96%	0,09%	08-OCT-2021	15-OCT-2021	16,32	4.464.151,54	347,26	32,66
BCOLOMBIA	C	126.963,00	135	4.165,74	32.810,64	32.680,00	32.010,00	32.960,00	32.960,00	0,86%	35,75%	9,57%	28-DIC-2021	4-ENE-2022	260,00	31.719.902,82	26.666,25	939,84
BOGOTA	C	3.751,00	26	273,46	72.903,76	73.000,00	72.220,00	73.500,00	72.220,00	-1,07%	4,67%	3,44%	26-OCT-2021	3-NOV-2021	3.336,00	23.925.081,68	62.053,61	6.674,28
BVC	C	17.580,00	27	171,35	9.747,06	9.750,00	9.700,00	9.750,00	9.700,00	-0,51%	-15,65%	0,25%			1.157,84	586.980,65	10.467,06	2.484,36
CELSIA	C	47.741,00	34	202,06	4.232,47	4.226,00	4.229,00	4.255,00	4.229,00	0,07%	-8,46%	2,54%	14-OCT-2021	22-OCT-2021	262,00	4.524.913,93	4.801,16	264,05
CEMARGOS	C	334.683,00	119	1.990,16	5.946,41	5.940,00	5.895,00	6.000,00	5.895,00	-0,76%	27,32%	3,31%			207,57	7.640.543,52	5.975,75	57,41
CLH	C	19.952,00	8	68,95	3.455,69	3.441,00	3.440,00	3.500,00	3.500,00	1,71%	24,78%	0,16%			0,00	2.023.974,20	7.981,28	-715,91
CNEC	C	104.511,00	42	1.057,98	10.123,18	10.230,00	10.070,00	10.230,00	10.230,00	0,00%	0,10%	1,29%			584,55	1.836.438,45	3.965,15	-90,69
CONCONCRET	C	742.632,00	38	248,30	334,35	335,00	332,00	337,00	332,00	-0,90%	-5,14%	0,13%			0,00	376.572,64	1.391,36	39,05
CORFICOLCF	C	127.684,00	98	3.663,49	28.691,86	28.790,00	28.610,00	28.870,00	28.800,00	0,03%	8,27%	3,21%			2.042,00	9.728.801,56	29.031,68	5.106,98
CREDIFAMI	S	-	-	-	-	-	-	-	2.499,00	0,00%	89,73%	0,01%			124,90	90.117,03	1.741,12	277,55
ECOPETROL	C	9.121.455,00	1.165	24.731,18	2.711,32	2.706,00	2.670,00	2.735,00	2.734,00	1,03%	44,27%	9,92%			17,00	112.413.043,28	1.267,01	41,06
ELCONDOR	C	76.746,00	5	67,49	879,40	880,00	880,00	887,00	880,00	0,00%	-12,00%	0,14%	17-NOV-2021	24-NOV-2021	24,27	505.441,92	1.895,09	54,74
ENKA	C	1.100.000,00	4	25,96	23,60	24,20	23,55	23,60	23,55	-2,69%	222,60%	0,08%			0,00	277.271,20	35,13	3,37
ETB	C	1.932.074,00	36	381,10	197,25	197,80	193,30	200,00	200,00	1,11%	-5,21%	0,08%			0,00	710.110,68	557,94	-11,15
EXITO	C	55.792,00	20	651,59	11.678,83	11.800,00	11.640,00	12.000,00	11.650,00	-1,27%	4,02%	0,14%			387,00	5.214.590,28	13.860,15	515,80
FABRICATO	S	-	-	-	-	-	-	-	6,20	0,00%	0,53%	0,04%			0,00	57.051,46	46,97	-8,95
GEB	C	2.663.856,00	94	7.545,11	2.832,40	2.820,00	2.816,00	2.849,00	2.816,00	-0,14%	14,94%	9,80%	25-OCT-2021	2-NOV-2021	178,00	25.854.194,48	1.551,40	273,87
GRUBOLIVAR	C	230,00	2	15,86	68.957,57	68.500,00	68.950,00	68.950,00	68.950,00	0,66%	9,44%	1,29%	11-OCT-2021	19-OCT-2021	1.529,00	5.449.618,87	140.613,16	5.638,55
GRUPOARGOS	C	87.040,00	87	969,88	11.142,97	11.100,00	11.060,00	11.190,00	11.160,00	0,54%	-3,79%	3,96%			382,00	8.960.829,59	18.429,09	-68,97
GRUPOPAVAL	C	1.000,00	1	1,09	1.090,00	1.090,00	-	-	1.090,00	0,00%	22,33%	0,63%	26-OCT-2021	3-NOV-2021	54,00	24.493.653,47	947,92	107,67
GRUPOSURA	C	280.466,00	403	6.025,44	21.483,67	21.480,00	21.390,00	21.630,00	21.400,00	-0,37%	3,78%	5,88%	28-DIC-2021	4-ENE-2022	603,40	12.117.757,47	41.429,39	996,55
ISA	C	253.269,00	96	5.748,39	22.696,77	22.990,00	22.500,00	22.990,00	22.700,00	-1,26%	11,38%	9,30%	07-DIC-2021	15-DIC-2021	1.303,00	25.144.288,19	11.916,97	1.862,41
MINEROS	C	102.931,00	23	387,55	3.765,10	3.800,00	3.750,00	3.775,00	3.770,00	-0,79%	4,72%	0,51%	05-OCT-2021	12-OCT-2021	256,35	986.561,51	4.151,79	894,40
NUTRESA	C	50.883,00	50	1.100,44	21.626,94	21.640,00	21.400,00	21.740,00	21.660,00	0,09%	-4,41%	6,44%	11-OCT-2021	19-OCT-2021	702,00	9.966.274,10	18.088,18	1.267,57
OCCIDENTE	S	-	-	-	-	-	-	-	29.000,00	0,00%	-14,71%	0,51%	26-OCT-2021	3-NOV-2021	1.233,96	4.521.092,72	29.322,38	2.056,63
PFIVAL	C	1.855.391,00	120	2.072,28	1.116,90	1.117,00	1.112,00	1.120,00	1.119,00	0,18%	24,61%	5,01%	26-OCT-2021	3-NOV-2021	54,00	24.493.653,47	947,92	107,67
PFBCOLOM	C	339.674,00	347	11.164,94	32.869,57	33.000,00	32.450,00	33.000,00	33.000,00	0,00%	33,60%	10,79%	28-DIC-2021	4-ENE-2022	260,00	31.719.902,82	26.666,25	939,84
PFCEMARGOS	C	13.461,00	12	55,06	4.090,01	4.092,00	4.070,00	4.110,00	4.070,00	-0,54%	5,30%	1,03%			127,60	7.640.543,52	5.975,75	57,41
PFORFICOL	C	3.152,00	7	72,30	22.937,43	22.950,00	22.910,00	22.950,00	22.910,00	-0,17%	7,06%	0,31%			2.042,00	9.728.801,56	29.031,68	5.106,98
PFDAVVNDA	C	196.800,00	90	6.519,68	33.128,43	32.810,00	32.390,00	33.420,00	33.400,00	1,80%	21,90%	3,66%			311,03	3.606.982,37	25.141,93	495,51
PFGRUPOARG	C	27.903,00	30	231,75	8.305,48	8.310,00	8.300,00	8.315,00	8.300,00	-0,12%	-16,33%	2,06%			382,00	8.960.829,59	18.423,09	-68,97
PFGRUPOSURA	C	91.727,00	171	1.691,51	18.440,73	18.370,00	18.230,00	18.520,00	18.420,00	0,27%	-0,43%	2,45%	28-DIC-2021	4-ENE-2022	603,40	12.117.757,47	41.429,39	996,55
PIVILLAS	S	-	-	-	-	-	-	-	3.655,00	0,00%	-18,78%	0,00%	26-OCT-2021	3-NOV-2021	285,36	1.011.016,12	7.435,64	568,65
PROMIGAS	C	12.924,00	10	94,45	7.307,88	7.300,00	7.300,00	7.380,00	7.300,00	0,00%	-1,08%	1,54%	14-OCT-2021	22-OCT-2021	462,00	8.284.390,71	3.795,43	1.002,33
TERPEL	C	16.228,00	26	130,52	8.042,87	8.090,00	7.980,00	8.100,00	8.000,00	-1,11%	-1,72%	0,38%			0,00	1.451.396,04	11.014,90	-219,03
TITAN	S	-	-	-	-	-	-	-	17.000,00	0,00%	-5,56%	0,00%			0,00	23.773,85	51.501,73	301,92
VALSIMESA	S	-	-	-	-	-	-	-	6.500,00	0,00%	35,42%	0,03%			0,00	188.551,63	8.716,18	-428,64
VILLAS	S	-	-	-	-	-	-	-	4.500,00	0,00%	-29,69%	0,01%	26-OCT-2021	3-NOV-2021	285,36	1.011.016,12	7.435,64	568,65
Otras Especies (1)	Modalidad	Cantidad No Acciones	Número de Oper.	Monto Millones	Pr. Promedio Pesos(2)	Pr. Inicial Pesos	Pr. Mínimo Pesos(3)	Pr. Máximo Pesos(3)	Pr. Último Pesos	Variac. Día (4)	Variac. Anual (5)	Fecha	ULTIMO MOVIMIENTO DE LA ESPECIE P. Medio	P. Cierre	P.P. Exd. (7)	Cap. Bursátil Millones (8)	Valor en Libros	
HCOLSEL	C	20.080,00	2	258,24	12.860,44	12.794,00	12.860,50	12.860,50	12.860,50	0,52%	18,04%	29-SEP-2021	12.736,15	12.794,00		128,61	15.000,00	
LCOLCAP	C	27.920,00	8	385,44	13.805,00	13.798,00	13.778,00	13.811,50	13.778,00	-0,14%	15,98%	29-SEP-2021	13.747,52	13.798,00		4.986.809,32	17.160,00	
PIFAVH	S	289.713,00	13	17,98	62,05	65,00	0,00	0,00	65,00	0,00%	-67,50%	29-SEP-2021	60,40	65,00		21.852,17	1,00	

(1) La Ganasta EQTY se recalcula trimestralmente evaluando la frecuencia y rotación de cada especie. (2) El precio medio es calculado al tomar el volumen total de todas las operaciones de contado realizadas en el día de negociación, dividido entre la cantidad total de acciones negociadas en el mismo día. (3) Los precios mayor y menor son calculados tomando solo las operaciones de contado del día de negociación que han cumplido con el criterio de marcación de precio definido en el artículo 3.3.5.3 de la Circular Única de la BVC. (4) La variación diaria se calcula considerando el cambio entre el precio de cierre del día y el último precio de cierre de la acción. (5) La variación anual se calcula considerando el cambio en el precio de cierre en un año calendario. (6) La participación porcentual de cada acción en el EQTY se calcula teniendo en cuenta el último precio de cierre y la ponderación fija que se asigna trimestralmente. (7) Hace referencia al tiempo durante el cual se entiende que una operación de compra venta de acciones no comprende el derecho a percibir los dividendos pendientes de pago por parte del comprador siempre que tales Operaciones se celebren en el periodo determinado entre el primer día hábil de pago de dividendos de las respectivas acciones y los cuatro (4) días hábiles bursátiles inmediatamente anteriores a tal fecha. (8) Es el valor dado a una empresa en bolsa y se obtiene multiplicando el número de acciones en circulación para cada uno de los diferentes tipos de acciones que componen el capital de la empresa por su precio de cierre. (9) Es el rendimiento del dividendo en el año sobre el precio de cierre de la acción. (10) Es la relación de precio de cierre con el valor en libros. (11) Es la relación del precio de cierre con la utilidad por acción. (12)

ÍNDICE DE MILLONARIOS (Datos del 29 de Septiembre 2021)

	Patrimonio neto total	Último cambio(\$)	Cambio YTD(\$)
 ELON R MUSK	210.500 MILLONES	913,6 MILLONES	40.800 MILL.
 JEFF BEZOS	191.500 MILLONES	758,9 MILLONES	1.200 MILL.
 BERNARD ARNAULT	155.700 MILLONES	1.100 MILLONES	41.200 MILL.
 MARK ZUCKERBERG	126.500 MILLONES	377,2 MILLONES	23.000 MILL.
 WILLIAM HENRY GATES III	125.500 MILLONES	79,8 MILLONES	6.300 MILL.
 LARRY PAGE	120.100 MILLONES	1.300 MILLONES	37.700 MILL.
 SERGEY BRIN	115.900 MILLONES	1.200 MILLONES	36.100 MILL.
 LAWRENCE JOSEPH ELLISON	105.400 MILLONES	654,3 MILLONES	25.800 MILL.
 STEVE BALLMER	102.000 MILLONES	160,0 MILLONES	21.600 MILL.
 WARREN E. BUFFETT	100.800 MILLONES	141,0 MILLONES	13.200 MILL.

Fuente: Bloomberg / Cifras en dólares

Yield (9)	QTOBIN (10)	RPG (11)	YTD (12)	COMP. COLCAP(13)	COMP. COLS(14)	Especies Ganasta EOTY(1)
5,28%	0,89	9,46	0,98%	0,00%	5,42%	BBVACOL
0,79%	1,24	35,07	-5,77%	8,97%	0,00%	BCOLOMBIA
4,62%	1,16	10,82	-4,47%	1,53%	0,00%	BOGOTA
11,94%	0,93	3,90	-18,35%	0,34%	12,80%	BVC
6,20%	0,88	16,02	-10,74%	2,18%	0,00%	CELSIA
3,52%	0,99	102,68	-4,61%	2,95%	0,00%	CEMARGOS
0,00%	0,44	-4,89	-24,44%	0,00%	9,61%	CLH
5,71%	2,58	-112,80	-1,63%	1,57%	0,00%	CNEC
0,00%	0,24	8,50	-24,37%	0,00%	7,97%	CONCRET
7,09%	0,99	5,64	-11,11%	2,83%	0,00%	CORFICOLCF
5,00%	1,44	9,00	-0,04%	0,00%	0,68%	CREDIFAMI
0,62%	2,16	66,59	21,78%	14,41%	0,00%	ECOPETROL
2,76%	0,46	16,08	-26,61%	0,00%	8,61%	ELCONDOR
0,00%	0,67	6,99	100,43%	0,00%	5,14%	ENKA
0,00%	0,36	-17,94	-7,83%	0,08%	4,77%	ETB
3,32%	0,84	22,59	-16,13%	0,00%	8,77%	EXITO
0,00%	0,13	-0,69	33,33%	0,00%	2,53%	FABRICATO
6,32%	1,82	10,28	6,26%	8,29%	0,00%	GEB
2,22%	0,49	12,23	2,91%	1,16%	0,00%	GRUBOLIVAR
3,42%	0,61	-161,81	-19,71%	3,46%	0,00%	GRUPARGOS
4,95%	1,15	10,12	-5,63%	0,00%	0,00%	GRUPOALV
2,82%	0,52	21,47	-15,35%	5,36%	0,00%	GRUPOSURA
5,74%	1,90	12,19	-11,67%	10,74%	0,00%	ISA
6,80%	0,91	4,22	-9,53%	0,37%	0,00%	MINEROS
3,24%	1,20	17,09	-9,75%	4,79%	0,00%	NUTRESA
4,26%	0,99	14,10	-14,71%	0,00%	0,00%	OCCIDENTE
4,83%	1,18	10,39	-6,28%	4,70%	0,00%	PAFVAL
0,79%	1,24	35,11	-5,98%	15,94%	0,00%	PBFCOLM
3,14%	0,68	70,89	-9,56%	0,91%	0,00%	PFCMARGOS
8,91%	0,79	4,49	-12,52%	0,35%	14,85%	PFCORFICOL
0,93%	1,33	67,41	-8,24%	3,66%	0,00%	PFDVAVNDA
4,60%	0,45	-120,34	-20,95%	1,88%	0,00%	PFGRUPOARG
3,28%	0,44	18,48	-16,27%	2,22%	0,00%	PFGRUPOSURA
7,81%	0,49	6,43	-18,78%	0,00%	0,00%	PVILLAS
6,33%	1,92	7,28	-13,10%	0,97%	0,00%	PROMIGAS
0,00%	0,73	-36,52	-6,98%	0,31%	16,46%	TERPEL
0,00%	0,33	56,31	0,00%	0,00%	0,13%	TITAN
0,00%	0,75	-15,16	30,00%	0,00%	1,58%	VALSIMESA
6,34%	0,61	7,91	-16,67%	0,00%	0,70%	VILLAS

Utilidad por Acción	YIELD (9)	QTOBIN (10)	RPG (11)	YTD (12)	Otras Especies
0,00	2,86%	0,86	0,00	-5,97%	HCOLSEL
0,00	2,56%	0,80	0,00	-6,39%	ICOLCAP
-3,76%	0,00%	65,00	-0,02	-67,34%	PAFAH

Variación porcentual del precio de cierre de hoy con el primer día hábil del año. (13) La participación porcentual de cada acción en el COLCAP se calcula teniendo en cuenta el último precio de cierre y la ponderación fija que se asigna trimestralmente. (14) La participación porcentual de cada acción en el COLS se calcula teniendo en cuenta el último precio de cierre y la ponderación fija que se asigna trimestralmente.

C. Continuo S. Subasta

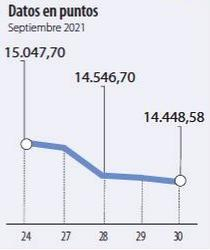
Fuente: BVC

DOW JONES



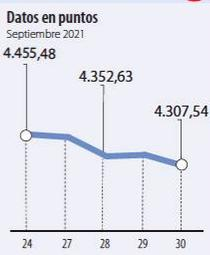
Fuente: Bloomberg

NASDAQ



Fuente: Bloomberg

STANDARD & POOR'S



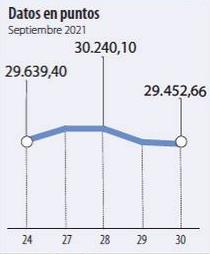
Fuente: Bloomberg

IBEX



Fuente: Bloomberg

NIKKEI



Fuente: Bloomberg

BOVESPA



Fuente: Bloomberg

FONDOS DE INVERSIÓN COLECTIVA CATEGORIZADOS

DATOS DEL 28 DE SEPTIEMBRE DE 2020

CATEGORÍA DE FIC / ADMINISTRADOR	NOMBRE FIC	RENTABILIDAD EFECTIVA ANUAL		
		MENSUAL (%)	SEMESTRAL (%)	ANUAL (%)
FONDOS RENTA FIJA NACIONAL LIQUEZ				
ACCIONES Y VALORES	FIC ACCIVAL VISTA - ÚNICA	0,716	1,060	0,942
BTG PACTUAL	BTG PACTUAL - LIQUEZ - CLASE A	1,589	1,297	1,163
FIDUAGRARIA	CONFIRENTA - 1	0,388	1,178	0,923
FIDUCIARIA BANCOLOMBIA S.A.	FIDUCUENTA - ÚNICA	0,372	1,016	0,764
FIDUCIARIA CORFICOLOMBIANA S.A.	FIC VALOR PLUS I - TP1	0,350	0,737	0,463
FIDUCOLMENA	RENTAFACIL - PERSONA NATURAL Y PYME	1,465	0,923	0,597
FIDUOCCIDENTE S.A.	FIC OCCIRENTA - PYMES Y PERSONA NATURAL	1,614	1,395	1,077
RENTA 4 & GLOBAL FIDUCIARIA S.A.	FIC RENTA4 GLOBAL VISTA - TIPO D	0,085	0,400	-0,016
SKANDIA FIDUCIARIA S.A.	SKANDIA EFECTIVO - TIPO D	0,774	1,007	0,838
VALORES BANCOLOMBIA S.A.	RENTA LIQUEZ - ÚNICA	1,357	2,134	-
FONDOS RENTA FIJA NACIONAL ENTIDADES PÚBLICAS				
FIDUCIARIA BANCOLOMBIA S.A.	FIDUEXCEDENTES - ÚNICA	0,774	1,247	0,956
FIDUAGRARIA	FIC 600 - 1	-0,156	1,490	0,871
FIDUCIARIA BOGOTÁ S.A.	FIDUGOB - HASTA 10.834 SMMLV	0,553	1,140	0,916
FIDUCOLDEX	FIC FIDUCOLDEX - PERSONA NATURAL < 2,000 MM	0,758	1,179	0,672
FIDUCIARIA CORFICOLOMBIANA S.A.	CONFIANZA PLUS - ÚNICA	0,917	1,155	0,958
FIDUPOPULAR	FIDULIQUIDEZ - FIDULIQUIDEZ DIRECTOS	0,971	1,481	1,056
ITAU ASSET MANAGEMENT	ITAU MONEY MARKET - TIPO A	1,329	1,382	1,168
FONDOS RENTA FIJA PESOS DE CORTO PLAZO				
FIDUAGRARIA	RENTAPAIS - ÚNICA	1,248	1,433	1,218
FIDUCIARIA BANCOLOMBIA S.A.	FIDURENTA - PARTICIPACION 30	0,385	1,406	1,089
FIDUOCCIDENTE S.A.	FIC OCCIBONOS - ÚNICA	-1,518	1,382	0,730
FIDUPOPULAR	RENTAR 30 - ÚNICA	1,415	2,166	1,703
ITAU ASSET MANAGEMENT	ITAU CORTO PLAZO - TIPO A	1,044	1,317	1,207
FONDOS RENTA FIJA PESOS DE MEDIANO PLAZO				
ACCIONES Y VALORES	FIC ACCIVAL RENTA FIJA 180 - ÚNICA	-2,469	0,688	0,595
BTG PACTUAL	BTG PACTUAL RENTA FIJA COLOMBIA - CLASE A	2,616	2,053	1,444
CORREDORES DAVIVIENDA	FIC MULTIESCALA - A	-1,253	1,054	0,706
FIDUCIARIA BANCOLOMBIA S.A.	PLAN SEMILLA - ÚNICA	-3,419	0,735	0,222
FIDUCIARIA CORFICOLOMBIANA S.A.	DEUDA CORPORATIVA - ÚNICA	-0,391	1,377	0,798
FIDUCOLDEX	FIC FIDUCOLDEX 60 MODERADO - ÚNICA	1,446	0,888	0,524
ITAU ASSET MANAGEMENT	ITAU MEDIANO PLAZO - ÚNICA	-0,528	0,792	0,659
FONDOS RENTA FIJA PESOS DE LARGO PLAZO				
CORREDORES DAVIVIENDA	FIC RENTA FIJA LARGO PLAZO - PÚBLICO GENERAL	-5,702	-0,900	-2,522
CREDICORP CAPITAL S.A.	CREDICORP CAPITAL RENTA FIJA COLOMBIA - ÚNICA	-9,647	-0,590	-1,495
FIDUCIARIA BANCOLOMBIA S.A.	RENTA FIJA PLAZO - ÚNICA	-7,950	0,286	-1,504
FIDUCIARIA BOGOTÁ S.A.	ÓPTIMO - ÚNICA	-14,993	-1,063	-2,198
ITAU ASSET MANAGEMENT	ITAU LARGO PLAZO - ÚNICA	-8,853	-1,638	-2,228
FONDO DE ACTIVO DE CRÉDITO				
BTG PACTUAL S.A.	CRÉDITO - CLASE 12	4,161	-7,561	-1,991
CREDICORP CAPITAL S.A.	CREDICORP CAPITAL DERECHOS ECONOMICOS 2026 - ÚNICA	6,390	6,212	7,092
FIDUCOOMEVA	FIC AVANZAR 90 DÍAS - ASOCIADOS A COOMEVA	4,123	5,947	6,356
FIDUCOOMEVA	FIC AVANZAR 365 - ASOCIADOS A COOMEVA	4,258	6,881	7,450
FONDOS ACCIONARIO NACIONAL				
ACCIONES Y VALORES	FIC ACCIVAL ACCIONES NACIÓN - ÚNICA	20,620	11,059	18,049
BTG PACTUAL	ACCIONES COLOMBIA - CLASE A	22,575	13,292	18,271
CORREDORES DAVIVIENDA	FIC ACCIÓN - A	-44,388	3,242	17,154
CREDICORP CAPITAL S.A.	CREDICORP CAPITAL ACCIONES COLOMBIA - ÚNICA	23,188	12,434	-
FIDUCIARIA BANCOLOMBIA S.A.	RENTA ACCIONES - PÚBLICO GENERAL	27,673	7,130	14,607
FIDUCIARIA CORFICOLOMBIANA S.A.	ACCIONES PLUS - ÚNICA	23,980	11,048	17,975
VALORES BANCOLOMBIA S.A.	RENTA VARIABLE COLOMBIA - ÚNICA	31,241	9,765	17,151
FONDO DE RENTA FIJA INTERNACIONAL				
BTG PACTUAL	RENTA FIJA INTERNACIONAL - CLASE A	-5,998	11,030	2,681
CREDICORP CAPITAL S.A.	CREDICORP CAPITAL DEUDA CORPORATIVA LATAM - ÚNICA	-0,689	5,339	5,969
CREDICORP CAPITAL S.A.	CREDICORP CAPITAL RENTA FIJA GLOBAL - ÚNICA	-9,127	5,476	5,249
CREDICORP CAPITAL S.A.	CREDICORP CAPITAL DÓLAR EFECTIVO - ÚNICA	2,754	8,770	-0,539
FONDO ACCIONARIO INTERNACIONAL				
BTG PACTUAL	ACCIONES INTERNACIONALES - CLASE A	-31,469	15,521	21,408
CREDICORP CAPITAL S.A.	CREDICORP CAPITAL ACCIONES GLOBALES - ÚNICA	-25,372	16,183	27,709
VALORES BANCOLOMBIA S.A.	RENTA ALTA CONVICCIÓN - ÚNICA	-23,181	13,575	25,197
FIDUCIARIA CORFICOLOMBIANA S.A.	ACCIONES GLOBALES - ÚNICA	-29,564	13,893	15,129
FONDO DE ALTO RENDIMIENTO NACIONAL				
FIDUCIARIA CORFICOLOMBIANA S.A.	CAPITAL PLUS - ÚNICA	-0,934	1,283	1,099
FIDUOCCIDENTE S.A.	FIC RENTA FIJA DINAMICA - ÚNICA	1,368	1,838	1,615
SKANDIA FIDUCIARIA S.A.	SKANDIA MULTIPLAZO - TIPO D	-5,571	0,646	0,456
VALORES BANCOLOMBIA S.A.	RENTA FIJA PLUS - PÚBLICO GENERAL	-1,537	1,593	1,130
FONDO BALANCEADO MENOR RIESGO				
FIDUCIARIA BOGOTÁ S.A.	ES+ - PRINCIPAL	1,681	3,974	2,579
CREDICORP CAPITAL S.A.	CREDICORP CAPITAL BALANCEADO COLOMBIA - ÚNICA	-9,416	-0,771	2,114
FIDUCIARIA CORFICOLOMBIANA S.A.	S.A. ESTRATEGIA MODERADA - ÚNICA	-4,039	3,863	5,222
FIDUCIARIA BOGOTÁ S.A.	CUBRIR BALANCEADO INTERNACIONAL - DE 4 A 80 SMMLV	-15,777	12,369	6,505
FONDO BALANCEADO MODERADO				
FIDUCIARIA BANCOLOMBIA S.A.	RENTA BALANCEADO - ÚNICA	-14,109	6,801	9,812
FONDO BALANCEADO MAYOR RIESGO				
FIDUCIARIA DAVIVIENDA	FIC SEGURIDAD - ÚNICA	17,954	7,202	12,504
FONDO INMOBILIARIO DE RENTA NACIONAL				
ACCIONES Y VALORES	FIC SIRENTA - ÚNICA	5,888	7,517	5,123
BTG PACTUAL S.A.	VISUM RENTAS INMOBILIARIAS - PÚBLICO GENERAL	0,817	4,460	2,693
CREDICORP CAPITAL S.A.	INMOVAL FONDO INMOBILIARIO - ÚNICA	5,956	8,069	1,996
FONDO INMOBILIARIO DE DESARROLLO NACIONAL				
CREDICORP CAPITAL S.A.	INMOVAL DESARROLLOS - ÚNICA	1,043	-0,494	4,255

NOTAS: - La información de cada categoría corresponde al Grupo de Participación Retail. - Las rentabilidades se encuentran expresadas en términos efectivos anuales y no son indicativas de futuros resultados. - El inversionista debe tener en cuenta otros factores tales como la política de inversión y el perfil de riesgo de cada Fondo de Inversión Colectiva. - La información contenida es solo una guía general y no debe ser usada como base para la toma de decisiones de inversión o desinversión.

Fuente: www.sifcolumbia.com