

EXPORTACIONES A EE. UU.

Durante el 2019, EE. UU. fue el principal destino de las exportaciones de Colombia. La participación fue del 28,6 % del total, y el incremento fue del 5,8 %, según AmCham.

SUBE
 PERMANECE ESTABLE
 BAJA

DIVISAS

DÓLAR \$ 3.425,22 TRM AYER: \$ 3.431,60 (C) \$ 3.190 (V) \$ 3.290	EURO \$ 3.726,98 AYER: \$ 3.723,97 EN DÓLARES: 1,0881	MONEDAS BOLIVAR \$ 0,05 PESO MÉX. \$ 180,89 REAL BRASIL \$ 780,71
--	---	---

CAFÉ (N. Y) US\$ 1,08 LIBRA AYER: US\$ 1,07	PETRÓLEO (Brent) US\$ 54,95 BARRIL AYER: US\$ 56,30 CRUDO WTI US\$ 49,90	ACCIONES 1.612,48 COLCAP AYER: 1.622,66
---	---	---

ÍNDICES ECONÓMICOS

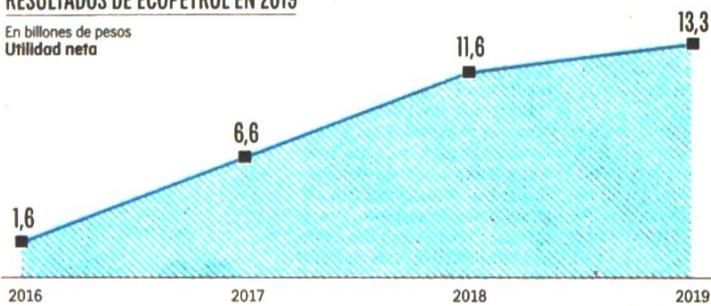
INTERÉS (E.A) 4,45 % DTF IBR (3 MESES) 4,25%	UVR \$ 271,9807 HOY MAÑANA: \$ 272,0198	USURA 28,59 % CONSUMO MICROCÉNT. 54,80 %
--	---	--

Ecopetrol obtuvo ganancias que no se veían hace 6 años

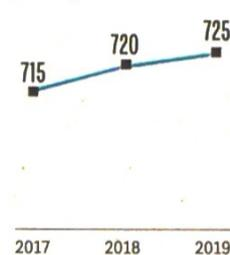
Hay expectativa entre socios minoritarios por el dividendo que se repartirá este año con el resultado. Meta de producción se cumplió.

RESULTADOS DE ECOPEPETROL EN 2019

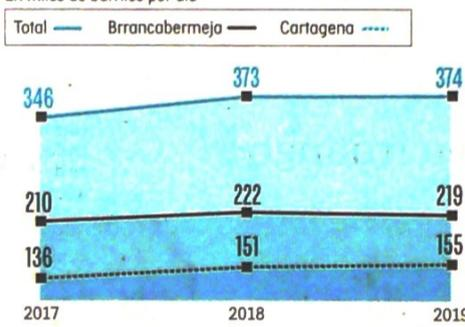
En billones de pesos
Utilidad neta



Producción y exploración
En miles de barriles de petróleo por día



Refinación
En miles de barriles por día



La petrolera estatal colombiana Ecopetrol, que tiene además 250.000 colombianos como socios minoritarios, logró en el 2019 un resultado positivo, al alcanzar utilidades netas por 13,3 billones de pesos, las cuales fueron consideradas las más altas en los últimos seis años.

La variación de las ganancias de Ecopetrol de un año a otro fue del 14,6 por ciento, lo cual podría llevar a que se repita lo sucedido en el 2018, cuando se repartió el 80 por ciento de utilidades, tras lo cual, al Gobierno le correspondería el 88 por ciento (de ese 70 por ciento) y a los socios minoritarios, el 11 por ciento.

En plata blanca, esto implicaría repartir 10,6 billones de pesos. Sin embargo, según el viceministro de Hacienda, Juan Alberto Londoño, el cambio no es mayor que el que tenía proyectado el Gobierno, pues implicaría 80.000 millones de pesos más de lo previsto.

Entre tanto, para Ecopetrol, el resultado evidencia el aumento tanto en la producción como en las reservas, al tiempo que dan cuenta de la eficiencia que están teniendo los negocios de fracking con Oxy en Estados Unidos.

Es así como en materia de producción se cumplió la meta anual, al alcanzar 725.000 barriles de petróleo equivalente por día, lo que implica que hubo una producción de 5.000 barriles por día adicionales a lo obtenido en el 2018.

Con respecto a las reservas, según lo revela el informe de Ecopetrol, durante el 2019 fueron incorporados 408 millones de barriles de petróleo equivalente (m. b. p. e.) en reservas probadas.

Con ese resultado, "al cierre del año las reservas probadas netas del Grupo Ecopetrol alcanzaron 1.893 millones de barriles de petróleo equivalente", manifestó Ecopetrol.

Agregó que "el índice de reemplazo de reservas del 169 por ciento fue el más alto de los últimos nueve años, pese a un precio del

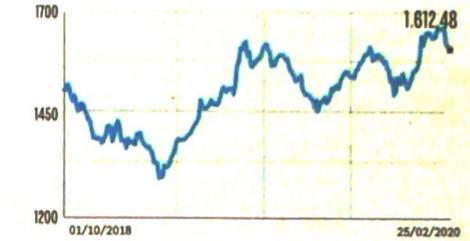
petróleo inferior en 15 por ciento frente a 2018. Por su parte, la vida media de reservas totales aumentó de 7,2 a 7,8 años".

En el caso de las refinadoras (la de Cartagena y la de Brancabermeje), Ecopetrol reportó un nuevo máximo histórico de 374.000 barriles por día de crudo de carga "y produjimos combustibles más limpios", indicó.

"El margen bruto de refinación conjunto se ubicó en 10 dólares por barril, impactado principalmente por el menor precio de los productos y el fortalecimiento de los crudos medios y pesados, en línea con el comportamiento del mercado internacional", señaló Ecopetrol.

Entre los resultados de la petrolera también se destaca el adelanto de una campaña exploratoria constante, con lo cual se llegó a la perforación de 20 pozos, superando así la meta de 12 pozos para el año. "Tuvimos una tasa de éxito geológico del 40 por ciento, al obtener 8 pozos exitosos", señaló la petrolera en su informe.

ÍNDICE ACCIONARIO COLCAP



1.612,48 ÚLTIMO	1.622,66 ANTERIOR	-0,63 % VARIACIÓN
--------------------	----------------------	----------------------

FUENTE: Bolsa de Valores de Colombia

TASAS DE CAPTACIÓN PACTADAS CDT

Las tasas publicadas corresponden al promedio diario de los CDT emitidos hace dos días hábiles y que son divulgados por la Superfinanciera. Se publican como una referencia, pero no son un compromiso para títulos que se pacten hoy; para mayor información, consultar a cada entidad.

BANCOS (DÍAS %)	CJA FINANCIAMIENTO (DÍAS %)		
	90	180	360
Banco De Bogotá	4,89	4,63	5,48
Banco Popular	4,44	4,94	4,98
Banco Itaú	4,75	4,81	5,36
Bancolombia	3,77	4,08	5,09
Bco. de Occidente	4,64	4,75	5,10
Banco Caja Social	4,19	4,56	4,81
DaviVienda	4,45	4,78	5,30
Colpetría	4,00	4,86	4,68
Banco Agrario	4,15	4,32	4,58
Av Villas	3,56	3,50	3,63
Banco Falabella	5,46	5,36	5,33
Coopcentral	5,33	4,27	5,98
Bancomparit	5,30	5,60	6,02
Giros y Finanzas	4,85	5,48	5,84
Crezamos C.F.	5,45	6,15	6,92
Tuya S.A.	5,07	5,27	5,53
Cofinanciera	4,44	5,90	6,12
Leas. Bancolombia	n.d.	n.d.	5,34
Leas. Bancolombia	5,07	4,87	5,48
Dann Regional	5,38	6,15	6,56
Credifinanciera	5,40	6,30	6,70
Pagos Internal.	n.d.	5,25	5,75
Credifamilia	4,75	6,40	6,70
Opportunity	5,66	6,51	6,90
La Hipotecaria	n.d.	n.d.	6,20
Financ. Juriscopeo	5,58	6,28	6,68

ACCIONES DE MAYOR MOVIMIENTO

ESPECIE	PRECIO PROMEDIO	PRECIO CIERRE	VAR. %	VOLUMEN MILLONES \$	VALOR EN LIBROS	LIQUIDEZ EN LIBROS
BANCOLOMBIA	40.552,72	40.340	0,85%	13.089,16	25.541,07	Continua
BOGOTÁ	89.191,45	88.180	-1,65%	1.059,24	58.458,73	Continua
BVC	10.192,95	10.200	-0,39%	137,44	7.944,60	Continua
CELSIA	4.778,63	4.805	1,16%	3.753,09	4.893,19	Continua
CEMARGOS	5.532,24	5.460	-2,67%	4.284,95	5.977,64	Continua
CLH	3.666,16	3.690	-0,27%	203,74	8.585,77	Continua
CNEC	11.584,69	11.560	-2,20%	2.924,31	3.885,55	Continua
COLTEJER	0,00	1,105	0,00%	0,00	6.979,46	Subasta
CONCRET	0,00	486	0,00%	0,00	1.352,29	Continua
CORFICOLCF	33.424,72	33.400	1,71%	4.187,62	22.996,66	Continua
ECOPETROL	3.303,12	3.300	-0,90%	49.933,79	1.331,29	Continua
ELCONDOR	0,00	1.360	0,00%	0,00	1.732,33	Continua
ENKA	0,00	11	0,00%	0,00	32,56	Continua
ETB	255,21	256	0,79%	63,63	540,93	Continua
EXITO	14.043,71	13.800	-4,43%	3.478,61	15.873,95	Continua
FABRICATO	5,04	5	0,00%	8,67	55,76	Continua
GEB	2.566,49	2.570	-0,39%	4.737,56	1.318,41	Continua
GRUBOLIVAR	85.000,00	85.000	0,00%	519,78	125.688,38	Continua
GRUPOARGOS	16.878,64	16.500	-5,06%	6.708,89	18.486,91	Continua
GRUPOVAL	1.465,46	1.480	-0,67%	160,05	843,64	Continua
GRUPOSURA	32.183,88	31.960	-0,75%	9.479,57	40.516,58	Continua
ISA	18.978,95	19.020	-0,11%	6.005,79	10.772,88	Continua
MINEROS	3.471,24	3.500	0,72%	602,88	3.024,81	Continua
NUTRESA	25.049,67	25.060	-0,95%	3.872,53	18.652,18	Continua
OCIDENTE	0,00	40.000	0,00%	0,00	27.535,16	Subasta
PFAVAL	1.493,61	1.490	-0,67%	9.290,49	843,64	Continua
PFAVH	1.813,88	1.850	-4,64%	1.309,56	1.446,94	Continua
PFBOLIVAR	42.277,73	42.280	1,34%	55.285,49	25.541,07	Continua
PFCMARGOS	4.644,36	4.675	-0,11%	331,54	5.977,64	Continua
PFCORFICOL	28.077,48	28.200	2,55%	471,51	22.996,66	Continua
PFDVAVNDA	44.297,26	44.200	-1,78%	4.975,34	23.708,69	Continua
PFGUPOARG	12.338,94	12.300	-2,07%	248,11	18.486,91	Continua
PFGUPOSURA	27.295,35	27.300	-0,36%	1.470,10	40.516,58	Continua
PROMIGAS	8.000,00	8.000	0,00%	209,68	2.803,74	Continua
TERPEL	10.700,26	10.860	3,43%	3.905,76	10.793,44	Continua
HCOLSEL	15.049,13	15.040	0,64%	6.922,60	15.000,00	Continua
ICOLCAP	16.379,16	16.357	0,46%	4.837,54	17.160,00	Continua

FONDOS DE INVERSIÓN COLECTIVA CATEGORIZADOS

CATEGORÍA FIC/ADMN	NOMBRE FIC	MES %	AÑO %
FONDOS RENTA FIJA NACIONAL LIQUIDEZ	FIC Accival Vieta	4,27	3,83
Acciones y Valores	Invertir Ahorro Plus	3,85	3,77
Adcap	Efectivo - Cte. Inv.	4,37	3,88
BVVA Fiduciaria	Liquidez - Clase A	4,16	3,86
BTG Pactual	Confrenta - 1	4,13	
Fiduograría	Fiducuenta	3,92	3,71
Fiduciaria Bancolombia	Sumar Hasta 97 s.	3,15	2,77
Fiduciaria Bogotá	FIC Valor Plus I-TP1	3,56	3,02
Fiduciaria Corficolombiana	Rentafoal Pers. Nat.	3,83	3,50
Fiducolmena	Occirenta Pymes,P.N.	4,05	3,70
Fidupopular	Rentat TP1	3,88	3,62
Skandia Fiduciaria	Efectivo - Tipo D	4,12	3,77
Ultrafinanco	Liquidez P3	3,79	3,39
Valores Bancolombia	Renta Liquidez	4,22	3,89
FONDOS RENTA FIJA NACIONAL ENTIDADES PÚBLICAS	Fiducexcedentes	4,09	3,77
Fiduograría	FIC 600	3,50	3,79
Fiduciaria Bogotá	Fidugob	4,69	4,06
Fiducolxé	Pers. nat.- 2.000 mm	4,32	
Fiduciaria Corficolombiana	Confianza Plus	4,13	3,72
Fidupopular	Fiduliquidez - TP. 11	3,81	3,51
Itaú Asset Management	Money Market Tp. A	4,23	3,75
FONDOS RENTA FIJA NACIONAL MEDIANO PLAZO	Accival R. Fijo 180	6,62	5,51
Adcap SCB	Renta Fija Colombia	6,89	4,52
BTG Pactual	Deuda Privado - Cl. A	7,34	5,77
Corredores Davivienda	FIC Multifinca - A	6,90	5,89
Fiduciaria Bancolombia	Plan Semilla	7,70	6,03
Fiduciaria Corficolombiana	Deuda Corporativa	6,22	4,88
Fiducolxé	FIC 60 Moderado	6,74	5,78
Fiduciaria Davivienda	Daviplus	6,02	4,74
Itaú Asset Management	Itaú Mediano Plazo	8,31	5,79
Ultrafinanco	Esparito 180	6,96	5,26

La información contenida es solo una guía general y no debe ser usada como base para la toma de decisiones de inversión o desinversión. Fuente: ficolombia.com

BREVES NOTICIAS DE ECONOMÍA



UNIVISIÓN PASARÁ A MANOS DE DOS FONDOS DE INVERSIÓN

Negocios
La compañía Univision Holdings Inc., junto con su subsidiaria de propiedad absoluta, Univision Communications Inc., Univisión, y las firmas Searchlight Capital Partners LP (Searchlight), una firma de inversión privada global, y ForgeLight LLC (ForgeLight), anunciaron un acuerdo en el que estas dos últimas comprarán una participación mayoritaria en Univisión, de todos los accionistas que no sean el Grupo Televisa SAB (Televisa). Los nuevos socios tendrán el 64 % de la propiedad, y Univisión mantendrá un 36 % de acciones. FOTO Y TEXTO: EFE

Estudio El empleo de venezolanos en el país es precario

Los venezolanos en Colombia están ganando un 12 % menos que un nacional si son trabajadores independientes; reciben un 10 % menos si son asalariados, y trabajan más horas (50 a la semana, en promedio), frente a 48 horas que labora un colombiano. Solo un 25 % de trabajadores del vecino país tiene contrato, según estudio de la Universidad Externado que se presenta hoy.

Porvenir Lanzan afiliación digital al fondo de pensiones

Desde el computador o a través de un teléfono móvil, los colombianos podrán vincularse al sistema pensional. El Fondo de Pensiones y Cesantías Porvenir, a través de la plataforma Porvenir clic, lanza un nuevo servicio para facilitarles la tarea a los trabajadores, tanto independientes como dependientes, que ingresen por primera vez al sistema pensional.

Mercados Sigue el desplome por el coronavirus

Wall Street tuvo ayer una segunda jornada de fuertes pérdidas, y su principal indicador, el Dow Jones de Industriales, cayó un 3,15 % por el temor que está generando en los mercados la propagación del coronavirus fuera de China. La Bolsa de Nueva York registró su peor día en dos años. También tuvo baja notable S&P 500, que cayó un 3,03 %. EFE