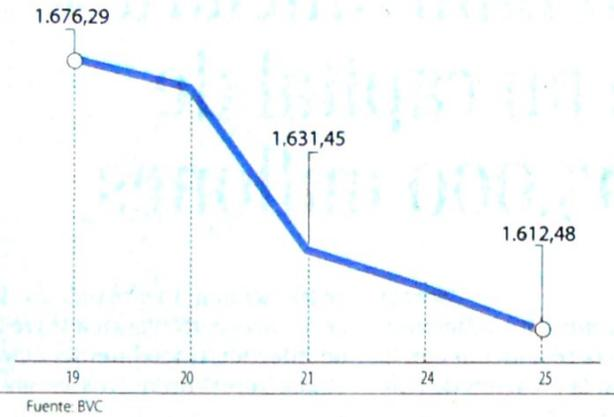


COLCAP

Datos en unidades
Febrero 2020



ACCIONES

La más tranzada
Millones de pesos
Febrero 25
PFBCOLOM ▶ \$55,265.49

Alzas
Precio de cierre
Febrero 25
TERPEL
\$10,860.00 **3.43%**

Bajas
Precio de cierre
Febrero 25
GRUPOARGOS
\$16,500.00 **-5.06%**

Fuente: BVC

BONOS DE DEUDA PÚBLICA

(CIFRAS EN PESOS)

VCTO.	TASA FIJA		VCTO.	UVR	CIERRE*
SEP-19			MAR-21		0.742
JUL-20	4.003		FEB-23		1.250
MAY-22	4.580		MAY-25		
JUL-24	4.876		MAR-27		1.887
AGO-26	5.280		MAR-33		2.469
ABR-28	5.535		ABR-35		2.480
SEP-30	5.750		FEB-37		2.519
JUN-32	5.939		JUN-47		
OCT-34	6.083				

Fuente: ICAP SECURITIES COLOMBIA Estos reportes pertenecen a comportamientos mensuales y no diarios. Casillas * cierre en blanco. Valores no operados en el día.

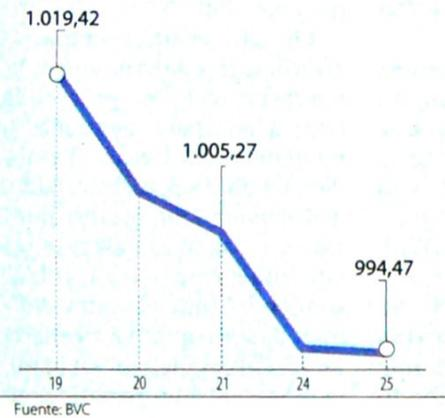
ADR LATINOAMERICANOS

NOMBRE	CIERRE (DLRS)
AMERICA-SPON ADR	16,365
AMERICAN RENAL A	7,92
BANCO CHILE-ADR	18,67
BANCO LATINOAM-E	18,71
BANCO MACRO-ADR	31,54
BANCO SANTAN-ADR	3,725
BANCOLOMBIA-ADR	49,125
BRADESCO-ADR	6,875
BRP GROUP INC-A	17,305
BRASKEM SA-ADR	13,41
BUENAVENTURA-ADR	11,8
CEMEX SAB-SP ADR	3,635
CEMIG SA-ADR	3,17
COCA-COLA F-ADR	61,3
COPA HOLDIN-CL A	97,52
COPEL-ADR PR B	16,52
CPFL ENERGIA-ADR	17,36
EMBOT ANDINA-ADR	12,5155
EMBRAER SA-ADR	16,77
FOMENTO ECON-ADR	86,685
GERDAU SA-ADR	4,025
GOL-ADR	14,005
GRUPO AEROP-ADR	173,52
GRUPO AEROP-ADR	115,7
READY CAPITAL CO	15,43
GRUPO TELEV-ADR	10,405
INDUS BACHOC-ADR	43,87
IRSA SA-ADR	5,36

Fuente: Bloomberg

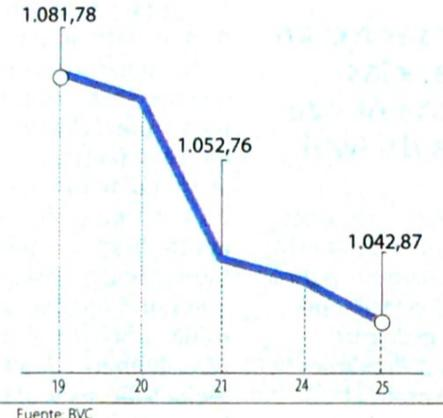
COLSC

Datos en unidades
Febrero 2020



COLIR

Datos en unidades
Febrero 2020



OPCIONES Y FUTUROS BVC

INSTRUMENTO	VOLUMEN (COP)*	No. CONTRATOS	PRECIO	OPEN INTEREST**
ECOPETROL MAR 2020	980	296	\$3.312	2.087
CEMARGOS MAR 2020	183	33	\$5.538	4.506
GRUPO SURA MAR 2020	162	5	\$32.388	634
PFBCOLOM MAR 2020	128	3	\$42.573	22
PFAVH MAR 2020	36	19	\$1.881	2.759
TES22 MAR 2020	278.060	1.062	105%	1.421
TES24 MAR 2020	171.035	574	119%	737
TES25 MAR 2020	28.897	110	105%	320
TES32 ABR 2020	21.816	80	109%	0
USD MAR 2020	406.254	2.370	\$3.428	1.511
MINI USD JUN 2020	14.036	817	\$3.436	59
COLCAP MAR 2020	1.095	270	\$1.623	4.297
	3	2	\$28	0

* Los volúmenes informados corresponden al valor en millones de COP de las operaciones calzadas o registradas hasta las 03:45:00 p. m.

**El Open Interest corresponde al número de contratos de posición abierta al inicio de la jornada.

Fuente: BVC



MOVIMIENTO ACCIONARIO FEBRERO 25 DE 2020

Especies Canasta EQTY (1)	Modalidad	Cantidad No. Acciones	Número de Oper.	Monto Millones	Pr. Promedio Pesos(2)	Pr. Inicial Pesos	Pr. Mínimo Pesos(3)	Pr. Máximo Pesos(3)	Pr. Último Pesos	Variac. Día (4)	Variac. Anual (5)	Comp. EQTY (6)	PROX. P. EXD. (7) INICIA TERMINA	Vr. Dividendo Anual Pesos	Cap. Bursátil Millones (8)	Valor en Libros	Utilidad por Acción
BBVACOL	S	19.520,00	4	8,44	432,32	425,00	-	-	425,00	0,00%	57,41%	0,10%		19,09	6.095.577,46	308,00	43,17
BCOLOMBIA	C	322.769,00	415	13.089,16	40.552,72	40.080,00	40.080,00	41.640,00	40.340,00	0,65%	12,12%	9,40%		1.092,00	39.668.176,22	25.541,07	3.246,24
BOGOTA	C	11.876,00	13	1.059,24	89.191,45	89.660,00	88.160,00	89.600,00	88.180,00	-1,65%	37,82%	3,48%	25-FEB-2020 3-MAR-2020	3.840,00	29.212.319,34	56.458,73	9.506,83
BVC	C	13.484,00	11	137,44	10.192,95	10.240,00	10.100,00	10.200,00	10.200,00	-0,39%	-4,67%	0,22%		550,00	617.237,38	7.944,60	612,67
CELSIA	C	785.390,00	112	3.753,09	4.778,63	4.750,00	4.730,00	4.815,00	4.805,00	1,16%	10,46%	2,49%		184,00	5.141.218,12	4.693,19	443,55
CEMARGOS	C	774.542,00	205	4.284,95	5.532,24	5.610,00	5.460,00	5.630,00	5.460,00	-2,67%	-30,18%	2,75%		242,00	7.266.130,76	5.977,64	143,26
CLH	C	55.572,00	32	203,74	3.666,16	3.700,00	3.640,00	3.700,00	3.690,00	-0,27%	-21,32%	0,51%		0,00	2.133.847,08	8.585,77	244,09
CNEC	C	252.429,00	88	2.924,31	11.584,69	11.820,00	11.520,00	11.700,00	11.560,00	-2,20%	15,72%	0,73%		0,00	2.092.269,49	3.885,55	39,75
COLTEJER	S	-	-	-	-	-	-	-	1.105,00	0,00%	8,87%	0,02%		0,00	77.350,00	6.979,46	-582,31
CONCRET	C	-	-	-	-	-	-	-	486,00	0,00%	40,06%	0,15%		0,00	551.247,90	1.352,29	92,46
CORFICOLCF	C	125.285,00	95	4.187,62	33.424,72	32.840,00	32.960,00	33.620,00	33.400,00	1,71%	43,72%	2,90%		1.657,90	9.820.016,37	22.996,66	7.182,01
ECOPETROL	C	15.117.172,00	1.087	49.933,79	3.303,12	3.330,00	3.290,00	3.350,00	3.300,00	-0,90%	4,93%	10,26%		225,00	135.685.092,48	1.331,29	283,44
ELCONDOR	C	-	-	-	-	-	-	-	1.360,00	0,00%	25,35%	0,16%		52,50	781.137,52	1.732,33	124,95
ENKA	C	-	-	-	-	-	-	-	10,90	0,00%	43,99%	0,04%		0,00	128.333,59	32,56	0,86
EPSA	S	-	-	-	-	-	-	-	18.905,00	0,00%	-1,74%	0,00%		577,00	6.554.389,21	8.806,68	979,06
ETB	C	249.330,00	16	63,63	255,21	254,00	255,00	256,00	256,00	0,79%	6,67%	0,07%		0,00	908.941,67	540,93	12,37
EXITO	C	247.699,00	36	3.478,61	14.043,71	14.440,00	13.800,00	14.440,00	13.800,00	-4,43%	-5,87%	0,14%		312,12	6.176.939,56	15.873,95	267,79
FABRICATO	C	1.720.239,00	3	8,67	5,04	5,00	-	-	5,00	0,00%	-37,50%	0,03%		0,00	46.009,24	55,76	-4,21
GEB	C	1.845.928,00	129	4.737,56	2.566,49	2.580,00	2.550,00	2.600,00	2.570,00	-0,39%	31,79%	7,49%		130,00	23.595.624,93	1.318,41	216,13
GRUBOLIVAR	C	6.115,00	7	519,78	85.000,00	85.000,00	85.000,00	85.000,00	85.000,00	0,00%	63,46%	0,26%	10-MAR-2020 17-MAR-2020	1.333,00	6.716.373,94	125.688,38	16.384,49
GRUPOARGOS	C	397.525,00	291	6.708,89	16.876,64	17.380,00	16.500,00	17.040,00	16.500,00	-5,06%	-8,33%	5,08%		350,00	13.254.574,31	18.486,91	579,84
GRUPOAVAL	C	109.214,00	4	160,05	1.465,46	1.490,00	1.460,00	1.480,00	1.480,00	-0,67%	26,50%	0,72%	25-FEB-2020 3-MAR-2020	60,00	33.047.072,46	843,64	142,43
GRUPOSURA	C	294.544,00	289	9.479,57	32.183,88	32.200,00	31.960,00	32.460,00	31.960,00	-0,75%	-10,93%	7,81%		550,00	18.073.700,69	40.516,58	1.319,75
ISA	C	316.445,00	388	6.005,79	18.978,95	19.040,00	18.760,00	19.080,00	19.020,00	-0,11%	35,66%	8,86%		552,00	21.068.033,54	10.772,68	1.617,38
MINEROS	C	173.678,00	49	602,88	3.471,24	3.475,00	3.450,00	3.500,00	3.500,00	0,72%	79,49%	0,38%		174,00	915.905,91	3.024,81	479,01
NUTRESA	C	154.594,00	86	3.872,53	25.049,67	25.300,00	24.900,00	25.280,00	25.060,00	-0,95%	-4,86%	6,28%	10-MAR-2020 17-MAR-2020	612,00	11.530.693,86	18.652,18	1.178,27
OCCIDENTE	S	-	-	-	-	-	-	-	40.000,00	0,00%	4,44%	0,59%	25-FEB-2020 3-MAR-2020	1.860,00	6.235.989,96	27.535,16	2.929,50
PFAVAL	C	6.220.159,00	376	9.290,49	1.493,61	1.500,00	1.460,00	1.505,00	1.490,00	-0,67%	27,35%	6,10%	25-FEB-2020 3-MAR-2020	60,00	33.047.072,46	843,64	142,43
PFAVH	C	684.242,00	95	1.309,56	1.913,88	1.940,00	1.850,00	1.955,00	1.850,00	-4,64%	-0,54%	0,63%		50,00	629.939,65	1.446,94	-1.465,22
PFBCOLOM	C	1.307.201,00	806	55.265,49	42.277,73	41.700,00	41.600,00	42.440,00	42.260,00	1,34%	13,60%	9,43%		1.092,00	39.668.176,22	25.541,07	3.246,24
PFCEMARGOS	C	71.386,00	26	331,54	4.644,36	4.680,00	4.580,00	4.680,00	4.675,00	-0,11%	-29,49%	0,99%		242,00	7.266.130,76	5.977,64	143,26
PFCORFICOL	C	16.793,00	9	471,51	28.077,48	27.500,00	27.980,00	28.500,00	28.200,00	2,55%	41,57%	0,29%		1.657,90	9.820.016,37	22.996,66	7.182,01
PFDAVINDA	C	112.317,00	114	4.975,34	44.297,26	45.000,00	44.120,00	45.000,00	44.200,00	-1,78%	17,62%	3,97%		840,00	4.773.311,99	23.708,69	2.877,57
PFGRUPOARG	C	20.108,00	12	248,11	12.338,94	12.560,00	12.300,00	12.480,00	12.300,00	-2,07%	-19,29%	2,63%		350,00	13.254.574,31	18.486,91	579,84
PFGRUPOSURA	C	53.859,00	57	1.470,10	27.295,35	27.400,00	27.120,00	27.480,00	27.300,00	-0,36%	-19,37%	3,06%		550,00	18.073.700,69	40.516,58	1.319,75
POPULAR	S	16.000,00	2	4,56	285,00	289,00	-	-	289,00	0,00%	-36,90%	0,08%	25-FEB-2020 3-MAR-2020	16,80	2.232.619,36	345,27	45,73
PROMIGAS	C	26.210,00	5	209,68	8.000,00	8.000,00	8.000,00	8.000,00	8.000,00	0,00%	45,45%	1,40%	17-MAR-2020 25-MAR-2020	355,00	9.078.784,34	2.803,74	669,19
TERPEL	C	365.015,00	8	3.905,76	10.700,26	10.500,00	10.640,00	10.860,00	10.860,00	3,43%	12,54%	0,46%		368,59	1.970.270,12	10.793,44	912,72
VALSIMESA	S	-	-	-	-	-	-	-	5.320,00	0,00%	0,38%	0,02%		0,00	171.488,05	7.915,83	745,70
VILLAS	S	1.533,00	2	9,38	6.120,65	6.120,00	6.120,00	6.120,00	6.120,00	0,00%	20,00%	0,01%	25-FEB-2020 3-MAR-2020	384,00	1.375.821,12	6.767,17	780,25

Otras Especies (1)	Modalidad	Cantidad No. Acciones	Número de Oper.	Monto Millones	Pr. Promedio Pesos(2)	Pr. Inicial Pesos
--------------------	-----------	-----------------------	-----------------	----------------	-----------------------	-------------------

ÍNDICE DE MILLONARIOS (Datos del 24 de Febrero 2020)

País	Nombre	Patrimonio neto total	Último cambio(\$)	Cambio YTD(\$)
USA	JEFF BEZOS	123.000 MILLONES	4.84 BILLONES	8.57 BILL.
USA	WILLIAM HENRY GATES III	116.000 MILLONES	2.34 BILLONES	3.28 BILL.
FR	BERNARD ARNAULT	91.4000 MILLONES	4.84 BILLONES	13.9 BILL.
USA	WARREN E. BUFFETT	87.600 MILLONES	2.69 BILLONES	1.69 BILL.
USA	MARK ZUCKERBERG	76.700 MILLONES	3.48 BILLONES	1.67 BILL.
ES	AMANCIO ORTEGA GAONA	69.600 MILLONES	4.00 BILLONES	5.83 BILL.
USA	LARRY PAGE	68.00 MILLONES	2.74 BILLONES	3.42 BILL.
USA	SERGEY BRIN	66.000 MILLONES	2.64 BILLONES	3.30 BILL.
USA	STEVE BALLMER	62.400 MILLONES	2.59 BILLONES	4.32 BILL.
MX	CARLOS SLIM HELÚ	61.100 MILLONES	2.32 BILLONES	823 MILL.

Fuente: Bloomberg / Cifras en dólares

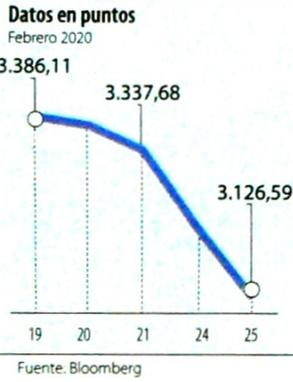
DOW JONES



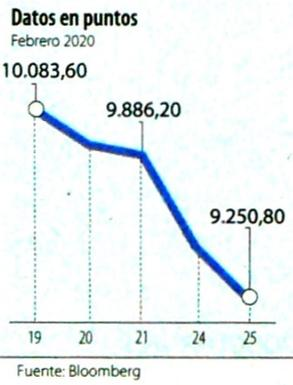
NASDAQ



STANDARD & POOR'S



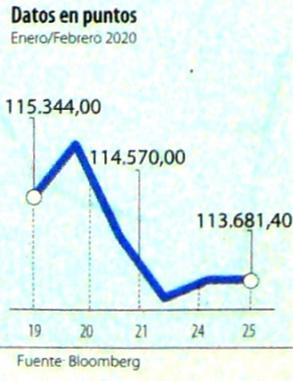
IBEX



NIKKEI



BOVESPA



FONDOS DE INVERSIÓN COLECTIVA CATEGORIZADOS

DATOS DEL 23 DE FEBRERO DE 2020

CATEGORÍA DE FIC / ADMINISTRADOR	NOMBRE FIC	RENTABILIDAD EFECTIVA ANUAL		
		MENSUAL (%)	SEMESTRAL (%)	ANUAL (%)
FONDOS RENTA FIJA NACIONAL LIQUIDEZ				
ACCIONES Y VALORES	FIC ACCIVAL VISTA - ÚNICA	4,349	3,645	3,848
BBVA FIDUCIARIA	BBVA EFECTIVO - CLIENTE INVERSIONISTA	4,321	3,752	3,880
BTG PACTUAL	BTG PACTUAL - LIQUIDEZ - CLASE A	4,273	3,606	3,860
FIDUAGRARIA	CONFIRENTA - 1	4,216	3,711	-
FIDUCIARIA BANCOLOMBIA S.A.	FIDUCUENTA - ÚNICA	3,892	3,567	3,719
FIDUCIARIA BOGOTA S.A.	SUMAR - HASTA 97 SMMLV	3,124	2,561	2,778
FIDUCIARIA CORFICOLOMBIANA S.A.	FIC VALOR PLUS I - TP1	3,553	2,841	3,033
FIDUCOLMENA	RENTAFACIL - PERSONA NATURAL Y PYME	3,820	3,400	3,508
FIDUPOPULAR	RENTAR - RENTAR TP1	3,714	3,359	3,607
FIDUPREVISORA	EFECTIVO A LA VISTA - TRADICIONAL	3,994	3,461	3,600
SKANDIA FIDUCIARIA S.A.	SKANDIA EFECTIVO - TIPO D	4,282	3,612	3,806
ULTRASERFINCO S.A.	ULTRASERFINCO - LIQUIDEZ - P3	3,832	3,168	3,395
VALORES BANCOLOMBIA S.A.	RENDA LIQUIDEZ - ÚNICA	4,213	3,676	3,898
FONDOS RENTA FIJA NACIONAL ENTIDADES PÚBLICAS				
FIDUCIARIA BANCOLOMBIA S.A.	FIDUEXCEDENTES - ÚNICA	4,078	3,599	3,780
FIDUAGRARIA	FIC 600 - PÚBLICO DIFERENCIADO	3,615	3,411	3,799
FIDUCIARIA BOGOTA S.A.	FIDUGOB - HASTA 10.834 SMMLV	4,721	3,894	4,074
FIDUCOLDEX	FIC FIDUCOLDEX - PERSONA NATURAL < 2,000 MM	4,293	-	-
FIDUCIARIA CORFICOLOMBIANA S.A.	CONFIANZA PLUS - ÚNICA	4,119	3,462	3,721
FIDUPOPULAR	FIDULIQUIDEZ - FIDULIQUIDEZ TP11	3,739	3,109	3,514
ITAU ASSET MANAGEMENT	ITAÚ MONEY MARKET - TIPO A	4,228	3,488	3,767
FONDOS RENTA FIJA NACIONAL CORTO PLAZO				
BBVA FIDUCIARIA	BBVA PLAZO 30 - ÚNICA	5,730	4,060	4,687
FIDUAGRARIA	RENTAPAIS - ÚNICA	4,113	3,770	3,658
FIDUCIARIA BANCOLOMBIA S.A.	FIDURENTA - PARTICIPACION 30	6,092	4,355	4,996
FIDUPOPULAR	RENTAR 30 - ÚNICA	5,429	4,816	5,368
FIDUPREVISORA	EFECTIVO A PLAZO - PLAZO 30	4,531	3,958	4,253
ITAU ASSET MANAGEMENT	ITAÚ CORTO PLAZO - TIPO A	5,107	3,834	4,355
ULTRASERFINCO S.A.	ESPARTA 30 - ÚNICA	5,948	4,378	4,978
FONDOS RENTA FIJA NACIONAL MEDIANO PLAZO				
ACCIONES Y VALORES	FIC ACCIVAL RENTA FIJA 180 - ÚNICA	6,709	4,665	5,575
BTG PACTUAL	DEUDA PRIVADA - CLASE A	7,427	4,922	5,764
CORREDORES DAVIVIENDA	FIC MULTIESCALA - A	6,908	4,785	5,855
FIDUCIARIA BANCOLOMBIA S.A.	PLAN SEMILLA - ÚNICA	7,236	4,934	6,029
FIDUCIARIA CORFICOLOMBIANA S.A.	DEUDA CORPORATIVA - ÚNICA	5,835	3,935	4,863
FIDUCOLDEX	FIC FIDUCOLDEX 60 MODERADO - ÚNICA	6,631	4,757	5,782
FIDUCIARIA DAVIVIENDA	DAVIPLUS RENTA FIJA PESOS - ÚNICA	5,574	3,765	4,740
ITAU ASSET MANAGEMENT	ITAÚ MEDIANO PLAZO - ÚNICA	7,562	4,588	5,816
ULTRASERFINCO S.A.	ESPARTA 180 - ÚNICA	6,657	4,328	5,257
FONDOS RENTA FIJA NACIONAL LARGO PLAZO				
CORREDORES DAVIVIENDA	FIC RENTA FIJA LARGO PLAZO - ÚNICA	10,850	5,632	8,392
FIDUCIARIA BANCOLOMBIA S.A.	RENDA FIJA PLAZO - ÚNICA	11,058	6,075	8,658
FIDUCIARIA BOGOTA S.A.	ÓPTIMO - ÚNICA	14,341	7,258	9,004
ITAU ASSET MANAGEMENT	ITAÚ LARGO PLAZO - ÚNICA	12,709	5,315	7,706
FONDO DE ACTIVO DE CRÉDITO				
BTG PACTUAL S.A.	CRÉDITO - CLASE 12	6,331	6,505	6,577
FONDOS ACCIONARIO NACIONAL				
ACCIONES Y VALORES	FIC ACCIVAL ACCIONES NACIÓN - ÚNICA	-15,010	18,951	8,918
BTG PACTUAL	ACCIONES COLOMBIA - CLASE A	-5,373	18,857	8,812
CORREDORES DAVIVIENDA	FIC ACCIÓN - A	-17,189	17,712	8,773
FIDUBOGOTA	FIDUACIÓN - ÚNICA	-4,092	16,781	7,193
FIDUCIARIA BANCOLOMBIA S.A.	RENDA ACCIONES - ÚNICA	-20,199	12,644	6,167
FIDUCIARIA CORFICOLOMBIANA S.A.	ACCIONES PLUS - ÚNICA	-15,478	17,111	9,117
ULTRASERFINCO S.A.	"SERFINCO ACCIONES" - ÚNICA	-10,630	17,680	10,826
ULTRASERFINCO S.A.	ULTRASERFINCO GEA - ÚNICA	-36,136	2,549	-0,622
VALORES BANCOLOMBIA S.A.	RENDA VARIABLE COLOMBIA - ÚNICA	-20,143	12,878	6,293
FONDO DE RENTA FIJA INTERNACIONAL				
BTG PACTUAL	RENDA FIJA INTERNACIONAL - CLASE A	23,362	2,097	13,960
FONDO ACCIONARIO INTERNACIONAL				
BTG PACTUAL	ACCIONES INTERNACIONALES - CLASE A	17,428	25,590	24,161
VALORES BANCOLOMBIA S.A.	RENDA ALTA CONVICCIÓN - ÚNICA	-14,570	28,034	11,629
FIDUCIARIA CORFICOLOMBIANA S.A.	ACCIONES GLOBALES - ÚNICA	-8,326	21,349	18,262
FONDO DE ALTO RENDIMIENTO NACIONAL				
FIDUCIARIA CORFICOLOMBIANA S.A.	CAPITAL PLUS - ÚNICA	5,856	4,182	4,511
FIDUPOPULAR	RENTAR CAPITAL - ÚNICA	6,379	5,298	5,218
SKANDIA FIDUCIARIA S.A.	SKANDIA MULTIPLAZO - TIPO D	7,521	4,989	5,860
ULTRASERFINCO S.A.	ESPARTA PLUS - ÚNICA	5,173	4,414	4,986
FONDO BALANCEADO MENOR RIESGO LOCAL				
FIDUCIARIA BOGOTA S.A.	ES+ - PRINCIPAL	11,322	6,302	9,025
ULTRASERFINCO S.A.	PERFIL CONSERVADOR - ÚNICA	4,772	5,591	5,717
FIDUCIARIA CORFICOLOMBIANA S.A.	S.A.STRATEGIA MODERADA - ÚNICA	2,417	7,505	6,303
FONDO BALANCEADO MENOR RIESGO GLOBAL				
FIDUCIARIA BOGOTA S.A.	CUBRIR BALANCEADO INTERNACIONAL - DE 4 A 80 SMMLV	27,103	7,325	14,216
FONDO BALANCEADO MODERADO LOCAL				
ACCIONES Y VALORES	FIC ACCIVAL BALANCEADO - ÚNICA	-7,535	4,773	0,154
FIDUCIARIA BANCOLOMBIA S.A.	RENDA BALANCEADO - ÚNICA	-0,942	11,107	8,302
ULTRASERFINCO S.A.	PERFIL MODERADO - ÚNICA	-3,123	8,663	7,305
FONDO BALANCEADO MAYOR RIESGO LOCAL				

NOTAS: - La información de cada categoría corresponde al Grupo de Participación Retail. - Las rentabilidades se encuentran expresadas en términos efectivos anuales y no son indicativas de futuros resultados. - El inversionista debe tener en cuenta otros factores tales como la política de inversión y el perfil de riesgo de cada Fondo de Inversión Colectiva. - La información contenida es solo una guía general y no debe ser usada como base para la toma de decisiones de inversión o desinversión. Fuente: www.sificolombia.com

Yield (9)	QTOBIN (10)	RPG (11)	YTD (12)	COMP. COLCAP(13)	COMP. COLSC(14)	Especies Canasta EQTY(1)
4.49%	1.38	9.84	13.64%	0.00%	6.71%	BBVACOL
2.71%	1.58	12.43	-8.32%	6.22%	0.00%	BCOLOMBIA
4.35%	1.56	9.28	3.57%	3.36%	0.00%	BOGOTA
5.39%	1.28	16.65	-12.07%	0.22%	12.67%	BVC
3.83%	1.02	10.83	8.96%	2.40%	0.00%	CELSIA
4.43%	0.91	38.11	-25.21%	2.65%	0.00%	CEMARGOS
0.00%	0.43	15.12	-16.23%	0.49%	0.00%	CLH
0.00%	2.98	290.82	-3.34%	0.93%	0.00%	CNEC
0.00%	0.16	-1.90	0.00%	0.00%	1.57%	COLTEJER
0.00%	0.36	5.26	7.05%	0.00%	9.80%	CONCONCRET
4.96%	1.45	4.65	8.44%	2.79%	0.00%	CORFICOLCF
6.82%	2.48	11.64	-0.45%	15.50%	0.00%	ECOPETROL
3.86%	0.79	10.88	3.42%	0.00%	10.91%	ELCONDOR
0.00%	0.33	12.67	9.99%	0.00%	2.63%	ENKA
3.05%	2.15	19.31	0.00%	0.00%	0.02%	EPSA
0.00%	0.47	20.70	-1.16%	0.00%	4.86%	ETB
2.26%	0.87	51.53	-0.58%	0.13%	9.20%	EXITO
0.00%	0.09	-1.19	0.00%	0.00%	1.77%	FABRICATO
5.06%	1.95	11.89	15.77%	7.22%	0.00%	GEB
1.57%	0.68	5.19	10.39%	0.00%	16.45%	GRUBOLIVAR
2.12%	0.89	28.46	-7.30%	4.89%	0.00%	GRUPOARGOS
4.05%	1.75	10.39	1.02%	0.00%	0.00%	GRUPOAVAL
1.72%	0.79	24.22	-6.00%	7.53%	0.00%	GRUPOSURA
2.90%	1.77	11.76	-2.96%	8.54%	0.00%	ISA
4.97%	1.16	7.31	7.69%	0.37%	0.00%	MINEROS
2.44%	1.34	21.27	-1.34%	6.05%	0.00%	NUTRESA
4.65%	1.45	13.65	5.26%	0.00%	0.00%	OCCIDENTE
4.03%	1.77	10.46	2.05%	5.88%	0.00%	PFAVAL
2.70%	1.28	-1.26	0.82%	0.61%	0.00%	PFAVH
2.58%	1.65	13.02	-7.73%	12.63%	0.00%	PFBOLOM
5.18%	0.78	32.63	-17.69%	0.96%	0.00%	PFCMARGOS
5.88%	1.23	3.93	10.59%	0.00%	15.98%	PFCORFICOL
1.90%	1.86	15.36	-3.87%	3.83%	0.00%	PFDVVNDA
2.85%	0.67	21.21	-8.89%	2.53%	0.00%	PFGUPOARG
2.01%	0.67	20.69	-6.83%	2.95%	0.00%	PFGUPOSURA
5.81%	0.84	6.32	-11.35%	0.00%	5.58%	POPULAR
4.44%	2.85	11.95	0.00%	1.35%	0.00%	PROMIGAS
3.39%	1.01	11.90	8.60%	0.00%	0.00%	TERPEL
0.00%	0.67	7.13	-1.12%	0.00%	1.13%	VALSIMESA
6.27%	0.90	7.84	5.34%	0.00%	0.73%	VILLAS

Utilidad por Acción	YIELD (9)	QTOBIN (10)	RPG (11)	YTD (12)	Otras Especies
0.00	0.00%	1.00	0.00	-2.45%	HCOLSEL
0.00	0.00%	0.95	0.00	-2.64%	ICOLCAP
43.17	4.96%	1.25	8.92	0.00%	PFBBVACOL

Variancia porcentual del precio de cierre de hoy con el primer día hábil del año. (13) La participación porcentual de cada acción en el COLCAP se calcula teniendo en cuenta el último precio de cierre y la ponderación fija que se asigna trimestralmente. (14) La participación porcentual de cada acción en el COLSC se calcula teniendo en cuenta el último precio de cierre y la ponderación fija que se asigna trimestralmente. Fuente: BVC