

### ACCIONES

La más tranzada  
Millones de pesos Junio 18

PFBOLCOL ▶ 81.637,60

Alzas  
Precio de cierre Junio 18

MINEROS \$2.600,00 **4,63%**

Bajas  
Precio de cierre Junio 18

ETB \$255,00 **-2,67%**

Fuente: BVC

### OPCIONES Y FUTUROS BVC

INSTRUMENTO	VOLUMEN (COP)*	No. CONTRATOS	PRECIO	OPEN INTEREST**
CEMARGOS SEP 2019	8.969	1.220	\$7.352	358
PFGRUPOARG JUN 2019	5.677	400	\$14.193	450
GRUPOSURA JUN 2019	5.059	150	\$33.726	129
GRUPOARGOS JUN 2019	4.693	276	\$17.004	258
ECOPETROL SEP 2019	4.077	1.416	\$2.879	2.300
PFBOLCOL SEP 2019	3.797	94	\$40.398	0
ISA JUN 2019	3.393	184	\$18.442	92
PFAVH JUN 2019	2.108	1.482	\$1.422	3.938
NUTRESA JUN 2019	2.053	80	\$25.659	63
EXITO JUN 2019	2.033	140	\$14.522	926
GEB JUN 2019	1.724	796	\$2.166	466
CORFICOLCF JUN 2019	1.211	48	\$25.228	45
PFAVAL JUN 2019	969	800	\$1.211	2.930
CLH JUN 2019	938	218	\$4.302	370
BOGOTA JUN 2019	400	6	\$66.711	3
CNEC JUN 2019	208	20	\$10.407	10
TES22 SEP 2019	123.258	470	105%	2.017
TES28 SEP 2019	10.877	44	99%	412
TES26 SEP 2019	5.450	20	109%	443
TES32 SEP 2019	1.038	4	104%	199
TES24 SEP 2019	596	2	119%	944
USD JUL 2019	264.618	1.619	\$3.269	1.014
COLCAP JUN 2019	4.787	124	\$1.544	275

### ADR LATINOAMERICANOS

NOMBRE	CIERRE (DLRS)
AMERICA-SPON ADR	14,63
AMERICAN RENAL A	6,56
BANCO CHILE-ADR	28,5
BANCO LATINOAM-E	20,63
BANCO MACRO-ADR	67,56
BANCO SANTAN-ADR	4,42
BANCOLOMBIA-ADR	49,6
BRANDESCO-ADR	9,32
BUENAVENTURA-ADR	15,61
CEMEX SAB-SP ADR	4,15
CEMIG SA-ADR	3,74
COCA-COLA F-ADR	63,41
COPA HOLDIN-CL A	95,96
COPEL-ADR PR B	12,4
CPFL ENERGIA-ADR	15,26
EMBOT ANDINA-ADR	20,74
EMBOT ANDINA-ADR	18,28
EMBRAER SA-ADR	19,42
FOMENTO ECON-ADR	97,75
GERDAU SA-ADR	3,75
GOL-ADR	16,48
GRUPO AEROP-ADR	167,99
GRUPO AEROP-ADR	105,36
READY CAPITAL CO	15,33
GRUPO TELEV-ADR	9,16
INDUS BACHOC-ADR	50,43
IRSA SA-ADR	9,66
PAO ACUCAR-ADR	22,49

Fuente: Bloomberg

\* Los volúmenes informados corresponden al valor en millones de COP de las operaciones calzadas o registradas hasta las 03:45:00 p. m.  
\*\*El Open Interest corresponde al número de contratos de posición abierta al inicio de la jornada.

## MOVIMIENTO ACCIONARIO JUNIO 18 DE 2019

Especies Canasta EQTY (1)	Modalidad	Cantidad No. Acciones	Número de Oper.	Monto Millones	Pr. Promedio Pesos(2)	Pr. Inicial Pesos	Pr. Mínimo Pesos(3)	Pr. Máximo Pesos(3)	Pr. Último Pesos	Variac. Día (4)	Variac. Anual (5)	Comp. EQTY (6)	PROX. P. EXD. (7) INICIA	TERMINA	Vr. Dividendo Anual Pesos	Cap. Bursátil Millones (8)	Valor en Libros	Utilidad por Acción
BBVACOL	C	593.977,00	5	186,74	314,39	320,00	314,00	322,00	322,00	0,63%	11,81%	0,08%	03-OCT-2019	9-OCT-2019	19,09	4.607.888,36	302,11	38,18
BCOLOMBIA	C	1.664.331,00	298	63.274,08	38.017,72	37.300,00	37.340,00	38.200,00	38.180,00	2,36%	11,96%	9,56%	25-JUN-2019	2-JUL-2019	1.092,00	37.653.927,04	24.560,08	2.823,52
BMC	S	-	-	-	-	-	-	-	1.380,00	0,00%	86,49%	0,02%	-	-	168,73	81.694,66	1.345,43	188,93
BOGOTA	C	13.095,00	15	875,43	66.852,31	66.600,00	66.600,00	67.020,00	67.020,00	0,63%	-2,84%	2,68%	25-JUN-2019	2-JUL-2019	3.840,00	22.202.422,80	55.127,18	8.526,64
BVC	C	13.850,00	13	171,70	12.397,33	12.320,00	12.380,00	12.460,00	12.380,00	0,49%	10,14%	0,27%	26-AGO-2019	30-AGO-2019	550,00	749.156,75	8.156,46	646,84
CELSIA	C	188.190,00	47	799,71	4.249,49	4.225,00	4.230,00	4.300,00	4.235,00	0,24%	-9,31%	2,26%	17-JUL-2019	23-JUL-2019	184,00	4.531.333,77	4.841,17	507,26
CEMARGOS	C	915.840,00	221	6.802,75	7.427,88	7.320,00	7.360,00	7.520,00	7.450,00	1,78%	-21,25%	3,62%	28-JUN-2019	5-JUL-2019	242,00	9.910.457,04	6.215,24	131,17
CLH	C	28.395,00	16	124,14	4.371,79	4.265,00	4.330,00	4.425,00	4.425,00	3,75%	-48,55%	0,63%	-	-	0,00	2.558.881,66	8.948,69	352,67
CNEC	C	73.980,00	19	758,14	10.247,92	10.300,00	10.200,00	10.260,00	10.260,00	-0,39%	8,00%	0,21%	-	-	0,00	1.820.760,12	3.762,03	-399,85
CONCONCRET	C	120.161,00	14	58,77	489,09	480,00	487,00	490,00	490,00	2,08%	-37,26%	0,14%	-	-	0,00	555.784,92	1.292,16	67,56
CORFICOLCF	C	25.687,00	26	644,85	25.104,14	25.000,00	25.000,00	25.240,00	25.100,00	0,40%	-1,95%	2,15%	-	-	1.657,90	7.386.522,67	22.513,47	6.100,14
ECOPETROL	C	7.447.076,00	493	21.377,49	28.702,59	28.200,00	28.300,00	28.850,00	28.850,00	1,77%	-3,85%	9,55%	-	-	225,00	118.004.913,76	1.391,49	281,06
ELCONDOR	C	8.220,00	1	10,15	1.235,00	1.265,00	1.235,00	1.235,00	1.235,00	-2,37%	10,27%	0,15%	12-JUL-2019	18-JUL-2019	52,50	709.341,79	1.816,93	200,49
ENKA	S	-	-	-	-	-	-	-	7,80	0,00%	4,00%	0,03%	-	-	0,00	91.835,05	32,08	0,36
ESTRA	S	-	-	-	-	-	-	-	139,00	0,00%	-43,27%	0,00%	-	-	0,00	9.897,63	371,21	17,14
ETB	C	777.553,00	21	198,25	254,97	262,00	250,00	259,00	255,00	-2,67%	-34,11%	0,09%	-	-	0,00	905.391,12	534,82	11,74
EXITO	C	134.578,00	51	1.927,12	14.319,70	14.440,00	14.200,00	14.480,00	14.340,00	-0,69%	-11,59%	2,96%	03-JUL-2019	9-JUL-2019	312,12	6.418.645,89	17.090,40	624,22
FABRICATO	C	866.554,00	2	5,35	6,17	6,00	-	-	6,00	0,00%	-19,68%	0,03%	-	-	0,00	55.211,09	58,28	-3,45
GEB	C	2.704.209,00	84	5.908,23	2.184,83	2.180,00	2.175,00	2.190,00	2.185,00	0,23%	4,30%	6,47%	21-JUN-2019	28-JUN-2019	130,00	20.060.871,78	1.367,62	185,56
GRUBOLIVAR	C	153,00	1	8,10	52.960,00	53.000,00	52.960,00	52.960,00	52.960,00	-0,08%	-0,08%	0,19%	09-JUL-2019	15-JUL-2019	1.333,00	4.183.326,92	116.557,01	14.126,12
GRUPOARGOS	C	279.058,00	199	4.778,22	17.122,68	17.160,00	16.920,00	17.340,00	17.120,00	-0,23%	-13,10%	5,36%	08-JUL-2019	12-JUL-2019	350,00	14.057.193,96	18.636,75	946,86
GRUPOAVAL	C	72.135,00	15	89,65	1.242,87	1.215,00	1.225,00	1.260,00	1.260,00	3,70%	3,28%	0,66%	25-JUN-2019	2-JUL-2019	60,00	28.002.919,62	817,81	129,61
GRUPOSURA	C	118.106,00	233	3.996,30	33.836,53	33.500,00	33.520,00	34.000,00	34.000,00	1,49%	-8,99%	8,28%	25-JUN-2019	2-JUL-2019	550,00	19.457.450,99	39.649,96	1.114,47
ISA	C	386.016,00	306	7.231,73	18.734,28	18.580,00	18.240,00	18.900,00	18.700,00	0,65%	32,44%	8,48%	18-JUL-2019	24-JUL-2019	552,00	20.713.576,62	10.737,09	1.380,50
MINEROS	C	31.908,00	8	82,81	2.595,39	2.485,00	2.585,00	2.600,00	2.600,00	4,63%	7,88%	0,28%	04-JUL-2019	10-JUL-2019	174,00	680.387,25	3.134,49	499,23
NUTRESA	C	166.323,00	42	4.229,13	25.427,21	25.500,00	25.300,00	25.740,00	25.300,00	-0,78%	-4,60%	6,45%	09-JUL-2019	15-JUL-2019	612,00	11.641.123,49	18.250,73	1.108,75
OCCIDENTE	S	3.793,00	7	144,06	37.981,02	37.500,00	38.000,00	38.000,00	38.000,00	1,33%	-3,80%	0,57%	25-JUN-2019	2-JUL-2019	1.860,00	5.924.190,46	27.235,75	2.491,42
PFAVAL	C	5.213.272,00	230	6.468,72	1.240,82	1.215,00	1.220,00	1.255,00	1.250,00	2,88%	2,04%	5,18%	25-JUN-2019	2-JUL-2019	60,00	28.002.919,62	817,81	129,61
PFAVH	C	503.731,00	55	721,08	1.431,48	1.420,00	1.415,00	1.435,00	1.415,00	-0,35%	-46,40%	0,49%	16-AGO-2019	23-AGO-2019	50,00	481.818,70	3.172,78	3,71
PFBVACOL	S	-	-	-	-	-	-	-	270,00	0,00%	8,00%	0,01%	03-OCT-2019	9-OCT-2019	19,09	4.607.888,36	302,11	38,18
PFBOLCOL	C	2.034.337,00	536	81.637,60	40.129,83	39.000,00	39.600,00	40.240,00	40.240,00	3,18%	16,10%	9,83%	25-JUN-2019	2-JUL-2019	1.092,00	37.653.927,04	24.560,08	2.823,52
PFCEMARGOS	C	39.039,00	23	246,09	6.303,65	6.290,00	6.040,00	6.360,00	6.360,00	1,11%	-21,96%	1,37%	28-JUN-2019	5-JUL-2019	242,00	9.910.457,04	6.215,24	131,17
PFCORFICOLCF	C	34.744,00	15	765,02	21.961,14	20.720,00	21.000,00	22.000,00	21.600,00	4,25%	4,85%	0,22%	-	-	1.657,90	7.386.522,67	22.513,47	6.100,14
PFDVAVINDA	C	67.374,00	56	2.708,46	40.200,32	40.200,00	40.000,00	40.600,00	40.380,00	0,45%	14,07%	3,62%	12-SEP-2019	18-SEP-2019	840,00	4.360.776,88	22.901,91	2.645,47
PFGRUPOARG	C	115.679,00	35	1.629,72	14.088,26	14.120,00	13.940,00	14.340,00	14.200,00	0,57%	-18,39%	3,09%	08-JUL-2019	12-JUL-2019	350,00	14.057.193,96	18.636,75	946,86
PFGRUPOSURA	C	76.784,00	139	2.378,19	30.972,42	30.700,00	30.680,00	31.100,00	31.080,00	1,24%	-12,70%	3,48%	25-JUN-2019	2-JUL-2019	550,00	19.457.450,99	39.649,96	1.114,47
PROMIGAS	C	197.169,00	13	1.183,01	5.999,98	6.000,00	6.000,00	6.000,00	6.000,00	0,00%	-22,78%	1,05%	16-JUL-2019	22-JUL-2019	355,00	6.809.088,26	2.831,10	639,21
TERPEL	C	17.300,00	1	185,11	10.700,00	10.700,00	10.700,00	10.700,00	10.700,00	0,00%	-14,40%	0,48%	-	-	368,59	1.941.242,20	10.817,70	737,17
VALSIMESA	S	-	-	-	-	-	-	-	5.950,00	0,00%	62,57%	0,02%	-	-	0,00	220.874,65	8.590,68	757,82
WILLAS	S	6,00	1	0,03	5.110,00	5.100,00	-	-	5.100,00	0,00%	-7,27%	0,01%	25-JUN-2019	2-JUL-2019	384,00	1.145.049,39	6.663,10	712,68
HCOLSEL	C	20.000,00	1	281,00	14.050,00	13.956,00	14.050,00	14.050,00	14.050,00	0,67%	-1,75%	-	14-JUN-2019	-	13.951,18	13.956,00	140,50	15.000,00
ICOLCAP	C	1.224.112,00	13	18.982,35	15.507,04	15.409,00	15.469,00	15.572,00	15.572,00	1,06%	-1,30%	-	17-JUN-2019	-	15.412,29	15.409,00	467,16	17.160,00

(1) La Canasta EQTY se recalcula trimestralmente evaluando la frecuencia y rotación de cada especie. (2) El precio medio es calculado al tomar el volumen total de todas las operaciones de contado realizadas en el día de negociación, dividido entre la cantidad total de acciones negociadas en el mismo día. (3) Los precios mayor y menor son calculados tomando solo las operaciones de contado del día

**ÍNDICE DE MILLONARIOS** (Datos del 18 de Junio 2019)

	Patrimonio neto total	Último cambio(\$)	Cambio YTD(\$)
 JEFF BEZOS	118.00 MILLONES	967 MILLONES	7.32 BILL.
 WILLIAM HENRY GATES III	105.00 MILLONES	232 MILLONES	14.4 BILL.
 BERNARD ARNAULT	97.500 MILLONES	1.09 BILLONES	29.0 BILL.
 WARREN E. BUFFETT	83.700 MILLONES	818 MILLONES	136 MILL.
 MARK ZUCKERBERG	73.900 MILLONES	2.89 BILLONES	21.8 BILL.
 AMANCIO ORTEGA GAONA	62.900 MILLONES	199 MILLONES	4.32 BILL.
 LAWRENCE JOSEPH ELLISON	56.800 MILLONES	83.1 MILLONES	7.53 BILL.
 FRANCOISE BETTENCOURT MEYERS	55.800 MILLONES	312 MILLONES	9.66 BILL.
 CARLOS SLIM HELÚ	55.300 MILLONES	332 MILLONES	566 MILL.
 LARRY PAGE	54.000 MILLONES	341 MILLONES	2.74 BILL.

Fuente: Bloomberg / Cifras en dólares

Yield (9)	QTOBIN (10)	RPG (11)	YTD (12)	COMP. COLCAP(13)	COMP. COLS(14)	Especies Canasta EQTY(1)
5,93%	1,07	8,43	21,51%	0,00%	4,43%	▲ BBVACOL
2,86%	1,55	13,52	25,59%	6,36%	0,00%	▲ BCOLOMBIA
12,23%	1,03	7,30	86,49%	0,00%	0,00%	▶ BMC
5,73%	1,22	7,86	20,11%	2,62%	0,00%	▲ BOGOTA
4,44%	1,52	19,14	3,34%	0,26%	14,49%	▲ BVC
4,34%	0,87	8,35	5,88%	2,21%	0,00%	▲ CELSIA
3,25%	1,20	56,80	7,04%	3,54%	0,00%	▲ CEMARGOS
0,00%	0,52	12,55	19,59%	0,62%	0,00%	▲ CLH
0,00%	2,73	-25,66	6,43%	0,21%	12,30%	▼ CNEC
0,00%	0,38	7,25	33,15%	0,14%	8,21%	▲ CONCONCRET
6,61%	1,11	4,11	53,05%	2,10%	0,00%	▲ CORFICOLCF
7,84%	2,06	10,21	8,51%	13,97%	0,00%	▲ ECOPETROL
4,25%	0,68	6,16	12,27%	0,00%	8,81%	▼ ELCONDOR
0,00%	0,24	21,67	11,43%	0,00%	1,66%	▶ ENKA
0,00%	0,37	8,11	-0,71%	0,00%	0,00%	▶ ESTRAT
0,00%	0,48	21,72	1,59%	0,08%	5,11%	▶ ETB
2,18%	0,84	22,97	15,65%	2,90%	0,00%	▼ EXITO
0,00%	0,10	-1,74	0,00%	0,00%	1,85%	▶ FABRICATO
5,95%	1,60	11,78	23,45%	6,33%	0,00%	▲ GEB
2,52%	0,45	3,75	3,84%	0,00%	10,76%	▼ GRUBOLIVAR
2,04%	0,92	18,08	1,30%	5,24%	0,00%	▼ GRUPOARGOS
4,76%	1,54	9,72	36,22%	0,64%	0,00%	▲ GRUPOAVAL
1,62%	0,86	30,51	5,85%	8,10%	0,00%	▲ GRUPOSURA
2,95%	1,74	13,55	33,76%	8,29%	0,00%	▲ ISA
6,69%	0,83	5,21	27,14%	0,00%	18,23%	▲ MINEROS
2,42%	1,39	22,82	7,66%	6,31%	0,00%	▼ NUTRESA
4,89%	1,40	15,25	0,00%	0,00%	0,00%	▼ OCCIDENTE
4,80%	1,53	9,64	25,13%	5,07%	0,00%	▲ PFAVAL
3,53%	0,45	381,40	-14,76%	0,48%	0,00%	▼ PFAVH
7,07%	0,89	7,07	-1,82%	0,00%	0,00%	▶ PFBVACOL
2,71%	1,64	14,25	28,15%	13,23%	0,00%	▲ PFCOLOM
3,81%	1,02	48,49	8,72%	1,33%	0,00%	▲ PFCEMARGOS
7,68%	0,96	3,54	48,97%	0,00%	12,93%	▲ PFCORFICOL
2,08%	1,76	15,26	30,60%	3,54%	0,00%	▲ PFDVVINDA
2,46%	0,76	15,00	-2,07%	3,02%	0,00%	▲ PFGRUPOARG
1,77%	0,78	27,89	0,00%	3,40%	0,00%	▶ PFGRUPOSURA
5,92%	2,12	9,39	11,52%	0,00%	0,00%	▶ PROMIGAS
3,44%	0,99	14,51	11,46%	0,00%	0,00%	▶ TERPEL
0,00%	0,69	7,85	31,35%	0,00%	1,21%	▶ VALSIMESA
7,53%	0,77	7,16	0,00%	0,00%	0,00%	▶ VILLAS

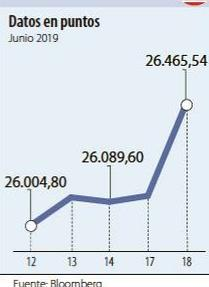
Utilidad por Acción	YIELD (9)	QTOBIN (10)	RPG (11)	YTD (12)	Otras Especies
0,00	0,00%	0,94	0,00	15,71%	▲ HCOLSEL
0,00	0,00%	0,91	0,00	16,74%	▲ ICOLCAP

Variación porcentual del precio de cierre de hoy con el primer día hábil del año. (13) La participación porcentual de cada acción en el COLCAP se calcula teniendo en cuenta el último precio de cierre y la ponderación fija que se asigna trimestralmente. (14) La participación porcentual de cada acción en el COLSC se calcula teniendo en cuenta el último precio de cierre y la ponderación fija que se asigna trimestralmente.

© Continuo S. Substancia

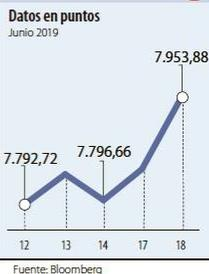
Fuente: BVC

**DOW JONES**



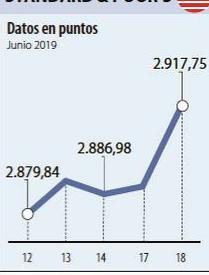
Fuente: Bloomberg

**NASDAQ**



Fuente: Bloomberg

**STANDARD & POOR'S**



Fuente: Bloomberg

**IBEX**



Fuente: Bloomberg

**NIKKEI**



Fuente: Bloomberg

**BOVESPA**



Fuente: Bloomberg

**FONDOS DE INVERSIÓN COLECTIVA CATEGORIZADOS**

DATOS DEL 16 DE JUNIO DE 2019

CATEGORIA DE FIC / ADMINISTRADOR	NOMBRE FIC	RENTABILIDAD EFECTIVA ANUAL MENSUAL (%)	SEMESTRAL (%)	ANUAL (%)
<b>FONDOS RENTA FIJA NACIONAL LIQUIDEZ</b>				
ACCIONES Y VALORES	FIC ACCIVAL VISTA - ÚNICA	4,332	3,856	3,583
FIDUCIARIA BANCOLOMBIA S.A.	FIDUCUENTA - ÚNICA	4,020	3,655	3,459
BBVA FIDUCIARIA	BBVA EFECTIVO - CLIENTE INVERSIONISTA	4,219	3,882	3,605
BTG PACTUAL	BTG PACTUAL - LIQUIDEZ - CLASE A	4,193	3,875	3,631
CREDICORP CAPITAL S.A.	FONVAL - ÚNICA	4,560	4,082	3,804
FIDUCIARIA BOGOTA S.A.	SUMAR - HASTA 97 SMMMLV	3,501	2,752	2,511
FIDUCIARIA CORFICOLOMBIANA S.A.	FIC VALOR PLUS I - TP1	3,447	2,985	2,787
FIDUCIARIA DAVIVIENDA	FIC CONSOLIDAR - ÚNICA	4,265	3,591	3,424
FIDUCOLMENA	RENTAFACIL - PERSONA NATURAL Y PYME	4,390	3,348	3,281
FIDUCOOMEVA	FIC ABIERTO AVANZAR VISTA - RETAIL	3,825	3,030	3,090
FIDUPOPULAR	RENTAR - RENTAR TP1	4,305	3,704	3,497
OLD MUTUAL SOCIEDAD FIDUC.S.A.	OLD MUTUAL EFECTIVO - TIPO D	4,163	3,649	3,649
ULTRASERFINCO S.A.	ULTRASERFINCO - LIQUIDEZ - P3	3,989	3,382	3,242
VALORES BANCOLOMBIA S.A.	RENTE LIQUIDEZ - ÚNICA	4,382	3,716	3,541
<b>FONDOS RENTA FIJA NACIONAL ENTIDADES PÚBLICAS</b>				
FIDUCIARIA BANCOLOMBIA S.A.	FIDUEXCEDENTES - ÚNICA	4,220	3,731	3,472
FIDUAGRARIA	FIC 600 - RETAIL	4,594	3,811	3,565
FIDUCIARIA BOGOTA S.A.	FIDUGOB - HASTA 10.834 SMMMLV	4,784	4,052	3,829
FIDUCOLDEX	FIC FIDUCOLDEX - ÚNICA	4,629	4,146	3,800
FIDUCIARIA CORFICOLOMBIANA S.A.	CONFIANZA PLUS - ÚNICA	4,384	3,709	3,401
FIDUPOPULAR	FIDULIQUIDEZ - FIDULIQUIDEZ TP11	4,677	3,614	3,260
<b>FONDOS RENTA FIJA NACIONAL CORTO PLAZO</b>				
ADCAP SCB	INVERTIR AHORRO PLUS - CLIENTE NO INST	4,506	3,864	3,712
FIDUCIARIA BANCOLOMBIA S.A.	FIDURENTEA - PARTICIPACION 30	6,277	5,194	4,773
BBVA FIDUCIARIA	BBVA FAM - CLIENTE INVERSIONISTA	4,673	4,011	3,804
BBVA FIDUCIARIA	BBVA PLAZO 30 - ÚNICA	5,807	4,625	4,319
CREDICORP CAPITAL S.A.	FONVAL DEUDA CORPORATIVA - ÚNICA	6,113	5,041	4,530
FIDUPOPULAR	RENTAR 30 - ÚNICA	7,500	5,483	4,921
ULTRASERFINCO S.A.	ESPARTA 30 - ÚNICA	7,152	5,089	4,831
<b>FONDOS RENTA FIJA NACIONAL MEDIANO PLAZO</b>				
ACCIONES Y VALORES	FIC ACCIVAL RENTA FIJA 180 - ÚNICA	8,142	5,831	-
ADCAP SCB	ADCAP MULTIPLAZOS - CLIENTE NO INST	6,759	4,588	4,353
ADCAP SCB	ADCAP RENTA FIJA COLOMBIA - CLIENTE NO INST	7,691	4,332	3,845
BTG PACTUAL	DEUDA PRIVADA - CLASE A	8,610	6,348	5,381
CORREDORES DAVIVIENDA	FIC MULTIESCALA - A	9,248	6,368	5,237
FIDUAGRARIA	RENTAPAIS - ÚNICA	4,239	-	-
FIDUCIARIA BANCOLOMBIA S.A.	PLAN SEMILLA - ÚNICA	8,765	6,445	5,772
FIDUCIARIA CORFICOLOMBIANA S.A.	DEUDA CORPORATIVA - ÚNICA	7,527	5,358	4,614
FIDUCOLDEX	FIC FIDUCOLDEX 60 MODERADO - ÚNICA	8,251	5,865	5,348
FIDUCIARIA DAVIVIENDA	DAVIPLUS RENTA FIJA PESOS - ÚNICA	8,028	4,827	4,074
ULTRASERFINCO S.A.	ESPARTA 180 - ÚNICA	8,704	5,539	5,015
<b>FONDOS RENTA FIJA NACIONAL LARGO PLAZO</b>				
CREDICORP CAPITAL S.A.	FONVAL RENTA FIJA COLOMBIA - ÚNICA	21,384	9,474	7,393
FIDUCIARIA BANCOLOMBIA S.A.	RENTE FIJA PLAZO - ÚNICA	22,734	9,874	8,021
FIDUCIARIA BOGOTA S.A.	ÓPTIMO - ÚNICA	31,643	11,100	7,248
<b>FONDOS ACCIONARIO NACIONAL</b>				
ACCIONES Y VALORES	FIC ACCIVAL ACCIONES NACIÓN - ÚNICA	12,574	20,927	-2,901
BTG PACTUAL	ACCIONES COLOMBIA - CLASE A	-0,007	23,908	1,877
CORREDORES DAVIVIENDA	FIC ACCIÓN - A	3,759	23,741	-1,977
CREDICORP CAPITAL S.A.	FONVAL ACCIONES DINAMICO - ÚNICA	10,343	26,415	1,177
CREDICORP CAPITAL S.A.	FONVAL ACCIONES VALOR - ÚNICA	26,968	16,505	-2,117
FIDUBOGOTA	FIDUACIÓN - ÚNICA	-2,208	22,568	0,888
FIDUCIARIA BANCOLOMBIA S.A.	RENTE ACCIONES - ÚNICA	5,787	24,828	-2,503
FIDUCIARIA CORFICOLOMBIANA S.A.	ACCIONES PLUS - ÚNICA	13,166	24,868	0,466
ULTRASERFINCO S.A.	"SERFINCO ACCIONES" - ÚNICA	4,712	27,489	-0,430
ULTRASERFINCO S.A.	ULTRASERFINCO GEA - ÚNICA	15,232	20,039	-2,716
VALORES BANCOLOMBIA S.A.	RENTE VARIABLE COLOMBIA - ÚNICA	5,970	24,624	-2,491
<b>FONDO DE RENTA FIJA INTERNACIONAL</b>				
BTG PACTUAL	RENTE FIJA INTERNACIONAL - CLASE A	-5,482	20,037	20,554
CREDICORP CAPITAL S.A.	FONVAL DEUDA CORPORATIVA LATAM - ÚNICA	18,889	19,322	10,867
CREDICORP CAPITAL S.A.	FONVAL GLOBAL RENTA FIJA - ÚNICA	16,693	14,662	6,697
<b>FONDO ACCIONARIO INTERNACIONAL</b>				
BTG PACTUAL	ACCIONES INTERNACIONALES - CLASE A	1,326	24,456	12,147
CREDICORP CAPITAL S.A.	FONVAL ACCIONES RECURSOS NATURALES - ÚNICA	-15,091	-6,831	-22,355
CREDICORP CAPITAL S.A.	FONVAL GLOBAL ACCIONES - ÚNICA	11,518	23,395	0,585
VALORES BANCOLOMBIA S.A.	RENTE ALTA CONVENCIÓN - ÚNICA	25,253	15,602	-1,509
FIDUCIARIA CORFICOLOMBIANA S.A.	ACCIONES GLOBALES - ÚNICA	-4,833	20,217	7,516
<b>FONDO DE ALTO RENDIMIENTO NACIONAL</b>				
CREDICORP CAPITAL S.A.	FONVAL RENTA FIJA ALTO RENDIMIENTO - ÚNICA	7,157	5,301	4,493
FIDUCIARIA CORFICOLOMBIANA S.A.	CAPITAL PLUS - ÚNICA	5,328	4,654	4,332
FIDUPOPULAR	RENTAR CAPITAL - ÚNICA	5,135	5,392	5,088
OLD MUTUAL SOCIEDAD FIDUC.S.A.	OLD MUTUAL MULTIPLAZO - TIPO D	8,585	6,287	5,513
ULTRASERFINCO S.A.	ESPARTA PLUS - ÚNICA	5,860	5,483	5,389
<b>FONDO BALANCEADO MENOR RIESGO LOCAL</b>				
FIDUCIARIA BOGOTA S.A.	ES+ - PRINCIPAL	26,513	10,792	5,646
ULTRASERFINCO S.A.	PERFIL CONSERVADOR - ÚNICA	9,529	8,500	3,729
FIDUCIARIA CORFICOL S.A. S.A.	ESTRATEGIA MODERADA - ÚNICA	6,706	9,215	4,284
<b>FONDO BALANCEADO MODERADO LOCAL</b>				
ACCIONES Y VALORES	FIC ACCIVAL BALANCEADO - ÚNICA	-2,791	6,116	-3,306

NOTAS: - La información de cada categoría corresponde al Grupo de Participación Retail. - Las rentabilidades se encuentran expresadas en términos efectivos anuales y no son indicativas de futuros resultados. - El inversionista debe tener en cuenta otros factores tales como la política de inversión y el perfil de riesgo de cada Fondo de Inversión Colectiva. - La información contenida es solo una guía general y no debe ser usada como base para la toma de decisiones de inversión o desinversión.

Fuente: www.sifcolombia.com